

Havalandırmaya Yenilik Getiriyoruz!



ECO  
DESIGN



AZURE  
AZURE Wheel  
EVO-C  
EVO-R  
EVO-C TOP  
EVO-R TOP

[aera.com.tr](http://aera.com.tr)



## İÇİNDEKİLER

HAKKIMIZDA.....	Sayfa 4-7
KOMPAKT KLİMA SANTRALLERİ.....	Sayfa 8-15
ANEMO Test Lab.....	Sayfa 16-17
SERTİFİKASYON.....	Sayfa 18-19
SENSO+ KONTROL.....	Sayfa 20-21
AZURE.....	Sayfa 22-37
AZURE WHEEL.....	Sayfa 38-51
EVO-C.....	Sayfa 52-73
EVO-R.....	Sayfa 74-97
EVO-C TOP.....	Sayfa 98-113
EVO-R TOP.....	Sayfa 114-127

## AERA, taze nefes aldığınız her yerde!

- Ofisler
- Oteller
- Alışveriş Merkezleri
- Endüstriyel binalar
- Laboratuvarlar
- Hastaneler
- Bakımevleri
- Konferans Salonları
- Konser salonları
- Bankalar
- Restoranlar
- Kafeler
- Fuar salonları
- Müzeler
- Marketler
- Mağazalar
- Okullar ve Üniversiteler
- Statlar ve Spor salonları
- İstasyonlar ve Havaalanları



## Dünyanın her yerindeki insanların teknolojimize güvenmesinden gurur duyuyoruz.

AERA ürünleri Türkiye pazarının yanı sıra, Almanya, İngiltere, Avusturya, Fransa, İsviçre, Finlandiya, İspanya, Danimarka, Romanya, Kosova, Polonya, Sırbistan, Bosna Hersek, Bulgaristan, Azerbaycan, Rusya, Gürcistan, İsrail'de satılmaktadır.





## AERA'ya Hoşgeldiniz...

### Havalandırmaya Yenilik Getiriyoruz.

BİLİMPARK Teknoloji Geliştirme Bölgesi'nin yenilikçi ortamında doğan AERA, her yerde hava kalitesini artırmayı amaçlayan özverili bir Ürün Geliştirme ekibiyle başladı.

**2016** yılında ise Pancar Organize Sanayi bölgesinde bulunan ilk tesisimizi açtık. 3.000 m<sup>2</sup>'yi aşan bu alan, ürünlerimizin en yüksek standartlara uygun ve verimli bir şekilde üretilip size ulaşması için modern makine parkuru ve üretim yönetim sistemleri ile donatıldı.

Aynı yıl, Türkiye Satış Ofisimizi İstanbul'da kurduk ve hem yerel hem de uluslararası müşterilere hizmet verme taahhüdümüzü belirledik. 2017, Modüler Klima santrallerimizi ve ısı geri kazanımlı havalandırma cihazlarımızı pazara sunduğumuz dönüm noktası bir yıl oldu.

**2017**'nin ikinci yarısında, çözümlerimizin küresel standartlara uygun olduğunu garanti etmek için uluslararası sertifikasyon yolculuğumuza başladık.

2017'nin sonunda, AERA ürün gamını, Kompakt klima santrali ailesinin tanıtımıyla genişletti. Kompakt klima santrali ürün ailemiz, tavana monte edilen yatay tip üniteler ve mekanik oda hacimlerinde ya da dış ortamlarda kurulan dikey tip üniteleri kapsamaktadır. Proje kriterlerine göre rotorlu tip ya da plakalı tip ısı geri kazanım eşanjörü seçenekleri olan bu ürün ailesi ile, "Tak ve Çalıştır" prensibine uygun yapısı ile benzersiz enerji verimliliği ve uygulama kolaylığı sunmaktadır.



Kompakt klima santral ailesi ile HVAC sektörüne öncü Kontrol çözümleri sunan bir üretim firması ile işbirliği yaparak özgün klima santrali kontrolleri geliştirdik. Bu son teknoloji kontroller, uluslararası uzmanlıkla tasarlanıp üretildi ve aynı yıl piyasaya sürüldü.

**2018** yılında artan sektör talebi ve sürekli büyüyen hedeflerimiz doğrultusunda yeni bir atılım yaparak, planladığımız gelişmeleri gerçekleştirebileceğimiz 10.000 m<sup>2</sup>'lik ikinci bir fabrika arazisini satın aldık.

AERA'nın yolculuğu her zaman yenilik ve işbirliği ile karakterize edilmiştir. Bu işbirliğimizin bir örneği, TÜBİTAK (Türkiye Bilimsel ve Teknolojik Araştırma Kurulu) ile yaptığımız öncü ortaklıktır. Bu işbirliği, ilk hükümet destekli geliştirme projemizi hayata geçirme şeklinde meyvesini verdi. Bünyemizde oluşturduğumuz "Mükemmeliyetçi AR-GE Merkezimiz" de doğan özgün ürün tasarımlarımız, bizi Türkiye'nin kendi sektörümüzdeki 3. AR-GE Merkezi olmaya hak kazandırdı ve Devlet Fonlarına erişimimizi sağladı.

**2018'de mükemmeliyete olan taahhüdümüz, Modüler klima santrallerimizin EUROVENT tarafından sertifikalandırılmasıyla global pazarlarda da bilinir hale geldi. Bu bilinirlik, özellikle olağanüstü kasa performansı (T2/TB2, EN 1886) ile bizi rakiplerimizden ayırırken, sektörün performans ve enerji verimliliği beklentisinin de artmasını sağladı.**

O yıl, yenilik yolculuğumuz, tavana monte edilen ve adsorption özelliğindeki rotorlu ısı geri kazanım eşanjörlerine sahip klima santrallerinin pazara sunulması ile yeni bir dönüm noktası yaşadı.



### AERA markası hem Türkiye sınırları içinde hem de ötesinde güçlü bir şekilde yankılanmaktadır.

Özelliğimiz sadece ürünlerimizde değil, aynı zamanda eşsiz çözüm sunma ve hizmet anlayışımızda da yatmaktadır. Bu, bizi sık sık tanınmış rakiplerimizin önünde, en son teknoloji tasarım projeleri için tercih edilen marka haline getirdi.

**2021** yılının sonunda, Pandemi sürecinin zorluklarına rağmen, sonuç odaklı çalışarak tamamladığımız yeni üretim tesisimizin tamamlanmasına tanık olduk.

**Bu son teknoloji tesis şimdi üretim faaliyetlerimizin ve operasyonel ofislerimizin büyük bir kısmını barındırıyor, sürekli büyüme ve mükemmeliyet arayışımızı yansıtıyor.**

**2023** Daha sağlıklı iç mekanlar için yaptığımız yolculukta önemli bir adım attık!

**Kalite ve sağlığa olan bağlılığımızda önemli bir başarıyı duyurmaktan gurur duyuyoruz: Klima Santrallerimiz TÜV SÜD'den Hijyen Sertifikası aldı.**



AERA olarak amacımız iklimlendirme sistemlerinde enerji ekonomisi sağlayacak çözümler üreterek, temiz ve taze havayı iç ortama sağlamak. Hizmet etmek, yenilik yapmak ve topluluğumuzla birlikte büyümek için buradayız.



Havalandırma çözümlerinde üfleme ve egzozu aynı anda sağlayan ve ihtiyaca bağlı iklimlendirme çözümleri üretebilen **AERA Kompakt Klima Santralleri**, yeni nesil karşıt akışlı (counterflow) ya da rotorlu tip ısı geri kazanım eşanjörleri ile optimize edilmiş **Yüksek Isı / Enerji** verimliliğine sahiptir.



AZURE



AZURE Wheel



EVO-C

EVO-R

EVO-C<sup>TOP</sup>EVO-R<sup>TOP</sup>

### Neden Kompakt Klima Santrali?

#### Neden Olmasın?

**Kompakt Cihazlar, havalandırma uygulamalarında sağladığı yüksek enerji verimi, düşük ses seviyesi, kurulum ve kullanım kolaylıkları ile benzersiz çözümler sağlar.**

#### BAĞIMSIZ, LOKAL HAVALANDIRMA ÇÖZÜMÜ

- Havalandırma çözümlerinizde genel yapıdan bağımsız 15000 m<sup>3</sup>/h debiye kadar lokal çözümler oluşturulabilir ve işletme kolaylığı sağlanabilir.
- Bina cephesine ve kullanım amacına bağlı olarak değişken talepler için amaca yönelik pratik çözümler sağlayabilir.



### Basit Montaj kolaylığı!




### Yerden ve Maliyetten tasarruf sağlar.

#### BİNALARDA DAHA FAZLA YAŞAM / KULLANIM ALANI

- Kompakt yapı sayesinde büyük mekanik hacimlere ihtiyaç duymaz.
- Tavan tipi kompakt cihazlar ile ıslak hacim, koridor, vb gibi uygun mahallerin tavanları kullanılarak yaşam alanları artırılabilir.
- Yer tipi kompakt cihazlar ile küçük/dar mekanik hacimlerde çözümler üretilebilir.
- Dikey şaftlar ve büyük kanal ebatlarına ihtiyaç kalmaz.

- Aerodinamik verimliliği yüksek ve ses seviyesi düşük EC motorlu plug fanlar kullanılarak tasarlanmıştır. ECO-DESIGN gereksinimlerine uygun olarak taze hava ve dönüş havası filtrelerine sahiptir.
- Gövdeye ve/veya kanal üzerine monte edilebilen ısıtma, soğutma, nemlendirme ekipmanları ile ihtiyaca uygun çözümler üretebilir ve entegre kontrol ekipmanları ile işletme kolaylıkları sağlar.
- Tak-Çalıştır tasarımı sayesinde basit montaj kolaylığı, hızlı devreye alma imkanı ve BMS entegrasyonu ile kullanıcı dostu yapıdadır.
- Daha az yer kaplayan ve/veya alternatif kanal bağlantı çözümleri sunan kompakt yapıları sayesinde ticari alanlar, konutlar, ofis binaları, oteller, okullar, vb yapılar için idealize edilmiş çözümler sağlar.



Kompakt yapıları sayesinde ticari alanlar, konutlar, ofis binaları, oteller, okullar, bankalar, v.b. yapılar için **kusursuz çözümler sağlar.**



Kompakt Klima Santrallerimiz, minimalist ayak izleri ve sessiz işleyişleriyle mekanınıza zarif bir uyum sağlarken, yüksek enerji verimliliği ile işletme ekonomisi oluşturur ve size iç mekan hava kalitesinde **üst düzey konfor yaşatır!**



## KONVANSİYONEL MERKEZİ SİSTEM

- ▼ Daha büyük mekanik hacim ihtiyacı
- ▼ Daha fazla görüntü kirliliği.



- ▼ Daha fazla işçilik ve montaj maliyeti




Doğru hava reglajı için; ilave gereksinimler.

- ▼ CAV Box
- ▼ VAV Box
- ▼ Ayar damperi



- ▼ Üfleme ve egzoz için büyük ölçülerde hava kanalları, şaft gereksinimi ve ticari değeri olmayan ölü hacimlerin oluşması



❗ DAHA AZ YAŞAM ALANI, DAHA FAZLA MEKANİK ALAN !

❗ DAHA FAZLA İŞLETME MALİYETİ !

❗ MONTAJ, DEVREYE ALMA, HAVA REGLAJI İÇİN DAHA FAZLA ZAMAN VE EK MALİYET !

## KONPAKT SANTRALLER

- ▲ Daha fazla sosyal alan,
- ▲ Teras çatılarda, çakıl, çim ve benzeri doğal örtüler ile kaplanarak bitkilendirilebilen, keyifli yaşam alanları.



DAHA FAZLA YAŞAM ALANI,  
DAHA AZ MEKANİK HACİM !

- ▲ Daha düşük enerji sarfiyatı
- ▲ Tak çalıştır.
- ▲ Yaşam alanları içinde ve gizlenerek kullanım imkanı.



- ▲ Asma Tavana uygulanarak önemli oranda Ticari Yaşam Alanı Artırımı.



- ▲ Küçük ve çok amaçlı hacimlere yerleşim imkanı



Kompakt Klima Cihazları aerodinamik verimliliği yüksek, **Ses Seviyeleri ve Enerji Tüketimi Düşük** EC Motorlu Plug Fanlar kullanılarak tasarlanmıştır.

#### YÜKSEK VERİMLİLİK / İŞLETME EKONOMİSİ

- Counterflow veya rotorlu ısı geri kazanım eşanjörleri ile %93'e varan sıcaklık verimi sunar.
- Sorption özellikte rotorlu ısı geri kazanım ile %75'e varan nem transfer oranı sağlar.
- Yüksek verimliliği sayesinde düşük soğutma ve ısıtma ihtiyacı oluşturup daha küçük kapasitelerde çözüm imkanı sunar.
- Isıtma & soğutma tesisatı, pompalar ve tesisat aksesuarları küçülür.
- Aerodinamik yapıda IE4 verim sınıfı EC fanlar kullanılarak diğer fan tiplerine göre enerji ekonomisi oluşturur.

#### DÜŞÜK SES SEVİYESİ

- Aerodinamik EC fanlar kullanılarak ses gücü seviyeleri düşürülmüştür.
- Çift cidarlı kasa yapısı ve kaya yünü izolasyonu sayesinde çevresel ses düşürülmüştür.



#### AERA Cloud ile uzaktan bağlantı imkanı

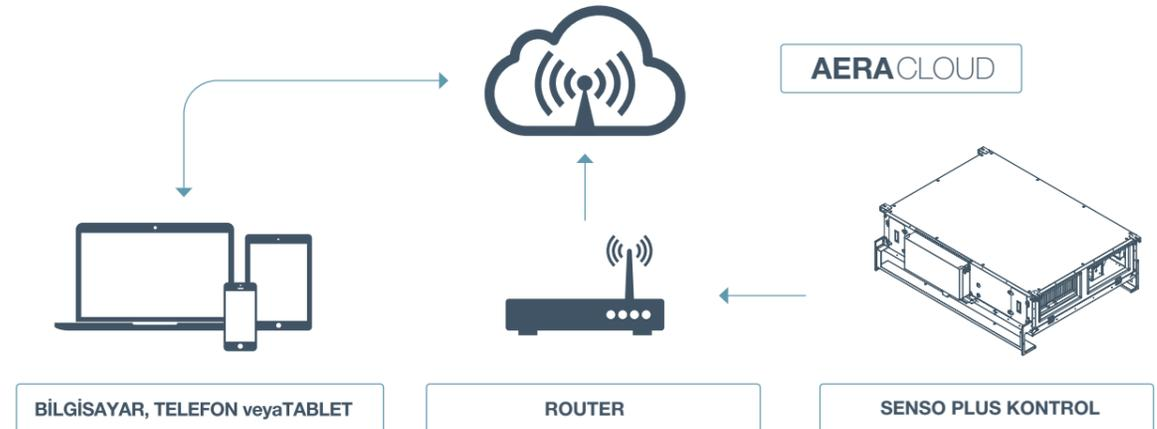
#### YAZILIM / BIM / DOKÜMANTASYON

- Web tabanlı ve kullanıcı dostu sertifikalı seçim programı
- Bim kütüphanesi



#### KOLAY KULLANIM KONTROL SİSTEMİ

- SENSO+ kontrol sistemi ile kullanıcı dostu esnek gelişmiş kontrol
- TR, ENG, FR dil seçenekleri  
Modbus TCP/IP ve Bacnet Ip protokolleri ile BMS uyumu
- AERA Cloud ile uzaktan bağlantı imkanı
- Yangın ihbar panosu ile haberleşme
- Sabit debi (CAV), değişken debi (VAV) ve talep kontrollü (DCV) havalandırma seçenekleri
- İntegral (Pid) kontrol adımları



## Referans Standartlar

- EN 308
- EN 1886
- EN 13053
- EN 13779
- EU No 1253/2014 ECO-DESIGN
- EN 305
- ISO 5167-4:2003



## Yoğun Kalite Kontrolü...

**ANEMO** Firmamız bünyesinde üretilen klima santralleri bağımsız kuruluşlarca test edilerek sertifikalandırılmakta, ayrıca Avrupa Norm ve Direktiflerine uygun olarak ANEMO laboratuvarında testlere tabi tutularak kalitede sürdürülebilirlik garantisi altına alınmaktadır.

Üretimi tamamlanan ürünler, ilgili ulusal ve uluslararası standartlara göre final kalite kontrol testlerine tabi tutularak, müşteriye ulaşan ürünün beklentiyi kesin olarak karşılaması sağlanmaktadır. Avrupa birliği direktiflerine uygunluğu test edilen cihazların mekanik ve elektriksel güvenlik testleri de yapılarak uzun süreler sorunsuz çalışması sağlanmaktadır.

Üretileni test etmek, mevcut ürünün kalitesinin anlaşılmasına olanak verdiği gibi gelecekte üretilen ürünlerin de mükemmelleşmesini sağlamaktadır.

AERA'da kaliteye olan bağlılığımız tüm proseslerimizin merkezinde yer almaktadır. En iyi'den daha azını müşteriye sunmayı kabul etmiyoruz. Bunu başarmak için, tüm bitmiş ürünlerimizde %100 kalite kontrol denetimi uyguluyoruz, böylece her ürünün en yüksek standartları karşıladığından emin oluyoruz. Montaj sürecinin her aşamasının kritik olduğunu fark ederek, montaj öncesi işlemler için kapsamlı bir kontrol listesi oluşturduk. Her monte edilmiş parça, sonraki istasyona geçmeden önce titizlikle kontrol edilir, her aşamada doğruluğu ve mükemmeliyeti garanti altına alınır. Kalite verilerini sürekli olarak izleyerek ve kaydederek, güçlü olduğumuz alanları ve geliştirilmesi gereken alanları anlıyoruz. Bu yaklaşım ile, sadece HVAC sektöründeki en iyi sistemleri sunmakla kalmayıp, aynı zamanda sektör için bir referans belirliyor ve müşteriye teslim edilen her ürünün mümkün olan en yüksek kalitede olmasını sürekli olarak sağlıyoruz.

**ECO DESIGN** ECO-DESIGN direktifleri, Avrupa Birliği'nin enerji tüketen ürünlerdeki enerji kullanım kriterlerini belirlediği ve üreticilerin yasal olarak uyma zorunluğunu bulunan kanunların bütünüdür.

Direktifler her ürün grubuna ait başlıklarda incelenmiştir ve havalandırma cihazları ve klima santrallerini kapsayan LOT6, 2013 yılında EU 1254/2014 direktif numarası ile Avrupa Parlamentosunda kabul edilerek yürürlüğe girmiştir.

Avrupa konseyi tarafından, piyasadaki düşük enerji verimli ürünlerin, yüksek verimli olanları ile yer değiştirmesi amaçlanarak hazırlanan ECO-DESIGN direktifleri belirtilen tarihlerle birlikte CE sertifikası için ön şart olarak kabul edilmiş ve uygun olmayan cihazların AB ülkelerine girişini kısıtlamıştır.

1 Ocak 2016 tarihinden itibaren yürürlükte olan ECO-DESIGN direktifi kapsamında, klima santralleri için fan, ısı geri kazanım eşanjörü, ve filtre verimliliği gibi değerler için uyulması gereken bir takım limit değerleri belirlenmiştir. Ayrıca direktifte klima santralının işletilmesi ile ilgili termal by-pass ve görsel filtre kirliliği izleme gibi kurallar zorunlu hale getirilmiştir.

**AERA ailesinde üretilen tüm Klima santralleri ECODSIGN kriterlerine göre tasarlanarak üretilmektedir.**



“Günümüzde sürdürülebilirlik artık daha az zarar vermek değil daha çok fayda sağlamaktır.”

Jochen Zeitz



#### EUROVENT SERTİFİKASI

İklimlendirme sektöründe faaliyet gösteren firmalar, ürettikleri cihazların performanslarının ülkelerin yerel standartlarından bağımsız ortak kriterler ile değerlendirilebilmesi için öncelikle EUROVENT demeğini ve sonrasında da demeğin sertifikalandırma kuruluşu olan Eurovent Certita Certification'ı kurmuşlardır.

Bugün 1000'den fazla üyesi ve dünyanın birçok yerinde ofisi bulunan EUROVENT, 48 adet sertifika programı ile birlikte, Klima Santralleri, Fan Coil Üniteleri, Roof Top Üniteleri, Chiller Üniteleri, Klima cihazları gibi birçok HVAC bileşeninin sertifikalandırılması ve listelenmesinden sorumludur.

Klima santralleri, farklı konfigürasyonlar ile bir araya getirilen fan, sulu batarya, ısı geri kazanım eşanjörü, filtre, nemlendirici gibi bileşenlerden oluşmaktadır. Bu bileşenler ısı ve ses izolasyonuna sahip bir gövde içerisine yerleştirilmektedir. Klima santralleri için EUROVENT Sertifikasyon programı, klima santral gövdesini EN 1886 standardına göre test ederek sınıflandırırken, klima santral konfigürasyon ve seçim yazılımının oluşturduğu cihaz raporundaki termal, akustik ve elektrik değerlerinin doğruluğunu EN 13053 standardına test ederek onaylar.

EN 1886'ya göre MODEL BOX olarak isimlendirilen gövdenin akustik yutumu, ısı köprüleme değeri, ısı transferi katsayısı, negatif ve pozitif basınç altındaki kaçak değerleri ve gövde dayanımı ölçülür. EN 13053 testlerinde ise cihazın performans değerleri ölçülür ve seçim çıktısı raporu ile karşılaştırılır. Ayrıca, seçim yazılımında verilen cihazın enerji etiket değerinin de doğruluğu onaylanır.



#### VDI 6022 HİJYEN SERTİFİKASI

Klima santralleri, koşullandırılmış temiz havanın iç ortama alınması için tasarlanıp üretilmektedir. İç/Dış ortam sıcaklık farklılıkları ve transfer edilen havanın özellikleri nedeniyle, doğru komponentlerin kullanılmaması ya da santral tasarımındaki hatalar sebebiyle bakımın mümkün olmadığı noktalarda, bakteri ve küf oluşumu gözlenmektedir. Özellikle 80'lerden itibaren, İklimlendirme sistemlerinde Lejyoner Hastalığına sebep olan bakteri oluşumunun engellenebilmesi için cihazların içindeki metal olan komponentler hariç tüm komponentlerde ISO 846 testi ile bakteri ya da mantar oluşmadığının gözlenmesi gerekmektedir.

Alman Mühendisler Birliği (VDI) klima santrallerindeki hijyen şartlarını belirttiği VDI 6022 standardı ile klima santrallerinin güvenliğini garanti altına almakta ve bunu bir sertifikasyon programı ile yapmaktadır. Sertifikasyon sürecinde, klima santrallerinin içinde bulunan bileşenler ISO 846 testi ile bakteri ve mantar oluşumuna karşı onaylanırken, klima santral gövdesi de temizlenebilirlik ve yoğuşma suyunun uzaklaştırılması için alınan önlemlere göre test edilerek sertifikalandırılmaktadır.

**AERA Kompakt klima santrallerinin seçilebildiği [www.aerselect.com](http://www.aerselect.com) ve AERA Modüler Klima Santrallerinin seçilebildiği AERA HVAC Calculator yazılımları EUROVENT tarafından yapılan test sonucu doğrulanmıştır.**

**Ayrıca, AERA'nın ürün portföyünde bulunan Model Box'ların tamamı da EN 1886'ya göre test edilerek performansları belgelenmiştir.**

**AERA Kompakt Klima Santralleri bu sertifikasyon sürecini tamamlayarak VDI 6022 Hijyen Sertifikasına hak kazanmıştır.**

## SENSO+

AERA Kompakt Klima cihazlarının otomasyonunda kullanılan gelişmiş kontrol sistemi SENSO+, dahili ve aksesuar olarak takılabilen harici bütün bileşenleri en verimli şekilde kontrol ederek istenilen üfleme havası koşullarını sağlamaktadır. SENSO+, ekipman kontrolü dışında sistem kontrolü de sağlamaktadır, buna göre cihazlar Günlük, Haftalık, Aylık ya da Yıllık çalışma periyotları, çalışma takvimi ve çalışma koşullarına göre Zamanlama Fonksiyonu ile çalışabilirler. Zamanlama haftalık çalışma günleri, tatil süreleri, yaz/kış saatleri gibi değerler tanımlanabilir ve geriye dönük olarak raporlanabilir. Bunun yanında cihazın çalışmadığı zamanlarda iç ortamda istenmeyen hava koşullarının oluşmasını engellemek için tanımlanan Fonksiyonu ile iç ortam sıcaklığının çalışma olmayan saatlerde dahi belli bir değerin altına düşmesi ya da üstüne çıkması engellenir.

## ■ İÇ HAVA KALİTESİ KONTROLÜ

İç ortamdaki kritik hacme ya da dönüş kanalına yerleştirilen, opsiyonel hava kalite sensörü (VOC veya CO<sub>2</sub>) sürekli olarak hava kalitesi ölçümü gerçekleştirir. Bu değer kontrol üzerinde ayarlanan set değeri ile karşılaştırılarak EC fana fan devrini değiştirecek çalışma sinyali üretir. İç hava kalitesi istenen değerden düşükse fan devri ve dolayısıyla taze hava miktarı artırılır, istenilen iç hava kalitesinden daha yüksek ise fan hızı ve taze hava hızı azaltılır; taze havadan kaynaklanan ısıtma ya da soğutma yüklerinde önemli miktarlarda enerji tasarrufu sağlanır.

## ■ SABİT DEBİ KONTROLÜ

AERA cihazlarında istenilen sabit hava debisi ihtiyacının karşılanması için SENSO+, fanların emiş ağızlarında oluşan basınç düşümünü ölçerek hava debisini hesaplar ve ayarlanan değer ile karşılaştırarak EC fana fan devrini değiştirecek çalışma sinyali üretir. Cihazın filtrelerinin kirlenmesi, projelendirilen değerden daha yüksek veya daha alçak olarak sonuçlanan cihaz dışı statik basınç ihtiyaçlarına, fanın çalışma eğrisi içerisinde, sabit debi kontrolü ile cevap verilebilir.

## ■ SABİT BASINÇ KONTROLÜ

AERA cihazlarında hava kanalı sisteminin değişken hava debisi ihtiyacının karşılanması için opsiyonel kanal basınç transmitteri ile kullanılabilir. SENSO+, üfleme hava kanalında yaratılan statik basınç değerini sürekli olarak ölçerek, sisteme tanımlanan değer ile karşılaştırarak EC fana fan devrini değiştirecek çalışma sinyali üretir. Kanal sistemindeki farklı hacimlerde bulunan VAV damperlerinin açılması ya da kısılması, projelendirilen değerden daha yüksek veya daha alçak olarak sonuçlanan cihaz dışı statik basınç ihtiyaçlarına, fanın çalışma eğrisi içerisinde, sabit basınç kontrolü ile cevap verilebilir, kanallarda oluşacak aşırı ses, farklı hacimlerdeki dengesiz hava debisi dağılımı engellenmiş olur.

## ■ FİLTRE KİRLİLİK KONTROLÜ

Havanın temizlenmesi için kullanılan filtrelerin basınç düşümleri SENSO+ ile kontrol edilerek, filtrelerin temizlenme ya da değişim süreleri kullanıcıya bildirilir. Basınç düşümü kontrolü sabit bir basınç düşümüne (Statik) ya da değişken hava debisine göre yapılabilmektedir (Dinamik). Özellikle değişken devirli fanlar ile tasarlanan cihazlarda Dinamik Filtre Kontrolü ile doğru zamanda filtre servisine imkân sağlanmaktadır.

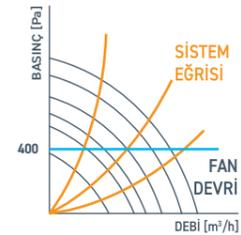
## ■ SICAK SULU BATARYA

Cihazlarda üfleme sıcaklığının artırılması ve nem alma işlemi sonrası üflenen havanın istenilen sıcaklığa getirilmesi gibi amaçlar için kullanılmaktadır. Sıcak sulu bataryalar oransal kontrol ile 2 ya da 3 yollu vanalar vasıtası ile sürülebilir. SENSO+ ile aşırı soğuk iklimlerde, besleme suyu sıcaklığının donma şartlarına gelmesini engelleyecek donma koruma mekanizması standart olarak mevcuttur. Dönüş suyu sıcaklığının, kontrol üzerinde set edilen belli bir değerin altına düşmesi halinde, ısıtma vanası % 100 açık konuma getirilir ve ısıtma suyu sirkülasyon pompasına çalıştırılır. Eğer sıcaklık hala istenilen değere yükselmiyor ise cihaz durdurulur ve kullanıcıya donma alarmı iletilir.

## SABİT DEBİ KONTROLÜ



## SABİT BASINÇ KONTROLÜ



## ■ SOĞUK SULU BATARYA

Harici olarak cihaza takılabilen soğutucu batarya modülleri cihazlarda üfleme sıcaklığının azaltılması, havanın neminin alınması gibi amaçlar için kullanılmaktadır. Oransal olarak ya da aç/kapa yöntemi ile sürülebilir.

## ■ DX BATARYA

Harici olarak cihaza takılabilen DX batarya modülleri cihazlarda üfleme sıcaklığının azaltılması, veya heat pump bulunan sistemlerde üfleme sıcaklığının artırılması için kullanılmaktadır. Oransal ya da kademeli olarak sürülebilir.

## ■ NEM KONTROLÜ

Üflenen havanın neminin artırılması ya da azaltılması için kullanılan opsiyonel komponentlerdir. SENSO+ ile besleme havasının istenilen nem değerine getirilmesi için kanala takılan nemlendirici / nem alıcılar kontrol edilebilir.



## SENSO+ ile birlikte her şey kontrolünüz altında!

Cloud özelliği ile internete bağlı herhangi bir cihazdan cihazın çalışma modu ve ayarları değiştirilip, alarmlar takip edilebilir.

## ■ KULLANICI ARAYÜZÜ

SENSO+ ile birlikte EVO ECO tuşlu kontrol paneli ya da EVO TOUCH dokunmatik ekranlı kontrol paneli sunulmaktadır. Ayrıca cihazı bilgisayar üzerinden gözleme ve kontrol için, karta entegre bir web sunucusu bulunmaktadır. Sunucu üzerinden kontrol ayarları yapılabildiği gibi, gerek cihazın anlık çalışma değerleri gerekse de geçmişe dönük çalışma değerleri takip edilebilmektedir.

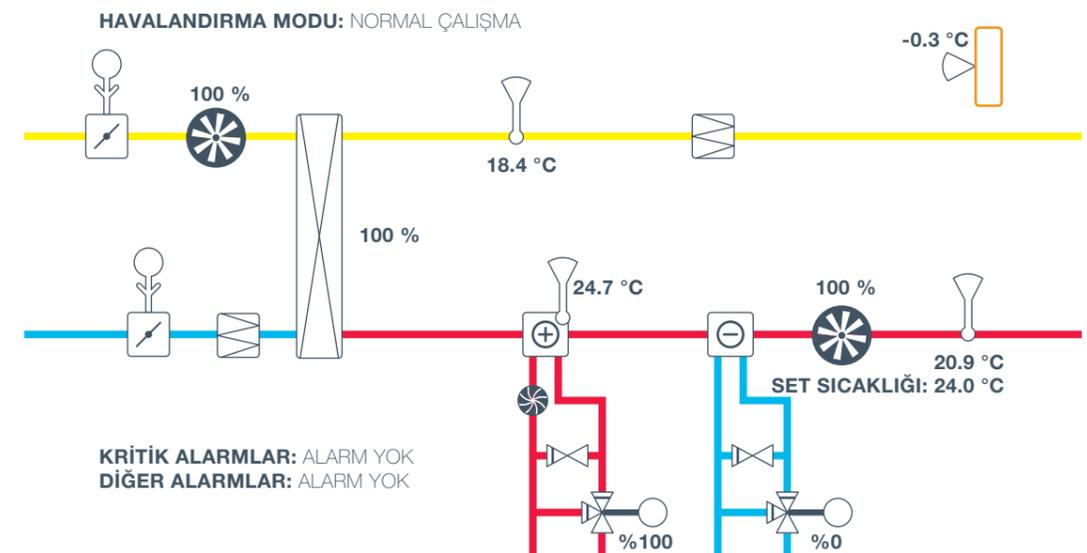
SENSO+ üzerindeki web sunucusu, internete bağlanarak, dünyanın herhangi bir yerindeki herhangi bir bilgisayar/tablet ya da cep telefonu üzerinden çalışma durumunu gösterme ve ayarlarda değişiklik yapma imkânı sağlamaktadır.

Karmaşık ağ ayarlarına gerek duymadan, sadece internete bağlı bir ağ kablosu yardımı ile bu özellik aktifleştirilebilmektedir.

İstenirse farklı projelerdeki cihazlar tek bir ekran üzerinde toplanarak aynı anda tümünün çalışma değerleri, aktif alarmları vb. değerleri gözlemlenerek müdahale imkânı sağlanabilir. Özellikle çoklu cihazların kullanıldığı projelerde ya da farklı yerlerdeki birçok cihaza servis verilmek istendiğinde büyük kolaylık sağlayan bu sistem opsiyonel olarak SENSO+ ile birlikte sağlanmaktadır.

## ■ ULUSLARARASI İLETİŞİM PROTOKOLLERİNE UYUM

SENSO+, evrensel iletişim protokollerinin tümünü desteklemekte ve gerek diğer iklimlendirme cihazları gerekse de diğer bina otomasyon sistemleriyle etkileşim içerisinde çalışmaktadır. Standart olarak BACnet, ModBUS protokolleri açık olarak gelmekte, opsiyonel olarak LONWORKS protokolü ile bağlantı imkânı bulunmaktadır.



KRİTİK ALARMLAR: ALARM YOK  
DİĞER ALARMLAR: ALARM YOK



# AZURE

Taze hava ihtiyacını karşılarken kalitesi düşük havanın uzaklaştırılması istenen mekanlar için, yüksek enerji verimliliğine sahip, otomasyonu üzerinde, sessiz ve tak-çalıştır, alttan ve yandan çift servis yönlü olarak tasarlanmış kompakt yapıdaki tavan tipi klima santralleridir. Tavan arası uygulaması ile mekanik hacim ihtiyacını ortadan kaldırarak ticari yaşam alanlarının önemli ölçüde arttırılmasına olanak sağlar.



- 150-3500 m<sup>3</sup>/h debi aralığında optimize edilmiş 6 farklı model,
- Bina içi yerleşime uygun çift cidarlı, tavan tipi kompakt tasarım,
- Düşük tavan arası uygulamaları için ideal çözüm,
- Düşük iç basınç kaybı,
- Standart olarak alttan ve yandan servis olanağı,
- Standart By-pass damperi,
- Cihaz gövdesine entegre elektrikli ön ısıtıcı ve elektrikli/sulu son ısıtıcı opsiyonu,
- Cihaz dışı kanal tipi sulu soğutucu veya DX soğutucu / ısıtıcı modülü opsiyonu,
- Web tabanlı ve pratik seçim yazılımı, [www.aerselect.com](http://www.aerselect.com)
- Revit ve MagiCad uygulamalar için BIM dosyaları,

## GÖVDE

- AZ 150 Aluzinc iç sac,
- RAL boyalı galvaniz dış sac,
- 70 kg/m<sup>3</sup> yoğunlukta kaya yünü izolasyon,
- 50 mm kaya yünü kalınlığı,
- T2 ısıl geçirgenlik, TB2 ısıl köprüleme sınıfı
- Yüksek hava sızdırmazlığı,

## EŞANJÖR

- Nominal debilerde %93 seviyelerine ulaşabilen counterflow ısı geri kazanım eşanjörü.
- Standart By-pass damperi,
- Free cooling,
- Taze hava ve egzoz hava akışları arasında yüksek sızdırmazlık,

## FAN

- Aerodinamik verimliliği yüksek, ses seviyeleri ve enerji tüketimi düşük, IE4 verim sınıfı EC motorlu plug fanlar,
- ECO-DESIGN kriterlerine uygun fan seçimi
- Frekans kontrolü üzerinde DC motor teknolojisine sahip AC beslemeli,

## FİLTRE

- ECO-DESIGN gereksinimi olan taze hava tarafında ePM1 55% (F7) sınıfı, egzoz tarafında ise ePM10 50% (M5) filtreler standart,
- Dinamik filtre kirlilik ölçümü,
- Opsiyonel ePM1 %80 (F9) filtre kullanımı,

## PLUG-PLAY

- Entegre otomasyon,
- Basit kurulum,
- Hızlı devreye alma,
- Düşük yüksekliği ile tavan arası çözümlerde kolaylık,

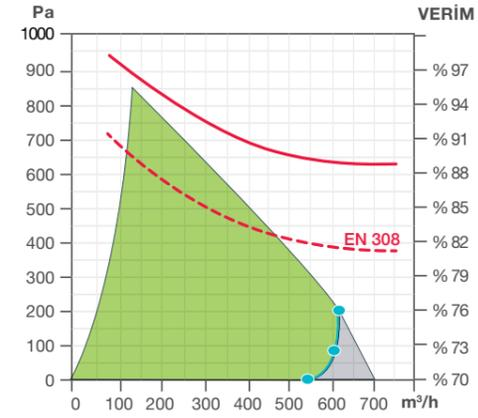
## CONTROL & YAZILIM

- Sabit debi (CAV), Sabit basınç (VAV) ve talep kontrollü (DCV) havalandırma seçenekleri,
- Opsiyonel İç hava kalite kontrolü,
- Sıcaklık kontrolü,
- Nem kontrolü,
- Standart Bacnet IP veya Modbus TCP/IP BMS bağlantı,
- Yangın ihbar panosu ile kuru kontakt haberleşme

## AZURE 500



## Performans Eğrisi



## ■ CİHAZ BİLGİLERİ

Eşanjör Tipi	Counterflow Plakalı
Fan Tipi	EC motorlu Plug Fan
ERP Uygunluğu	ERP 2018
Montaj Yeri	Tavan Arasına
Montaj Pozisyonu	Yatay
Servis Yeri	Yandan ve Altan
Gövde Yapısı	50 mm Kaya Yünü İzolasyonlu, Çift Cidarlı

## ■ TEKNİK BİLGİLER

Minimum Hava Debisi (m³/h)	170
Nominal Hava Debisi (m³/h)	500
Kuru Verim (²)	84%
Standart Verim (³)	91%
Ağırlık (kg)	130
EN 1886'ya Göre Gövde Özellikleri	T2/TB2/D2
Taze Hava Filtresi	ISO ePM1 55% (F7)
Egzoz Filtresi	ISO ePM10 50% (M5)
Hava Sıcaklığı(°C)	-20 / +50
Kurulu Ortam Sıcaklığı (°C)	0 / +50
Koruma Sınıfı	IP31

## ■ Ses Bilgileri (2)

Üflemedeki Ses Seviyesi (dBA)	78 @570 m³/h
Emişteki Ses Seviyesi (dBA)	61 @570 m³/h
Çevreye Yayılan Ses 1m. Mesafede (dBA)	42 @570 m³/h
Çevreye Yayılan Ses 3m. Mesafede (dBA)	33 @570 m³/h
Çevreye Yayılan Ses 5m. Mesafede (dBA)	28 @570 m³/h

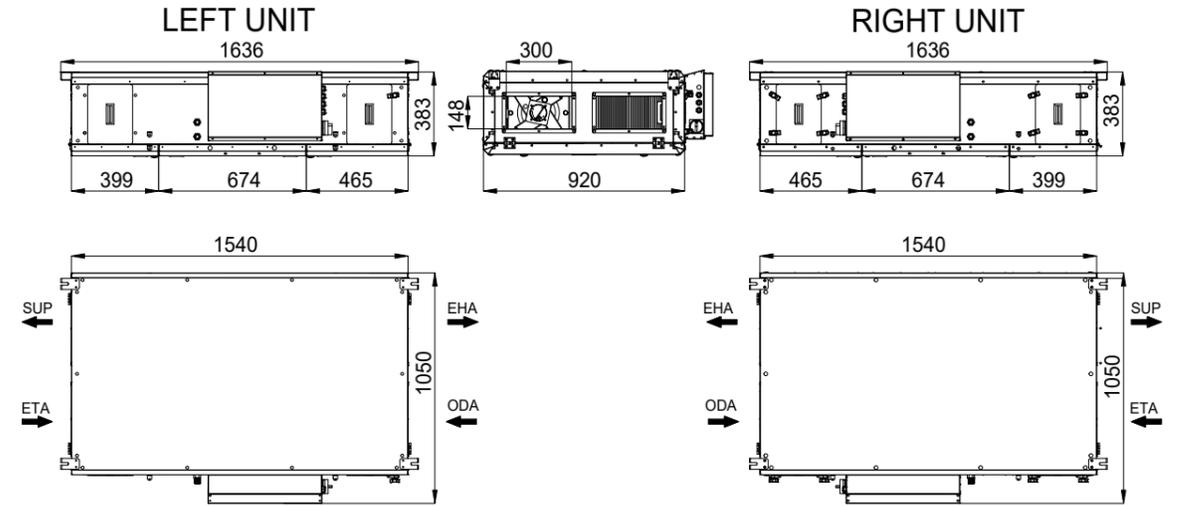
## ■ Elektrik Bilgileri

İletişim Bilgileri	BACnet, Modbus TCP/IP
Besleme Gerilimi	230V 1N ~, 50 Hz
Toplam Fan Gücü (W)	2 x 170 W
Nominal Akım (A)	3.3

(2) Nominal Debi, EN 308 Koşulları

(3) Nominal Debi, Gizli Isı dahil edilmiş.

## ■ ÖLÇÜLER



## ■ AKSESUARLAR

Elektrikli Ön Isıtıcı (Güç-W ve Akım-A)	Opsiyonel	1P, 1600W, 7A
Elektrikli Son Isıtıcı	Opsiyonel	1P, 1600W, 7A
Sulu Son Isıtıcı	Opsiyonel	
Sulu Soğutucu	Opsiyonel	
DX Batarya	Opsiyonel	
Kanal Bağlantı Damperi	Opsiyonel	
Dış Ortam Koruma Sacı	-	
Taze Hava Spigotu	-	
Egzoz Spigotu	-	
Drenaj Pompası	Opsiyonel	
Toplu Sifon	Opsiyonel	
Oda Kontrol Paneli Tip1	EVO ECO	
Oda Kontrol Paneli Tip2	EVO TOUCH	
Cloud Bağlantı Hakkı	Opsiyonel	
VOD Sensör CO2	Opsiyonel	
VOD Sensör RH%	Opsiyonel	
VOD Sensör VOC	Opsiyonel	
Sinyal Dönüştürücü	Opsiyonel	
Sabit Basınç Kiti	Opsiyonel	
Egzoz Filtresi ePM10 50%	Standart	
Taze Hava Filtresi (Ön Filtre/ePM10 55%)	-	
Taze Hava Filtresi ePM1 55%	Standart	
Taze Hava Filtresi ePM1 80%	Opsiyonel	

"Aksesuarlar ile ilgili daha geniş bilgiye **AKSESUARLAR** Bölümünde bulabilirsiniz."

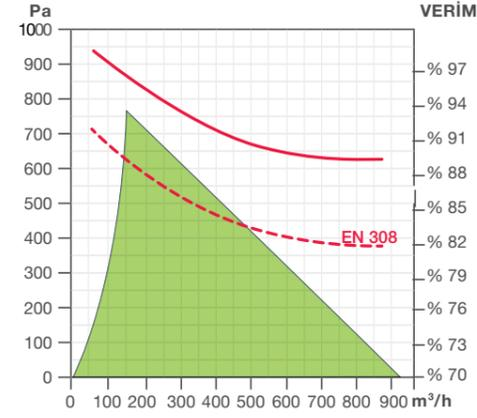


Güncel Tarihli Sertifikalarımız için: [www.aera.com.tr](http://www.aera.com.tr)

## AZURE 700



### Performans Eğrisi



### ■ CİHAZ BİLGİLERİ

Eşanjör Tipi	Counterflow Plakalı
Fan Tipi	EC motorlu Plug Fan
ERP Uygunluğu	ERP 2018
Montaj Yeri	Tavan Arasına
Montaj Pozisyonu	Yatay
Servis Yeri	Yandan ve Alttan
Gövde Yapısı	50 mm Kaya Yünü İzolasyonlu, Çift Cidarlı

### ■ TEKNİK BİLGİLER

Minimum Hava Debisi (m³/h)	315
Nominal Hava Debisi (m³/h)	700
Kuru Verim (²)	83%
Standart Verim (³)	90%
Ağırlık (kg)	155
EN 1886'ya Göre Gövde Özellikleri	T2/TB2/D2
Taze Hava Filtresi	ISO ePM1 55% (F7)
Egzoz Filtresi	ISO ePM10 50% (M5)
Hava Sıcaklığı(°C)	-20 / +50
Kurulu Ortam Sıcaklığı (°C)	0 / +50
Koruma Sınıfı	IP31

#### ■ Ses Bilgileri (2)

Üflemedeki Ses Seviyesi (dBA)	72 @680 m³/h
Emişteki Ses Seviyesi (dBA)	57 @680 m³/h
Çevreye Yayılan Ses 1m. Mesafede (dBA)	37 @680 m³/h
Çevreye Yayılan Ses 3m. Mesafede (dBA)	28 @680 m³/h
Çevreye Yayılan Ses 5m. Mesafede (dBA)	23 @680 m³/h

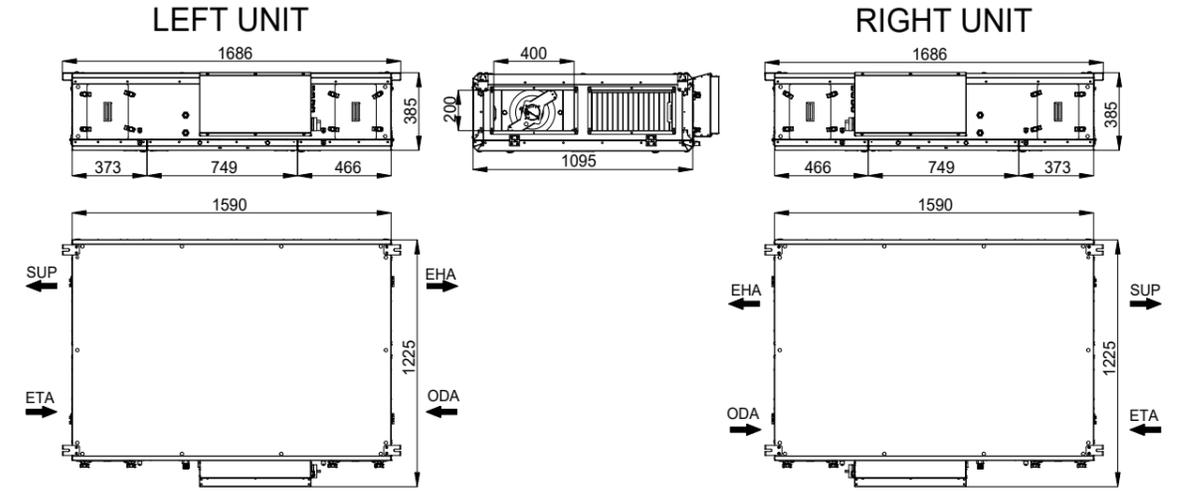
#### ■ Elektrik Bilgileri

İletişim Bilgileri	BACnet, Modbus TCP/IP
Besleme Gerilimi	400V 3N ~, 50 Hz
Toplam Fan Gücü (W)	2 x 170 W
Nominal Akım (A)	3.0/0.0/0.3

(2) Nominal Debi, EN 308 Koşulları

(3) Nominal Debi, Gizli Isı dahil edilmiş.

### ■ ÖLÇÜLER



### ■ AKSESUARLAR

Elektrikli Ön Isıtıcı (Güç-W ve Akım-A)	Opsiyonel	3P, 2300W, 3.8/3.8/3.8(A)
Elektrikli Son Isıtıcı	Opsiyonel	3P, 2300W, 3.8/3.8/3.8(A)
Sulu Son Isıtıcı	Opsiyonel	
Sulu Soğutucu	Opsiyonel	
DX Batarya	Opsiyonel	
Kanal Bağlantı Damperi	Opsiyonel	
Dış Ortam Koruma Sacı	-	
Taze Hava Spigotu	-	
Egzoz Spigotu	-	
Drenaj Pompası	Opsiyonel	
Toplu Sifon	Opsiyonel	
Oda Kontrol Paneli Tip1	EVO ECO	
Oda Kontrol Paneli Tip2	EVO TOUCH	
Cloud Bağlantı Hakkı	Opsiyonel	
VOD Sensör CO2	Opsiyonel	
VOD Sensör RH%	Opsiyonel	
VOD Sensör VOC	Opsiyonel	
Sinyal Dönüştürücü	Opsiyonel	
Sabit Basınç Kiti	Opsiyonel	
Egzoz Filtresi ePM10 50%	Standart	
Taze Hava Filtresi (Ön Filtre/ePM10 55%)	-	
Taze Hava Filtresi ePM1 55%	Standart	
Taze Hava Filtresi ePM1 80%	Opsiyonel	

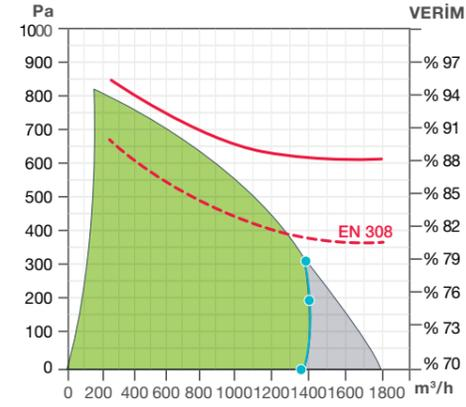
"Aksesuarlar ile ilgili daha geniş bilgiye **AKSESUARLAR** Bölümünde bulabilirsiniz."



## AZURE 1400



## Performans Eğrisi



## ■ CİHAZ BİLGİLERİ

Eşanjör Tipi	Counterflow Plakalı
Fan Tipi	EC motorlu Plug Fan
ERP Uygunluğu	ERP 2018
Montaj Yeri	Tavan Arasına
Montaj Pozisyonu	Yatay
Servis Yeri	Yandan ve Alttan
Gövde Yapısı	50 mm Kaya Yünü İzolasyonlu, Çift Cidarlı

## ■ TEKNİK BİLGİLER

Minimum Hava Debisi (m³/h)	330
Nominal Hava Debisi (m³/h)	1400
Kuru Verim (²)	84%
Standart Verim (³)	91%
Ağırlık (kg)	200
EN 1886'ya Göre Gövde Özellikleri	T2/TB2/D2
Taze Hava Filtresi	ISO ePM1 55% (F7)
Egzoz Filtresi	ISO ePM10 50% (M5)
Hava Sıcaklığı(°C)	-20 / +50
Kurulu Ortam Sıcaklığı (°C)	0 / +50
Koruma Sınıfı	IP31
<b>Ses Bilgileri (2)</b>	ISO 5136'ya göre
Üflemedeki Ses Seviyesi (dBA)	79 @1450 m³/h
Emişteki Ses Seviyesi (dBA)	64 @1450 m³/h
Çevreye Yayılan Ses 1m. Mesafede (dBA)	45 @1450 m³/h
Çevreye Yayılan Ses 3m. Mesafede (dBA)	36 @1450 m³/h
Çevreye Yayılan Ses 5m. Mesafede (dBA)	31 @1450 m³/h

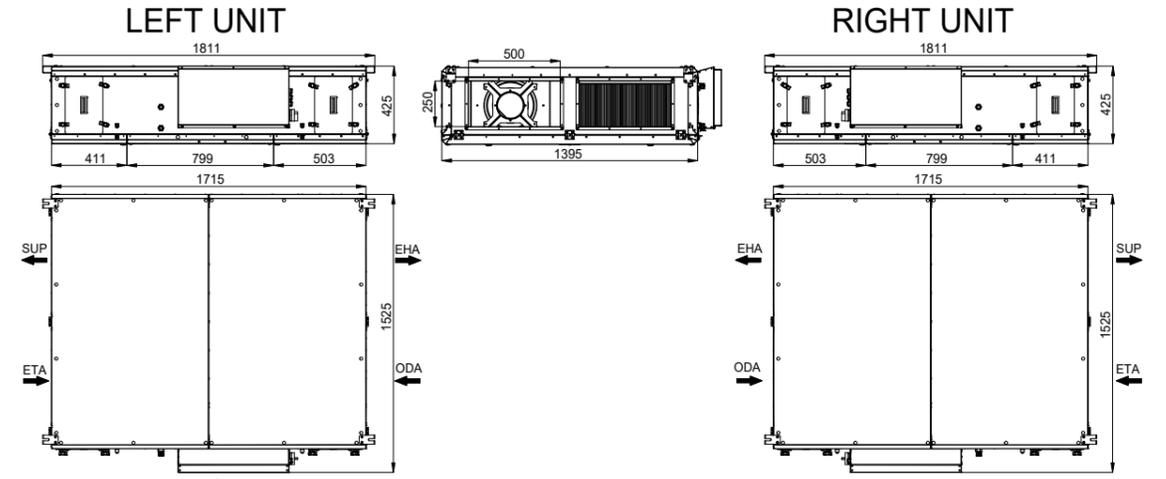
## ■ Elektrik Bilgileri

İletişim Bilgileri	BACnet, Modbus TCP/IP
Besleme Gerilimi	400V 3N ~, 50 Hz
Toplam Fan Gücü (W)	2 x 500 W
Nominal Akım (A)	2.2/2x2/0.3

(²)Nominal Debi, EN 308 Koşulları

(³)Nominal Debi, Gizli Isı dahil edilmiş.

## ■ ÖLÇÜLER



## ■ AKSESUARLAR

Elektrikli Ön Isıtıcı (Güç-W ve Akım-A)	Opsiyonel	3P, 4500W, 6.5/6.5/6.5(A)
Elektrikli Son Isıtıcı	Opsiyonel	3P, 4500W, 6.5/6.5/6.5(A)
Sulu Son Isıtıcı	Opsiyonel	
Sulu Soğutucu	Opsiyonel	
DX Batarya	Opsiyonel	
Kanal Bağlantı Damperi	Opsiyonel	
Dış Ortam Koruma Sacı	-	
Taze Hava Spigotu	-	
Egzoz Spigotu	-	
Drenaj Pompası	Opsiyonel	
Toplu Sifon	Opsiyonel	
Oda Kontrol Paneli Tip1	EVO ECO	
Oda Kontrol Paneli Tip2	EVO TOUCH	
Cloud Bağlantı Hakkı	Opsiyonel	
VOD Sensör CO2	Opsiyonel	
VOD Sensör RH%	Opsiyonel	
VOD Sensör VOC	Opsiyonel	
Sinyal Dönüştürücü	Opsiyonel	
Sabit Basınç Kiti	Opsiyonel	
Egzoz Filtresi ePM10 50%	Standart	
Taze Hava Filtresi (Ön Filtre/ePM10 55%)	-	
Taze Hava Filtresi ePM1 55%	Standart	
Taze Hava Filtresi ePM1 80%	Opsiyonel	

"Aksesuarlar ile ilgili daha geniş bilgiye **AKSESUARLAR** Bölümünde bulabilirsiniz."

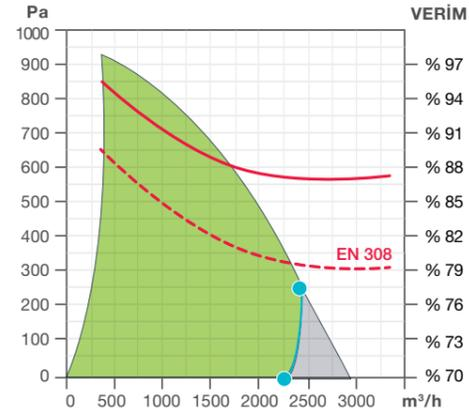


Güncel Tarihli Sertifikalarımız için: [www.aera.com.tr](http://www.aera.com.tr)

## AZURE 2200



## Performans Eğrisi



## ■ CİHAZ BİLGİLERİ

Eşanjör Tipi	Counterflow Plakalı
Fan Tipi	EC motorlu Plug Fan
ERP Uygunluğu	ERP 2018
Montaj Yeri	Tavan Arasına
Montaj Pozisyonu	Yatay
Servis Yeri	Yandan ve Alttan
Gövde Yapısı	50 mm Kaya Yünü İzolasyonlu, Çift Cidarlı

## ■ TEKNİK BİLGİLER

Minimum Hava Debisi (m³/h)	410
Nominal Hava Debisi (m³/h)	2200
Kuru Verim (²)	83%
Standart Verim (³)	90%
Ağırlık (kg)	285
EN 1886'ya Göre Gövde Özellikleri	T2/TB2/D2
Taze Hava Filtresi	ISO ePM1 55% (F7)
Egzoz Filtresi	ISO ePM10 50% (M5)
Hava Sıcaklığı(°C)	-20 / +50
Kurulu Ortam Sıcaklığı (°C)	0 / +50
Koruma Sınıfı	IP31

## ■ Ses Bilgileri (2)

Üflemedeki Ses Seviyesi (dBA)	82 @2350 m³/h
Emişteki Ses Seviyesi (dBA)	67 @2350 m³/h
Çevreye Yayılan Ses 1m. Mesafede (dBA)	48 @2350 m³/h
Çevreye Yayılan Ses 3m. Mesafede (dBA)	39 @2350 m³/h
Çevreye Yayılan Ses 5m. Mesafede (dBA)	34 @2350 m³/h

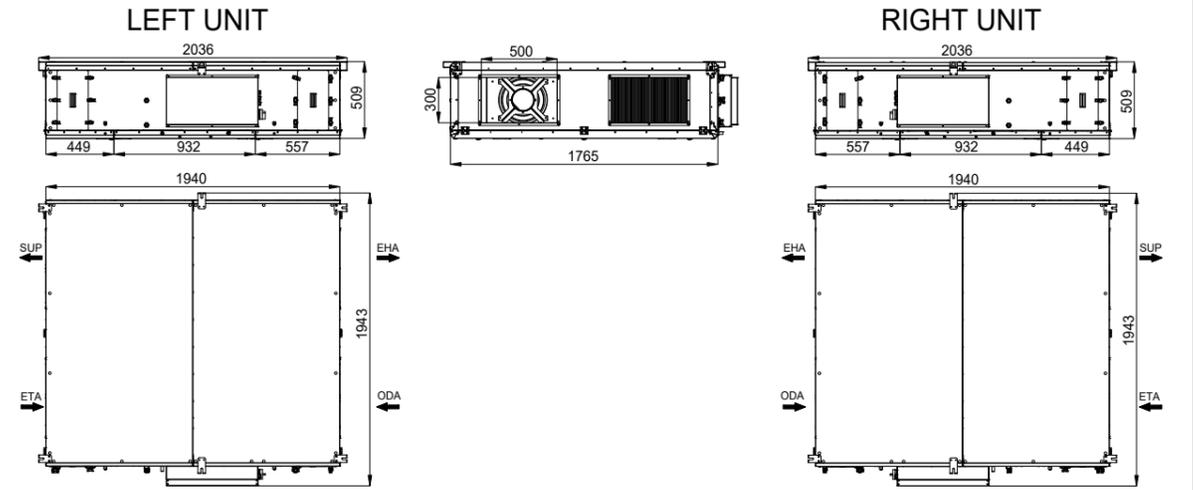
## ■ Elektrik Bilgileri

İletişim Bilgileri	BACnet, Modbus TCP/IP
Besleme Gerilimi	400V 3N ~, 50 Hz
Toplam Fan Gücü (W)	2 x 780 W
Nominal Akım (A)	3.4/3.4/1.3

(2)Nominal Debi, EN 308 Koşulları

(3)Nominal Debi, Gizli Isı dahil edilmiş.

## ■ ÖLÇÜLER



## ■ AKSESUARLAR

Elektrikli Ön Isıtıcı (Güç-W ve Akım-A)	Opsiyonel	3P, 7050W, 10.2/10.2/10.2(A)
Elektrikli Son Isıtıcı	Opsiyonel	3P, 7050W, 10.2/10.2/10.2(A)
Sulu Son Isıtıcı	Opsiyonel	
Sulu Soğutucu	Opsiyonel	
DX Batarya	Opsiyonel	
Kanal Bağlantı Damperi	Opsiyonel	
Dış Ortam Koruma Sacı	-	
Taze Hava Spigotu	-	
Egzoz Spigotu	-	
Drenaj Pompası	Opsiyonel	
Toplu Sifon	Opsiyonel	
Oda Kontrol Paneli Tip1	EVO ECO	
Oda Kontrol Paneli Tip2	EVO TOUCH	
Cloud Bağlantı Hakkı	Opsiyonel	
VOD Sensör CO2	Opsiyonel	
VOD Sensör RH%	Opsiyonel	
VOD Sensör VOC	Opsiyonel	
Sinyal Dönüştürücü	Opsiyonel	
Sabit Basınç Kiti	Opsiyonel	
Egzoz Filtresi ePM10 50%	Standart	
Taze Hava Filtresi (Ön Filtre/ePM10 55%)	-	
Taze Hava Filtresi ePM1 55%	Standart	
Taze Hava Filtresi ePM1 80%	Opsiyonel	

"Aksesuarlar ile ilgili daha geniş bilgiye **AKSESUARLAR** Bölümünde bulabilirsiniz."

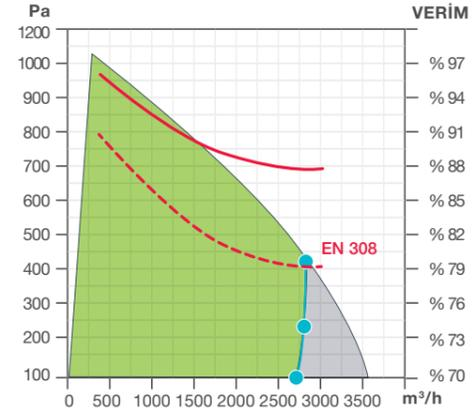


Güncel Tarihli Sertifikalarımız için: [www.aera.com.tr](http://www.aera.com.tr)

## AZURE 3200



## Performans Eğrisi



## ■ CİHAZ BİLGİLERİ

Eşanjör Tipi	Counterflow Plakalı
Fan Tipi	EC motorlu Plug Fan
ERP Uygunluğu	ERP 2018
Montaj Yeri	Tavan Arasına
Montaj Pozisyonu	Yatay
Servis Yeri	Yandan ve Alttan
Gövde Yapısı	50 mm Kaya Yünü İzolasyonlu, Çift Cidarlı

## ■ TEKNİK BİLGİLER

Minimum Hava Debisi (m³/h)	520
Nominal Hava Debisi (m³/h)	3200
Kuru Verim (²)	83%
Standart Verim (³)	90%
Ağırlık (kg)	370
EN 1886'ya Göre Gövde Özellikleri	T2/TB2/D2
Taze Hava Filtresi	ISO ePM1 55% (F7)
Egzoz Filtresi	ISO ePM10 50% (M5)
Hava Sıcaklığı(°C)	-20 / +50
Kurulu Ortam Sıcaklığı (°C)	0 / +50
Koruma Sınıfı	IP31

## ■ Ses Bilgileri (2)

Üflemedeki Ses Seviyesi (dBA)	86 @3100 m³/h
Emişteki Ses Seviyesi (dBA)	71 @3100 m³/h
Çevreye Yayılan Ses 1m. Mesafede (dBA)	53 @3100 m³/h
Çevreye Yayılan Ses 3m. Mesafede (dBA)	43 @3100 m³/h
Çevreye Yayılan Ses 5m. Mesafede (dBA)	39 @3100 m³/h

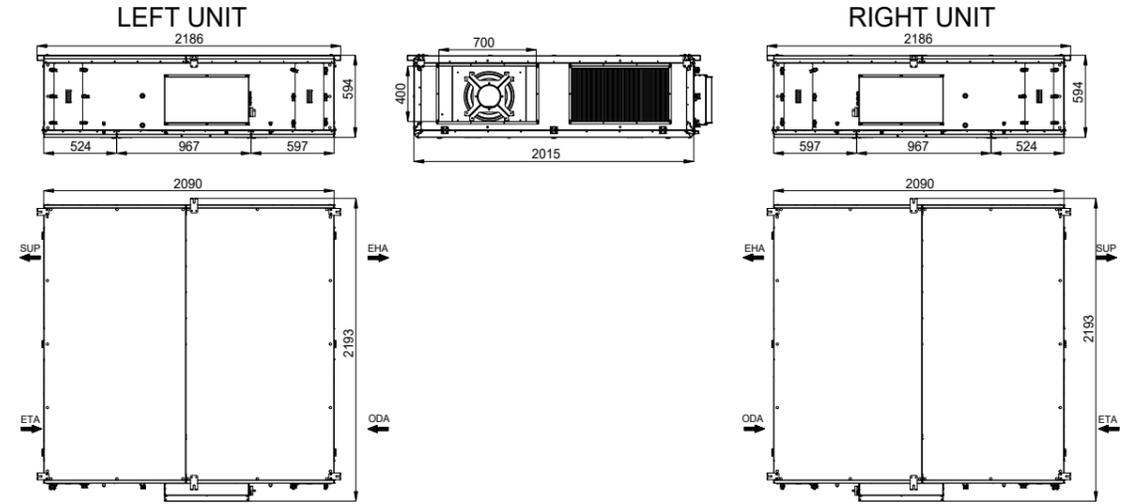
## ■ Elektrik Bilgileri

İletişim Bilgileri	BACnet, Modbus TCP/IP
Besleme Gerilimi	400V 3N ~, 50 Hz
Toplam Fan Gücü (W)	2 x 1300 W
Nominal Akım (A)	5.7/5.7/0.3

(²)Nominal Debi, EN 308 Koşulları

(³)Nominal Debi, Gizli Isı dahil edilmiş.

## ■ ÖLÇÜLER



## ■ AKSESUARLAR

Elektrikli Ön Isıtıcı (Güç-W ve Akım-A)	Opsiyonel	3P, 10500W, 15.2/15.2/15.2(A)
Elektrikli Son Isıtıcı	Opsiyonel	3P, 10500W, 15.2/15.2/15.2(A)
Sulu Son Isıtıcı	Opsiyonel	
Sulu Soğutucu	Opsiyonel	
DX Batarya	Opsiyonel	
Kanal Bağlantı Damperi	Opsiyonel	
Dış Ortam Koruma Sacı	-	
Taze Hava Spigotu	-	
Egzoz Spigotu	-	
Drenaj Pompası	Opsiyonel	
Toplu Sifon	Opsiyonel	
Oda Kontrol Paneli Tip1	EVO ECO	
Oda Kontrol Paneli Tip2	EVO TOUCH	
Cloud Bağlantı Hakkı	Opsiyonel	
VOD Sensör CO2	Opsiyonel	
VOD Sensör RH%	Opsiyonel	
VOD Sensör VOC	Opsiyonel	
Sinyal Dönüştürücü	Opsiyonel	
Sabit Basınç Kiti	Opsiyonel	
Egzoz Filtresi ePM10 50%	Standart	
Taze Hava Filtresi (Ön Filtre/ePM10 55%)	-	
Taze Hava Filtresi ePM1 55%	Standart	
Taze Hava Filtresi ePM1 80%	Opsiyonel	

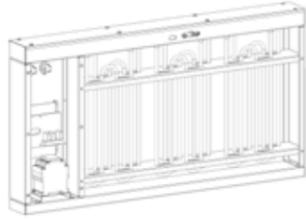
“Aksesuarlar ile ilgili daha geniş bilgiye **AKSESUARLAR** Bölümünde bulabilirsiniz.”



Güncel Tarihli Sertifikalarımız için: [www.aera.com.tr](http://www.aera.com.tr)

## ■ Elektrikli Ön Isıtıcı

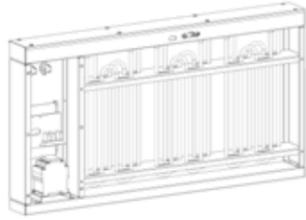
Dış hava sıcaklığının çok düşük olduğu durumlarda eşanjörde donmayı engellemek için kullanılır. SENSO+ kontrol ile birlikte tek kademe olarak kontrol edilirler. SENSO+ kontrol ile birlikte oransal sinyal ile kontrol edilir enerji tasarrufu sağlar.



Model	Isıtıcı Kapasitesi (kW)	Akım (A)	Kontrol
AZ-PREH 500	1,6	7	Oransal
AZ-PREH 700	2,3	3,3	Oransal
AZ-PREH 1400	4,5	6,5	Oransal
AZ-PREH 2200	7,05	10,2	Oransal
AZ-PREH 3200	10,5	15,2	Oransal

## ■ Elektrikli Son Isıtıcı

Üfleme sıcaklığının artırılması için kullanılır. İstenen oda sıcaklığı ya da üfleme sıcaklığına göre otomatik olarak çalışır. SENSO kontrol ile birlikte tek kademe olarak kontrol edilir. SENSO+ kontrol ile birlikte oransal sinyal ile kontrol edilir enerji tasarrufu sağlar.



Model	Isıtıcı Kapasitesi (kW)	Akım (A)	Kontrol
AZ-POEH 500	1,6	7	Oransal
AZ-POEH 700	2,3	3,3	Oransal
AZ-POEH 1400	4,5	6,5	Oransal
AZ-POEH 2200	7,05	10,2	Oransal
AZ-POEH 3200	10,5	15,2	Oransal

## ■ Sulu Son Isıtıcı

Üfleme sıcaklığının artırılması için kullanılır. İstenen oda sıcaklığı ya da üfleme sıcaklığına göre otomatik olarak çalışır. SENSO kontrol ile birlikte tek kademe olarak kontrol edilir. SENSO+ kontrol ile birlikte oransal sinyal ile kontrol edilir enerji tasarrufu sağlar.

Model	Isıtıcı Kapasitesi (kW)	Akım (A)	Kontrol
AZ-POWH 500	1,6	80-60	Oransal
AZ-POWH 700	2,3	80-60	Oransal
AZ-POWH 1400	4,5	80-60	Oransal
AZ-POWH 2200	7,05	80-60	Oransal
AZ-POWH 3200	10,5	80-60	Oransal

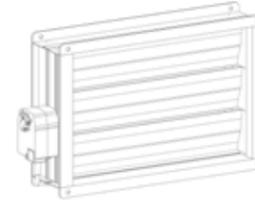
## ■ Sulu Soğutucu

İç ortamın soğutulması amacı, sulu tip soğutma bataryaları aksesuar olarak bulunmaktadır. SENSO+ kontrol ile istenen üfleme ya da iç ortam sıcaklığına göre oransal kontrol edilir.

Model	Isıtıcı Kapasitesi (kW)	Akım (A)	Kontrol
AZ-KR 500	1,5	7-12	Oransal
AZ-KR 700	2	7-12	Oransal
AZ-KR 1400	4	7-12	Oransal
AZ-KR 2200	6	7-12	Oransal
AZ-KR 3200	9	7-12	Oransal

## ■ Kanal Bağlantı Damperi

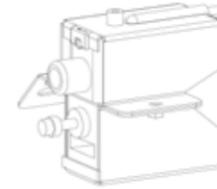
Motorlu damper, cihaz kapatıldığında kapanarak, hava kanalı yoluyla olabilecek kaçışı engeller. Cihaz içine ya da dışına yakılabilmektedir. Standart olarak Class 3 sızdırmazlık sınıfına sahiptir.



Model	Operasyon Süresi	Enerji Beslemesi
AZ-DAMP 500	40...75 s	24C DC , yay geri dönüşlü
AZ-DAMP 700	40...75 s	24C DC , yay geri dönüşlü
AZ-DAMP 1400	40...75 s	24C DC , yay geri dönüşlü
AZ-DAMP 2200	40...75 s	24C DC , yay geri dönüşlü
AZ-DAMP 3200	40...75 s	24C DC , yay geri dönüşlü

## ■ Drenaj Pompası

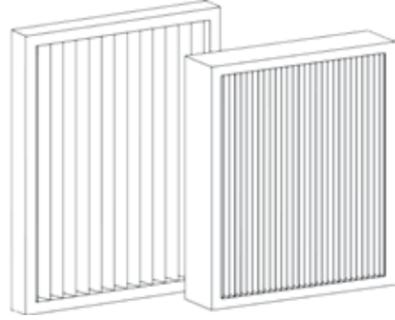
Cihazlarda eşanjör ya da batarya hücrelerinde oluşacak yoğuşmanın doğal eğimle atılmasının mümkün olmadığı durumlarda kullanılır.



Model	Maksimum Debi (l/h)	Maksimum Basma Yüksekliği (m)	Maksimum Emme Yüksekliği (m)	Enerji Beslemesi
DP 01	13	10	1,5	230 V, 50/60 Hz
DP 02	40	10	2	230 V, 50/60 Hz

## ■ FİLTRE

Mevcut filtrelemeden daha hassas filtreleme istenen projelerde standart olarak tasarlanmıştır.



Model	Kod
Taze Hava filtresi ePM10 50%	AZ500FAEPM10-50
	AZ700FAEPM10-50
	AZ1400FAEPM10-50
	AZ2200FAEPM10-50
Taze Hava filtresi ePM1 80%	AZ3200FAEPM10-50
	AZ500FAEPM1-80
	AZ700FAEPM1-80
	AZ1400FAEPM1-80
	AZ2200FAEPM1-80
AZ3200FAEPM1-80	

## ■ EVO-ECO

SENSO+ kontrol kartlı cihazlarda kullanıcı ara yüzü olarak kullanılan Kullanıcı panelidir. 4x0.75 kablo ya da RJ-12 Jacki ile ana kontrol paneline bağlanır.



Model
EVO-ECO

## ■ EVO-TOUCH

SENSO+ kontrol kartlı cihazlarda kullanıcı ara yüzü olarak kullanılan dokunmatik tipteki kullanıcı panelidir. 4x0.75 kablo ya da RJ-12 Jacki ile ana kontrol paneline bağlanır.



Model
EVO-TOUCH

## ■ VOD

İç ortamdaki kritik hacme ya da dönüş kanalına yerleştirilen, opsiyonel hava kalite sensörü (VOC veya CO<sub>2</sub>) ya da bağıl nem sensörü (RH%) sürekli olarak hava kalitesi ya da bağıl nem ölçümü gerçekleştirir. Bu değer kontrol üzerinde ayarlanan set değeri ile karşılaştırılarak EC fana fan devrini değiştirecek çalışma sinyali üretir. İç hava kalitesi istenen değerden düşük ya da bağıl nem istenen değerden yüksek ise fan devri ve dolayısıyla taze hava miktarı artırılır, istenen iç hava kalitesinden daha yüksek ya da bapıl nem miktarından daha düşük ise fan hızı ve taze hava hızı azaltılarak; taze havadan kaynaklanan ısıtma ya da soğutma yüklerinde önemli miktarlarda enerji tasarrufu sağlanır.



Model	Ölçüm	Montaj Yeri
VOD-VOC-RM	VOC	Oda
VOD-VOC-DUCT	VOC	Kanal
VOD-CO <sub>2</sub> -DUCT	CO <sub>2</sub>	Oda
VOD-CO <sub>2</sub> -RM	CO <sub>2</sub>	Kanal
VOD-RH-DUCT	RH%	Oda
VOD-RH-RM	RH%	Kanal
PS-MW	-	-

## ■ CLOUD BAĞLANTISI

SENSO+ üzerindeki web sunucusu, internete bağlanarak, dünyanın herhangi bir yerindeki herhangi bir bilgisayar/tablet ya da cep telefonu üzerinden çalışma durumunu gösterme ve ayarlarda değişiklik yapma imkânı sağlamaktadır. Karmaşık ağ ayarlarına gerek duymadan, sadece internete bağlı bir ağ kablosu yardımı ile bu özellik aktifleştirilebilmektedir.



Model
SENSO+ CLOUD

## ■ Sabit Basınç Kiti

Havalandırma sisteminin değişken hava debisi ihtiyacının karşılanması için kullanılır. SENSO+, üfleme hava kanalında yaratılan statik basınç değerini sürekli olarak ölçerek, sisteme tanımlanan değer ile karşılaştırarak EC fana fan devrini değiştirecek çalışma sinyali üretir. Kanal sistemindeki farklı hacimlerde bulunan VAV damperlerinin açılması ya da kısılması, projelendirilen değerden daha yüksek veya daha alçak olarak sonuçlanan cihaz dışı statik basınç ihtiyaçlarına, fanın çalışma eğrisi içerisinde, sabit basınç kontrolü ile cevap verilebilir, kanallarda oluşacak aşırı ses, farklı hacimlerdeki dengesiz hava debisi dağılımı engellenmiş olur.



Model
SENSO+-CAP

## ■ Sinyal Dönüştürücü

SENSO+ cihazları 3 VOD sensörüne kadar bağlantı imkanı vererek gerek farklı gaz ölçümlerini, gerekse de farklı hacimlerdeki gazın ölçümünü yaparak, klima santralinin kapasitesini bu değerlere göre değiştirebilmektedir. Sinyal Dönüştürücü ile, 3 farklı tipte, her tip için 6'ya kadar ölçüm ya da 18 farklı ölçüm hacminden alınan değer ile klima santral kapasitesinin kontrolünü sağlamaktadır.



Model
SENSO+ SK

## ■ TOPLU SIFON


Isı geri kazanım bölümlerinde egzoz havasındaki yoğuşma sonucu ya da soğutma bataryalarındaki yoğuşma sonucu oluşan suyun atılması için kullanılır. Hem negatif hem de pozitif basınç altında çalışabilmektedir.



Model
SIPH

# AZURE Wheel

Taze hava ihtiyacını karşılarken kalitesi düşük havanın uzaklaştırılması istenen mekanlar için, **SORPTION** ısı geri kazanım rotoru sayesinde yüksek sıcaklık ve nem verimliliğine sahip, otomasyonu üzerinde, sessiz ve tak-çalıştır, alt ve yandan çift servis yönlü olarak tasarlanmış kompakt yapıdaki tavan tipi klima santralleridir. Tavan arası uygulaması ile mekanik hacim ihtiyacını ortadan kaldırarak ticari yaşam alanlarının önemli ölçüde arttırılmasına olanak sağlar.



## GÖVDE

- AZ 150 Aluzinc iç sac,
- RAL boyalı galvaniz dış sac,
- 70 kg/m<sup>3</sup> yoğunlukta kaya yünü izolasyon,
- 50 mm kaya yünü kalınlığı,
- T2 ısıl geçirgenlik, TB2 ısıl köprüleme sınıfı
- Yüksek hava sızdırmazlığı,

## EŞANJÖR

- Nominal debilerde %89 entalpi verimine ulaşabilen **SORPTION** tip ısı geri kazanım rotoru.
- 0-100 oransal rotor hız kontrol birimi
- Free cooling,
- Taze hava ve egzoz hava akışları arasında yüksek sızdırmazlık,

## FAN

- Aerodinamik verimliliği yüksek, ses seviyeleri ve enerji tüketimi düşük, IE4 verim sınıfı EC motorlu plug fanlar,
- ECO-DESIGN kriterlerine uygun fan seçimi
- Frekans kontrolü üzerinde DC motor teknolojisine sahip AC beslemeli,



- 350-5500 m<sup>3</sup>/h debi aralığında optimize edilmiş 4 farklı model,
- Bina içi yerleşime uygun çift cidarlı, tavan tipi kompakt tasarım,
- Düşük işletme maliyeti uygulamaları için ideal çözüm,
- Düşük iç basınç kaybı,
- Standart olarak alttan ve yandan servis olanağı,
- Cihaz gövdesine entegre elektrikli ön ısıtıcı ve elektrikli/sulu son ısıtıcı opsiyonu,
- Cihaz dışı kanal tipi sulu veya DX soğutucu modülü opsiyonu,
- Sorption tip ısı geri kazanım rotoru ile yüksek sıcaklık ve yüksek nem verimi,
- Web tabanlı ve pratik seçim yazılımı, [www.aeraselect.com](http://www.aeraselect.com)
- Revit ve MagiCad uygulamalar için BIM dosyaları,

## FİLTRE

- ECO-DESIGN gereksinimi olan taze hava tarafında ePM1 55% (F7) sınıfı, egzoz tarafında ise ePM10 50% (M5) filtreler standart,
- Dinamik filtre kirlilik ölçümü,
- Opsiyonel ePM1 %80 (F9) filtre kullanımı,

## PLUG-PLAY

- Entegre otomasyon,
- Basit kurulum,
- Hızlı devreye alma,
- Alttan ve yandan servis imkanı ile tüm komponentlere erişim kolaylığı,

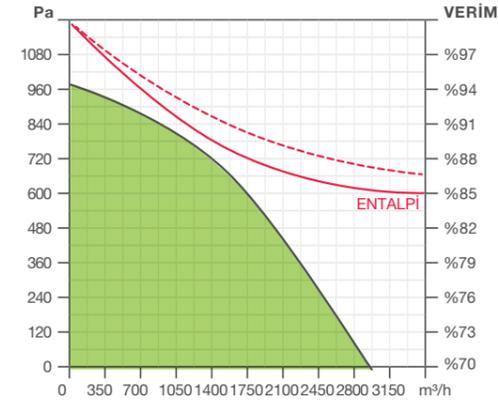
## CONTROL & YAZILIM

- Sabit debi (CAV), Sabit basınç (VAV) ve talep kontrollü (DCV) havalandırma seçenekleri,
- Opsiyonel İç hava kalite kontrolü,
- Sıcaklık kontrolü,
- Opsiyonel nem kontrolü,
- Standart Bacnet IP veya Modbus TCP/IP BMS bağlantı,
- Yangın ihbar panosu ile kuru kontakt haberleşme

## AZURE Wheel 25



## Performans Eğrisi



## ■ CİHAZ BİLGİLERİ

Eşanjör Tipi	Adsorption Rotorlu (SO)
Fan Tipi	EC motorlu Plug Fan
ERP Uygunluğu	ERP 2018
Montaj Yeri	Tavan Arasına
Montaj Pozisyonu	Yatay
Servis Yeri	Yandan ve Alttan
Gövde Yapısı	50 mm Kaya Yünü İzolasyonlu, Çift Cidarlı

## ■ TEKNİK BİLGİLER

Minimum Hava Debisi (m³/h)	350
Nominal Hava Debisi (m³/h)	2500
Kuru Verim (²)	82%
Standart Verim (³)	89%
Ağırlık (kg)	260
EN 1886'ya Göre Gövde Özellikleri	T2/TB2/D2/L1
Taze Hava Filtresi	ISO ePM1 55% (F7)
Egzoz Filtresi	ISO ePM10 50% (M5)
Hava Sıcaklığı(°C)	-20 / +50
Kurulu Ortam Sıcaklığı (°C)	0 / +50
Koruma Sınıfı	IP31

## ■ Ses Bilgileri (2)

Üflemedeki Ses Seviyesi (dBA)	88 @2000 m³/h
Emişteki Ses Seviyesi (dBA)	69 @2000 m³/h
Çevreye Yayılan Ses 1m. Mesafede (dBA)	54 @2000 m³/h
Çevreye Yayılan Ses 3m. Mesafede (dBA)	44 @2000 m³/h
Çevreye Yayılan Ses 5m. Mesafede (dBA)	40 @2000 m³/h

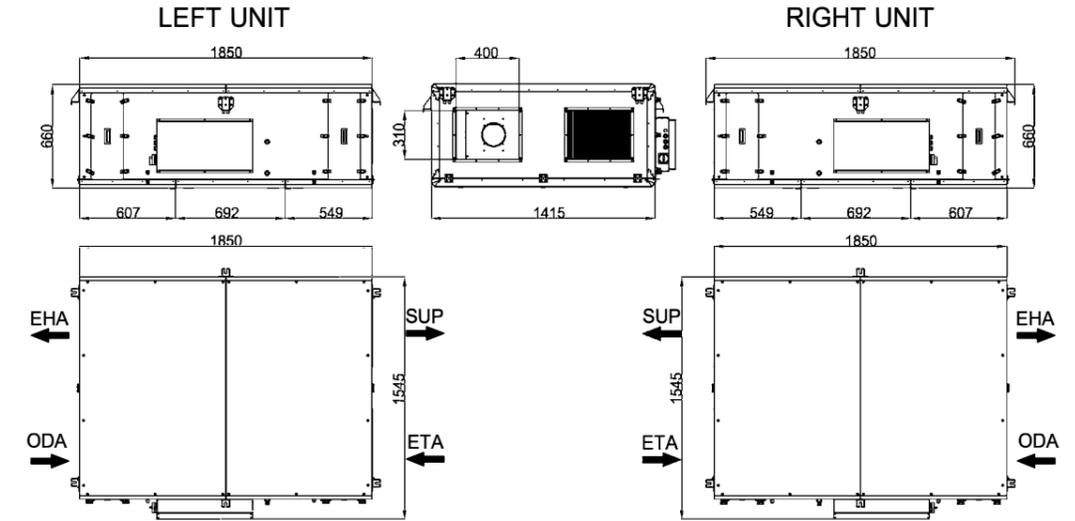
## ■ Elektrik Bilgileri

İletişim Bilgileri	BACnet, Modbus TCP/IP
Besleme Gerilimi	400V 3N ~, 50 Hz
Toplam Fan Gücü (W)	2 x 780 W
Nominal Akım (A)	6.8/6.8/1.8

(²)Nominal Debi, EN 308 Koşulları

(³)Nominal Debi, Gizli Isı dahil edilmiş.

## ■ ÖLÇÜLER



## ■ AKSESUARLAR

Elektrikli Ön Isıtıcı (Güç-W ve Akım-A)	Opsiyonel	3P, 6000W, 8.6/8.6/8.6(A)
Elektrikli Son Isıtıcı	Opsiyonel	3P, 6000W, 8.6/8.6/8.6(A)
Sulu Son Isıtıcı	Opsiyonel	
Sulu Soğutucu	Opsiyonel	
DX Batarya	Opsiyonel	
Kanal Bağlantı Damperi	Opsiyonel	
Dış Ortam Koruma Sacı	-	
Taze Hava Spigotu	-	
Egzoz Spigotu	-	
Drenaj Pompası	Opsiyonel	
Toplu Sifon	Opsiyonel	
Oda Kontrol Paneli Tip1	EVO ECO	
Oda Kontrol Paneli Tip2	EVO TOUCH	
Cloud Bağlantı Hakkı	Opsiyonel	
VOD Sensör CO2	Opsiyonel	
VOD Sensör RH%	Opsiyonel	
VOD Sensör VOC	Opsiyonel	
Sinyal Dönüştürücü	Opsiyonel	
Sabit Basınç Kiti	Opsiyonel	
Egzoz Filtresi ePM10 50%	Standart	
Taze Hava Filtresi (Ön Filtre/ePM10 55%)	Opsiyonel	
Taze Hava Filtresi ePM1 55%	Standart	
Taze Hava Filtresi ePM1 80%	Opsiyonel	

"Aksesuarlar ile ilgili daha geniş bilgiye **AKSESUARLAR** Bölümünde bulabilirsiniz."

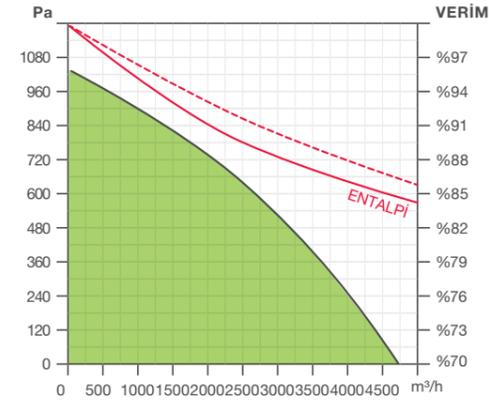


Güncel Tarihli Sertifikalarımız için: [www.aera.com.tr](http://www.aera.com.tr)

## AZURE Wheel 35



## Performans Eğrisi



## ■ CİHAZ BİLGİLERİ

Eşanjör Tipi	Adsorption Rotorlu (SO)
Fan Tipi	EC motorlu Plug Fan
ERP Uygunluğu	ERP 2018
Montaj Yeri	Tavan Arasına
Montaj Pozisyonu	Yatay
Servis Yeri	Yandan ve Alttan
Gövde Yapısı	50 mm Kaya Yünü İzolasyonlu, Çift Cidarlı

## ■ TEKNİK BİLGİLER

Minimum Hava Debisi (m³/h)	540
Nominal Hava Debisi (m³/h)	3500
Kuru Verim (²)	82%
Standart Verim (³)	88%
Ağırlık (kg)	305
EN 1886'ya Göre Gövde Özellikleri	T2/TB2/D2/L1
Taze Hava Filtresi	ISO ePM1 55% (F7)
Egzoz Filtresi	ISO ePM10 50% (M5)
Hava Sıcaklığı(°C)	-20 / +50
Kurulu Ortam Sıcaklığı (°C)	0 / +50
Koruma Sınıfı	IP31

## ■ Ses Bilgileri (2)

Üflemedeki Ses Seviyesi (dBA)	90 @2500 m³/h
Emişteki Ses Seviyesi (dBA)	73 @2500 m³/h
Çevreye Yayılan Ses 1m. Mesafede (dBA)	56 @2500 m³/h
Çevreye Yayılan Ses 3m. Mesafede (dBA)	46 @2500 m³/h
Çevreye Yayılan Ses 5m. Mesafede (dBA)	42 @2500 m³/h

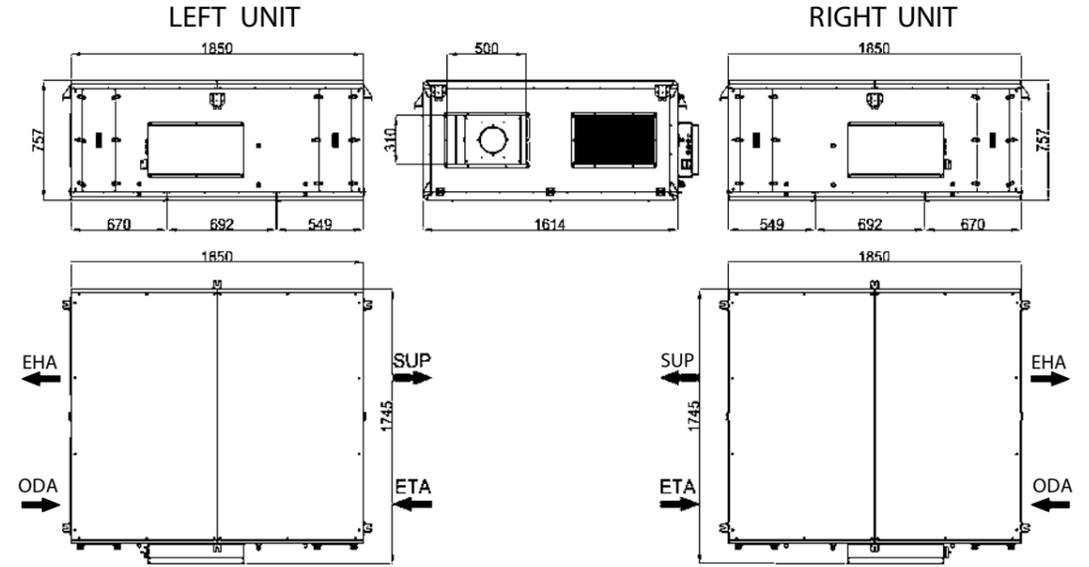
## ■ Elektrik Bilgileri

İletişim Bilgileri	BACnet, Modbus TCP/IP
Besleme Gerilimi	400V 3N ~, 50 Hz
Toplam Fan Gücü (W)	2 x 1300 W
Nominal Akım (A)	11.4/11.4/1.8

(²)Nominal Debi, EN 308 Koşulları

(³)Nominal Debi, Gizli Isı dahil edilmiş.

## ■ ÖLÇÜLER



## ■ AKSESUARLAR

Elektrikli Ön Isıtıcı (Güç-W ve Akım-A)	Opsiyonel	3P, 9000W,13/13/13(A)
Elektrikli Son Isıtıcı	Opsiyonel	3P, 9000W,13/13/13(A)
Sulu Son Isıtıcı	Opsiyonel	
Sulu Soğutucu	Opsiyonel	
DX Batarya	Opsiyonel	
Kanal Bağlantı Damperi	Opsiyonel	
Dış Ortam Koruma Sacı	-	
Taze Hava Spigotu	-	
Egzoz Spigotu	-	
Drenaj Pompası	Opsiyonel	
Toplu Sifon	Opsiyonel	
Oda Kontrol Paneli Tip1	EVO ECO	
Oda Kontrol Paneli Tip2	EVO TOUCH	
Cloud Bağlantı Hakkı	Opsiyonel	
VOD Sensör CO2	Opsiyonel	
VOD Sensör RH%	Opsiyonel	
VOD Sensör VOC	Opsiyonel	
Sinyal Dönüştürücü	Opsiyonel	
Sabit Basınç Kiti	Opsiyonel	
Egzoz Filtresi ePM10 50%	Standart	
Taze Hava Filtresi (Ön Filtre/ePM10 55%)	Opsiyonel	
Taze Hava Filtresi ePM1 55%	Standart	
Taze Hava Filtresi ePM1 80%	Opsiyonel	

“Aksesuarlar ile ilgili daha geniş bilgiye **AKSESUARLAR** Bölümünde bulabilirsiniz.”

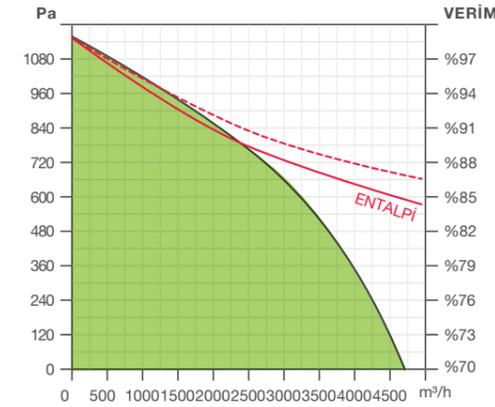


Güncel Tarihli Sertifikalarımız için: [www.aera.com.tr](http://www.aera.com.tr)

## AZURE Wheel 40



## Performans Eğrisi



### ■ CİHAZ BİLGİLERİ

Eşanjör Tipi	Adsorption Rotorlu (SO)
Fan Tipi	EC motorlu Plug Fan
ERP Uygunluğu	ERP 2018
Montaj Yeri	Tavan Arasına
Montaj Pozisyonu	Yatay
Servis Yeri	Yandan ve Alttan
Gövde Yapısı	50 mm Kaya Yünü İzolasyonlu, Çift Cidarlı

### ■ TEKNİK BİLGİLER

Minimum Hava Debisi (m³/h)	710
Nominal Hava Debisi (m³/h)	4000
Kuru Verim (²)	81%
Standart Verim (³)	88%
Ağırlık (kg)	390
EN 1886'ya Göre Gövde Özellikleri	T2/TB2/D2/L1
Taze Hava Filtresi	ISO ePM1 55% (F7)
Egzoz Filtresi	ISO ePM10 50% (M5)
Hava Sıcaklığı(°C)	-20 / +50
Kurulu Ortam Sıcaklığı (°C)	0 / +50
Koruma Sınıfı	IP31

### ■ Ses Bilgileri (2)

Üflemedeki Ses Seviyesi (dBA)	88 @3000 m³/h
Emişteki Ses Seviyesi (dBA)	67 @3000 m³/h
Çevreye Yayılan Ses 1m. Mesafede (dBA)	54 @3000 m³/h
Çevreye Yayılan Ses 3m. Mesafede (dBA)	44 @3000 m³/h
Çevreye Yayılan Ses 5m. Mesafede (dBA)	40 @3000 m³/h

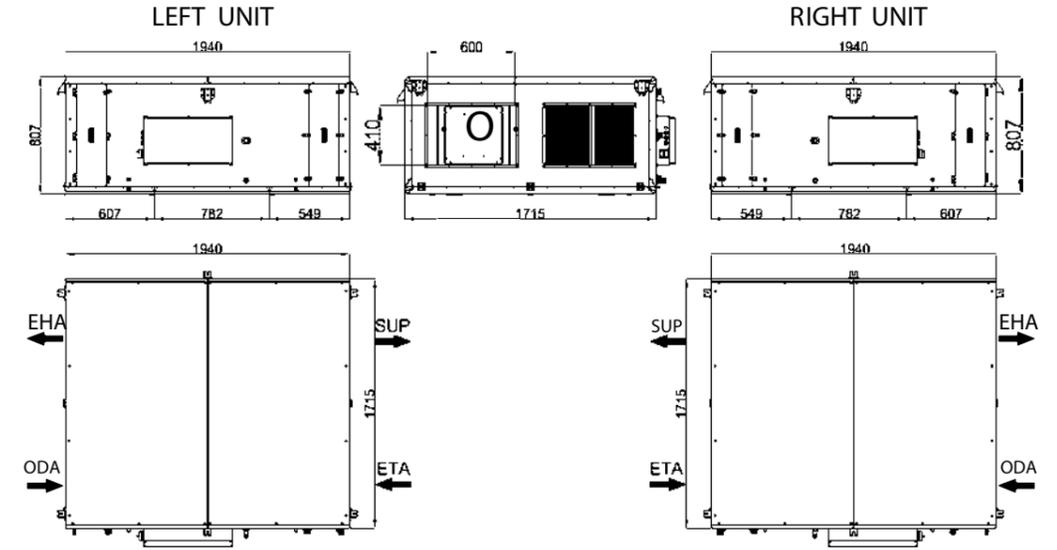
### ■ Elektrik Bilgileri

İletişim Bilgileri	BACnet, Modbus TCP/IP
Besleme Gerilimi	400V 3N ~, 50 Hz
Toplam Fan Gücü (W)	2 x 2500 W
Nominal Akım (A)	7.6/7.6/9.4

(²)Nominal Debi, EN 308 Koşulları

(³)Nominal Debi, Gizli Isı dahil edilmiş.

### ■ ÖLÇÜLER



### ■ AKSESUARLAR

Elektrikli Ön Isıtıcı (Güç-W ve Akım-A)	Opsiyonel	3P, 13500W, 19.5/19.5/19.5(A)
Elektrikli Son Isıtıcı	Opsiyonel	3P, 13500W, 19.5/19.5/19.5(A)
Sulu Son Isıtıcı	Opsiyonel	
Sulu Soğutucu	Opsiyonel	
DX Batarya	Opsiyonel	
Kanal Bağlantı Damperi	Opsiyonel	
Dış Ortam Koruma Sacı	-	
Taze Hava Spigotu	-	
Egzoz Spigotu	-	
Drenaj Pompası	Opsiyonel	
Toplu Sifon	Opsiyonel	
Oda Kontrol Paneli Tip1	EVO ECO	
Oda Kontrol Paneli Tip2	EVO TOUCH	
Cloud Bağlantı Hakkı	Opsiyonel	
VOD Sensör CO2	Opsiyonel	
VOD Sensör RH%	Opsiyonel	
VOD Sensör VOC	Opsiyonel	
Sinyal Dönüştürücü	Opsiyonel	
Sabit Basınç Kiti	Opsiyonel	
Egzoz Filtresi ePM10 50%	Standart	
Taze Hava Filtresi (Ön Filtre/ePM10 55%)	Opsiyonel	
Taze Hava Filtresi ePM1 55%	Standart	
Taze Hava Filtresi ePM1 80%	Opsiyonel	

"Aksesuarlar ile ilgili daha geniş bilgiye **AKSESUARLAR** Bölümünde bulabilirsiniz."

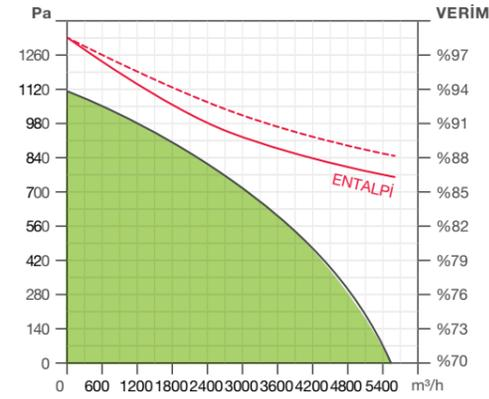


Güncel Tarihli Sertifikalarımız için: [www.aera.com.tr](http://www.aera.com.tr)

## AZURE Wheel 55



## Performans Eğrisi



## ■ CİHAZ BİLGİLERİ

Eşanjör Tipi	Adsorption Rotorlu (SO)
Fan Tipi	EC motorlu Plug Fan
ERP Uygunluğu	ERP 2018
Montaj Yeri	Tavan Arasına
Montaj Pozisyonu	Yatay
Servis Yeri	Yandan ve Alttan
Gövde Yapısı	50 mm Kaya Yünü İzolasyonlu, Çift Cidarlı

## ■ TEKNİK BİLGİLER

Minimum Hava Debisi (m³/h)	940
Nominal Hava Debisi (m³/h)	5500
Kuru Verim (²)	81%
Standart Verim (³)	87%
Ağırlık (kg)	455
EN 1886'ya Göre Gövde Özellikleri	T2/TB2/D2/L1
Taze Hava Filtresi	ISO ePM1 55% (F7)
Egzoz Filtresi	ISO ePM10 50% (M5)
Hava Sıcaklığı(°C)	-20 / +50
Kurulu Ortam Sıcaklığı (°C)	0 / +50
Koruma Sınıfı	IP31

## ■ Ses Bilgileri (2)

Üflemedeki Ses Seviyesi (dBA)	90 @4000 m³/h
Emişteki Ses Seviyesi (dBA)	71 @4000 m³/h
Çevreye Yayılan Ses 1m. Mesafede (dBA)	56 @4000 m³/h
Çevreye Yayılan Ses 3m. Mesafede (dBA)	46 @4000 m³/h
Çevreye Yayılan Ses 5m. Mesafede (dBA)	42 @4000 m³/h

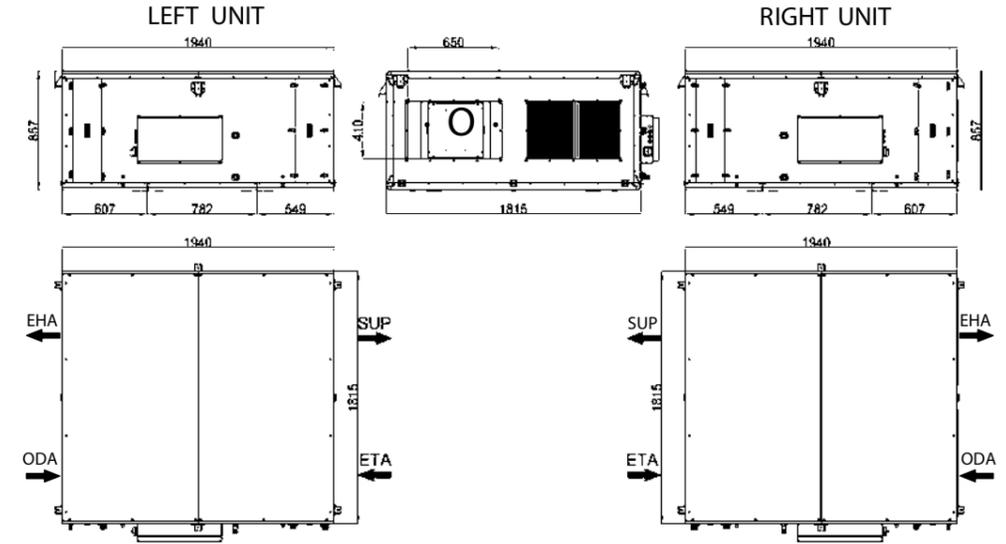
## ■ Elektrik Bilgileri

İletişim Bilgileri	BACnet, Modbus TCP/IP
Besleme Gerilimi	400V 3N ~, 50 Hz
Toplam Fan Gücü (W)	2 x 2500 W
Nominal Akım (A)	7.6/7.6/9.6

(²)Nominal Debi, EN 308 Koşulları

(³)Nominal Debi, Gizli Isı dahil edilmiş.

## ■ ÖLÇÜLER



## ■ AKSESUARLAR

Elektrikli Ön Isıtıcı (Güç-W ve Akım-A)	Opsiyonel	3P, 18000W, 26/26/26(A)
Elektrikli Son Isıtıcı	Opsiyonel	3P, 18000W, 26/26/26(A)
Sulu Son Isıtıcı	Opsiyonel	
Sulu Soğutucu	Opsiyonel	
DX Batarya	Opsiyonel	
Kanal Bağlantı Damperi	Opsiyonel	
Dış Ortam Koruma Sacı	-	
Taze Hava Spigotu	-	
Egzoz Spigotu	-	
Drenaj Pompası	Opsiyonel	
Toplu Sifon	Opsiyonel	
Oda Kontrol Paneli Tip1	EVO ECO	
Oda Kontrol Paneli Tip2	EVO TOUCH	
Cloud Bağlantı Hakkı	Opsiyonel	
VOD Sensör CO2	Opsiyonel	
VOD Sensör RH%	Opsiyonel	
VOD Sensör VOC	Opsiyonel	
Sinyal Dönüştürücü	Opsiyonel	
Sabit Basınç Kiti	Opsiyonel	
Egzoz Filtresi ePM10 50%	Standart	
Taze Hava Filtresi (Ön Filtre/ePM10 55%)	Opsiyonel	
Taze Hava Filtresi ePM1 55%	Standart	
Taze Hava Filtresi ePM1 80%	Opsiyonel	

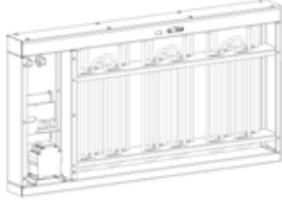
"Aksesuarlar ile ilgili daha geniş bilgiye **AKSESUARLAR** Bölümünde bulabilirsiniz."



Güncel Tarihli Sertifikalarımız için: [www.aera.com.tr](http://www.aera.com.tr)

## ■ Elektrikli Ön Isıtıcı

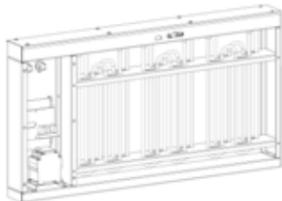
Dış hava sıcaklığının çok düşük olduğu durumlarda eşanjörde donmayı engellemek için kullanılır. SENSO kontrol ile birlikte tek kademe olarak kontrol edilirler. SENSO+ kontrol ile birlikte oransal sinyal ile kontrol edilir enerji tasarrufu sağlar.



Model	Isıtıcı Kapasitesi (kW)	Akım (A)	Kontrol
AW-PREH 25	6	8,4	Oransal
AW-PREH 35	7,5	10,5	Oransal
AW-PREH 40	9	12,6	Oransal
AW-PREH 55	9	12,6	Oransal

## ■ Elektrikli Son Isıtıcı

Üfleme sıcaklığının artırılması için kullanılır. İstenen oda sıcaklığı ya da üfleme sıcaklığına göre otomatik olarak çalışır. SENSO kontrol ile birlikte tek kademe olarak kontrol edilir. SENSO+ kontrol ile birlikte oransal sinyal ile kontrol edilir enerji tasarrufu sağlar.



Model	Isıtıcı Kapasitesi (kW)	Akım (A)	Kontrol
AW-POEH 25	6	8,4	Oransal
AW-POEH 35	7,5	10,5	Oransal
AW-POEH 40	9	12,6	Oransal
AW-POEH 55	9	12,6	Oransal

## ■ Sulu Son Isıtıcı

Üfleme sıcaklığının artırılması için kullanılır. İstenen oda sıcaklığı ya da üfleme sıcaklığına göre otomatik olarak çalışır. SENSO kontrol ile birlikte tek kademe olarak kontrol edilir. SENSO+ kontrol ile birlikte oransal sinyal ile kontrol edilir enerji tasarrufu sağlar.



Model	Isıtıcı Kapasitesi (kW)	Su Rejimi (°C)	Kontrol
AW-POWH 25	6	80-60	Oransal
AW-POWH 35	7,5	80-60	Oransal
AW-POWH 40	9	80-60	Oransal
AW-POWH 55	9	80-60	Oransal

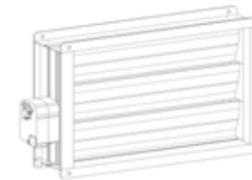
## ■ Sulu Soğutucu

İç ortamın soğutulması amacı, sulu tip soğutma bataryaları aksesuar olarak bulunmaktadır. SENSO+ kontrol ile istenen üfleme ya da iç ortam sıcaklığına göre oransal kontrol edilir.

Model	Isıtıcı Kapasitesi (kW)	Su Rejimi (°C)	Kontrol
AW-KR 25	6	7-12	Oransal
AW-KR 35	9	7-12	Oransal
AW-KR 40	9	7-12	Oransal
AW-KR 55	12	7-12	Oransal

## ■ Kanal Bağlantı Damperi

Motorlu damper, cihaz kapatıldığında kapanarak, hava kanalı yoluyla olabilecek kaçığı engeller. Cihaz içine ya da dışına yakılabilmektedir. Standart olarak Class 3 sızdırmazlık sınıfına sahiptir.



Model	Operasyon Süresi	Enerji Beslemesi
AW-DAMP 25	40...75 s	24C DC , yay geri dönüşlü
AW-DAMP 35	40...75 s	24C DC , yay geri dönüşlü
AW-DAMP 40	40...75 s	24C DC , yay geri dönüşlü
AW-DAMP 55	40...75 s	24C DC , yay geri dönüşlü

## ■ Drenaj Pompası


Cihazlarda eşanjör ya da batarya hücresinde oluşacak yoğuşmanın doğal eğimle atılmasının mümkün olmadığı durumlarda kullanılır.



Model	Maksimum Debi (l/h)	Maksimum Basma Yüksekliği (m)	Maksimum Emme Yüksekliği (m)	Enerji Beslemesi
DP 01	13	10	1,5	230 V, 50/60 Hz
DP 02	40	10	2	230 V, 50/60 Hz

## ■ FİLTRE

Mevcut filtrelemeden daha hassas filtreleme istenen projelerde standart olarak tasarlanmıştır.



Model	Kod
Taze Hava filtresi ePM10 50%	AZW25FAEPM10-50
	AZW35FAEPM10-50
	AZW40FAEPM10-50
	AZW55FAEPM10-50
Taze Hava filtresi ePM1 80%	AZW25FAEPM1-80
	AZW35FAEPM1-80
	AZW40FAEPM1-80
	AZW55FAEPM1-80

## ■EVO-ECO

SENSO+ kontrol kartlı cihazlarda kullanıcı ara yüzü olarak kullanılan Kullanıcı panelidir. 4x0.75 kablo ya da RJ-12 Jacki ile ana kontrol paneline bağlanır.



Model
EVO-ECO

## ■EVO-TOUCH

SENSO+ kontrol kartlı cihazlarda kullanıcı ara yüzü olarak kullanılan dokunmatik tipteki kullanıcı panelidir. 4x0.75 kablo ya da RJ-12 Jacki ile ana kontrol paneline bağlanır.



Model
EVO-TOUCH

## ■VOD

İç ortamdaki kritik hacme ya da dönüş kanalına yerleştirilen, opsiyonel hava kalite sensörü (VOC veya CO<sub>2</sub>) ya da bağıl nem sensörü (RH%) sürekli olarak hava kalitesi ya da bağıl nem ölçümü gerçekleştirir. Bu değer kontrol üzerinde ayarlanan set değeri ile karşılaştırılarak EC fana fan devrini değiştirecek çalışma sinyali üretir. İç hava kalitesi istenen değerden düşük ya da bağıl nem istenen değerden yüksek ise fan devri ve dolayısıyla taze hava miktarı artırılır, istenen iç hava kalitesinden daha yüksek ya da bağıl nem miktarından daha düşük ise fan hızı ve taze hava hızı azaltılarak; taze havadan kaynaklanan ısıtma ya da soğutma yüklerinde önemli miktarlarda enerji tasarrufu sağlanır.



Model	Ölçüm	Montaj Yeri
VOD-VOC-RM	VOC	Oda
VOD-VOC-DUCT	VOC	Kanal
VOD-CO2-DUCT	CO2	Oda
VOD-CO2-RM	CO2	Kanal
VOD-RH-DUCT	RH%	Oda
VOD-RH-RM	RH%	Kanal
PS-MW	-	-

## ■ CLOUD BAĞLANTISI

SENSO+ üzerindeki web sunucusu, internete bağlanarak, dünyanın herhangi bir yerindeki herhangi bir bilgisayar/tablet ya da cep telefonu üzerinden çalışma durumunu gösterme ve ayarlarda değişiklik yapma imkânı sağlamaktadır. Karmaşık ağ ayarlarına gerek duymadan, sadece internete bağlı bir ağ kablosu yardımı ile bu özellik aktifleştirilebilmektedir.



Model
SENSO+ CLOUD

## ■Sabit Basınç Kiti

Havalandırma sisteminin değişken hava debisi ihtiyacının karşılanması için kullanılır. SENSO+, üfleme hava kanalında yaratılan statik basınç değerini sürekli olarak ölçerek, sisteme tanımlanan değer ile karşılaştırarak EC fana fan devrini değiştirecek çalışma sinyali üretir. Kanal sistemindeki farklı hacimlerde bulunan VAV damperlerinin açılması ya da kısılması, projelendirilen değerden daha yüksek veya daha düşük olarak sonuçlanan cihaz dışı statik basınç ihtiyaçlarına, fanın çalışma eğrisi içerisinde, sabit basınç kontrolü ile cevap verilebilir, kanallarda oluşacak aşırı ses, farklı hacimlerdeki dengesiz hava debisi dağılımı engellenmiş olur.



Model
SENSO-CAP

## ■ Sinyal Dönüştürücü

SENSO+ cihazları 3 VOD sensörüne kadar bağlantı imkanı vererek gerek farklı gaz ölçümlerini, gerekse de farklı hacimlerdeki gazın ölçümünü yaparak, klima santralinin kapasitesini bu değerlere göre değiştirebilmektedir. Sinyal Dönüştürücü ile, 3 farklı tipte, her tip için 6'ya kadar ölçüm ya da 18 farklı ölçüm hacminden alınan değer ile klima santral kapasitesinin kontrolünü sağlamaktadır.



Model
SENSO+ SK

## ■TOPLU SIFON

Isı geri kazanım bölümlerinde egzoz havasındaki yoğuşma sonucu ya da soğutma bataryalarındaki yoğuşma sonucu oluşan suyun atılması için kullanılır. Hem negatif hem de pozitif basınç altında çalışabilmektedir.



Model
SIPH

# EVO-C

Taze hava ihtiyacı yüksek ve kalitesi düşük havanın uzaklaştırılması istenen mekanlarda, yüksek enerji verimliliğine sahip, otomasyonu üzerinde olan, sessiz ve tak-çalıştır mantığıyla kullanılan kompakt yapıdaki klima santralleridir. Bina içindeki küçük mekanik hacimlere yerleştirilebildiği gibi, atmosfere açık ortamlarda da kullanılmasına uygundur.



- 300-8500 m<sup>3</sup>/h debi aralığında optimize edilmiş 8 farklı model,
- Kompakt tasarım,
- Bina içi ve atmosfere açık ortamlar için uygun gövde tasarımı,
- Düşük iç basınç kaybı,
- EVO 45-C modeline kadar standart kapıdan geçebilecek cihaz derinliği (D<1000),
- Standart By-pass ve opsiyonel resirkülasyon damperi,
- Cihaz gövdesine entegre elektrikli ön ısıtıcı ve sulu son ısıtıcı opsiyonu,
- Web tabanlı ve pratik seçim yazılımı, [www.aerselect.com](http://www.aerselect.com)
- Revit ve MagiCad uygulamalar için BIM dosyaları,

## GÖVDE


- AZ 150 Aluzinc iç sac,
- RAL boyalı galvaniz dış sac,
- 70 kg/m<sup>3</sup> yoğunlukta kaya yünü izolasyon,
- 50 mm kaya yünü kalınlığı,
- T2 ısıl geçirgenlik, TB2 ısıl köprüleme sınıfı
- Yüksek hava sızdırmazlığı,

## EŞANJÖR

- Nominal debilerde %93 seviyelerine ulaşabilen counterflow ısı geri kazanım eşanjörü.
- Standart By-pass damperi,
- Free cooling,
- Taze hava ve egzoz hava akışları arasında yüksek sızdırmazlık,

## FAN

- Aerodinamik verimliliği yüksek, ses seviyeleri ve enerji tüketimi düşük, IE4 verim sınıfı EC motorlu plug fanlar,
- ECO-DESIGN kriterlerine uygun fan seçimi
- Frekans kontrolü üzerinde DC motor teknolojisine sahip AC beslemeli,



## FİLTRE

- ECO-DESIGN gereksinimi olan taze hava tarafında ePM1 55% (F7) sınıfı, egzoz tarafında ise ePM10 50% (M5) filtreler standart,
- Dinamik filtre kirlilik ölçümü,
- Opsiyonel ePM1 %80 (F9) filtre kullanımı,

## PLUG-PLAY

- Entegre otomasyon,
- Basit kurulum,
- Hızlı devreye alma,
- Hassas dengeleme için ayarlanabilir kaide ayakları,

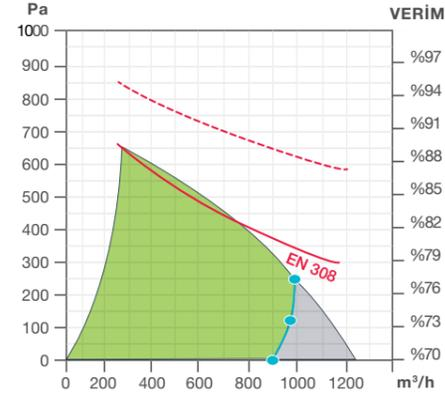
## CONTROL & YAZILIM

- Sabit debi (CAV), Sabit basınç (VAV) ve talep kontrollü (DCV) havalandırma seçenekleri,
- Opsiyonel İç hava kalite kontrolü,
- Sıcaklık kontrolü,
- Nem kontrolü,
- Standart Bacnet IP veya Modbus TCP/IP BMS bağlantı,
- Yangın ihbar panosu ile kuru kontakt haberleşme

## EVO 10 C



## Performans Eğrisi



## ■ CİHAZ BİLGİLERİ

Eşanjör Tipi	Counterflow Plakalı
Fan Tipi	EC motorlu Plug Fan
ERP Uygunluğu	ERP 2018
Montaj Yeri	Tabana, İç ya da Dış Ortam(1)
Montaj Pozisyonu	Dikey
Servis Yeri	Universal (Ön veya Arkadan)
Gövde Yapısı	50 mm Kaya Yünü İzolasyonlu, Çift Cidarlı, Isı Köprüsüzlük Profilli

## ■ TEKNİK BİLGİLER

Minimum Hava Debisi (m³/h)	190
Nominal Hava Debisi (m³/h)	1010
Kuru Verim (²)	82%
Standart Verim (³)	91%
Ağırlık (kg)	275
EN 1886'ya Göre Gövde Özellikleri	T2/TB2/D2/L1
Taze Hava Filtresi	ISO ePM1 55% (F7)
Egzoz Filtresi	ISO ePM10 50% (M5)
Hava Sıcaklığı(°C)	-20 / +50
Kurulu Ortam Sıcaklığı (°C)	0 / +50
Koruma Sınıfı	IP31

## ■ Ses Bilgileri (2)

Üflemedeki Ses Seviyesi (dBA)	73 @980 m³/h
Emişteki Ses Seviyesi (dBA)	68 @980 m³/h
Çevreye Yayılan Ses 1m. Mesafede (dBA)	47 @980 m³/h
Çevreye Yayılan Ses 3m. Mesafede (dBA)	38 @980 m³/h
Çevreye Yayılan Ses 5m. Mesafede (dBA)	33 @980 m³/h

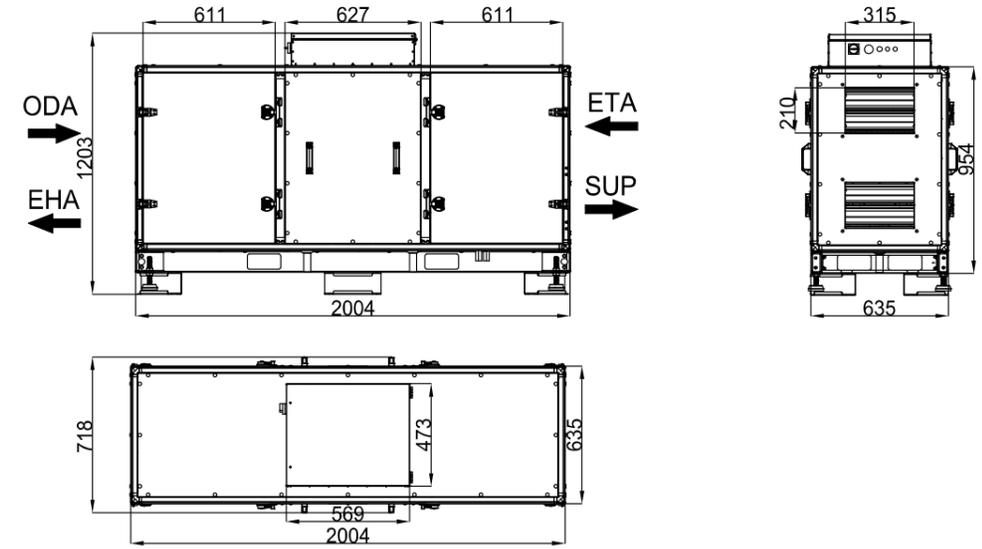
## ■ Elektrik Bilgileri

İletişim Bilgileri	BACnet, Modbus TCP/IP
Besleme Gerilimi	400V 3N ~, 50 Hz
Toplam Fan Gücü (W)	2 x 320 W
Nominal Akım (A)	3.2/3.2/4.0

(²)Nominal Debi, EN 308 Koşulları

(³)Nominal Debi, Gizli Isı dahil edilmiş.

## ■ ÖLÇÜLER



## ■ AKSESUARLAR

Elektrikli Ön Isıtıcı (Güç-W ve Akım-A)	Opsiyonel	3P, 2600W, 3.8/3.8/3.8(A)
Elektrikli Son Isıtıcı	Opsiyonel	3P, 2600W, 3.8/3.8/3.8(A)
Sulu Son Isıtıcı	Opsiyonel	
Sulu Soğutucu	Opsiyonel	
DX Batarya	Opsiyonel	
Kanal Bağlantı Damperi	Opsiyonel	
Dış Ortam Koruma Sacı	Opsiyonel	
Taze Hava Spigotu	Opsiyonel	
Egzoz Spigotu	Opsiyonel	
Drenaj Pompası	-	
Toplu Sifon	Opsiyonel	
Oda Kontrol Paneli Tip1	EVO ECO	
Oda Kontrol Paneli Tip2	EVO TOUCH	
Cloud Bağlantı Hakkı	Opsiyonel	
VOD Sensör CO2	Opsiyonel	
VOD Sensör RH%	Opsiyonel	
VOD Sensör VOC	Opsiyonel	
Sinyal Dönüştürücü	Opsiyonel	
Sabit Basınç Kiti	Opsiyonel	
Egzoz Filtresi ePM10 50%	Standart	
Taze Hava Filtresi (Ön Filtre/ePM10 55%)	Opsiyonel	
Taze Hava Filtresi ePM1 55%	Standart	
Taze Hava Filtresi ePM1 80%	Opsiyonel	

“Aksesuarlar ile ilgili daha geniş bilgiye **AKSESUARLAR** Bölümünde bulabilirsiniz.”

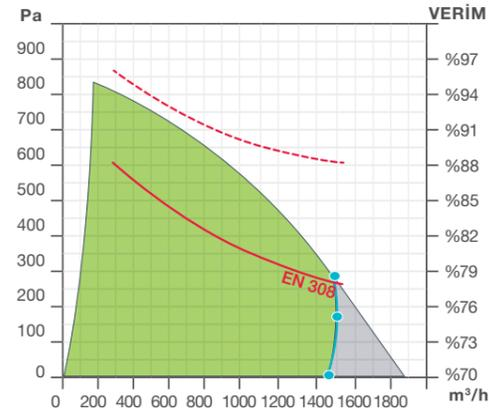


Güncel Tarihli Sertifikalarımız için: [www.aera.com.tr](http://www.aera.com.tr)

## EVO 15 C



## Performans Eğrisi



## ■ CİHAZ BİLGİLERİ

Eşanjör Tipi	Counterflow Plakalı
Fan Tipi	EC motorlu Plug Fan
ERP Uygunluğu	ERP 2018
Montaj Yeri	Tabana, İç ya da Dış Ortam(1)
Montaj Pozisyonu	Dikey
Servis Yeri	Universal (Ön veya Arkadan)
Gövde Yapısı	50 mm Kaya Yünü İzolasyonlu, Çift Cidarlı, Isı Köprüsüzlük Profilli

## ■ TEKNİK BİLGİLER

Minimum Hava Debisi (m³/h)	205
Nominal Hava Debisi (m³/h)	1530
Kuru Verim (²)	82%
Standart Verim (³)	90%
Ağırlık (kg)	335
EN 1886'ya Göre Gövde Özellikleri	T2/TB2/D2/L1
Taze Hava Filtresi	ISO ePM1 55% (F7)
Egzoz Filtresi	ISO ePM10 50% (M5)
Hava Sıcaklığı(°C)	-20 / +50
Kurulu Ortam Sıcaklığı (°C)	0 / +50
Koruma Sınıfı	IP31

## ■ Ses Bilgileri (2)

Üflemedeki Ses Seviyesi (dBA)	72 @1500 m³/h
Emişteki Ses Seviyesi (dBA)	65 @1500 m³/h
Çevreye Yayılan Ses 1m. Mesafede (dBA)	49 @1500 m³/h
Çevreye Yayılan Ses 3m. Mesafede (dBA)	40 @1500 m³/h
Çevreye Yayılan Ses 5m. Mesafede (dBA)	35 @1500 m³/h

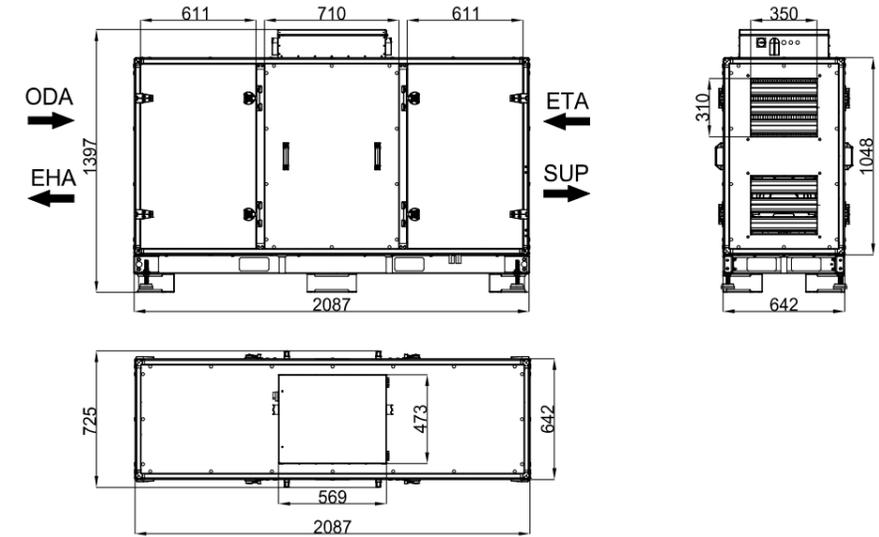
## ■ Elektrik Bilgileri

İletişim Bilgileri	BACnet, Modbus TCP/IP
Besleme Gerilimi	400V 3N ~, 50 Hz
Toplam Fan Gücü (W)	2 x 500 W
Nominal Akım (A)	5.0/5.0/5.8

(²)Nominal Debi, EN 308 Koşulları

(³)Nominal Debi, Gizli Isı dahil edilmiş.

## ■ ÖLÇÜLER



## ■ AKSESUARLAR

Elektrikli Ön Isıtıcı (Güç-W ve Akım-A)	Opsiyonel	3P, 3900W, 5.7/5.7/5.7(A)
Elektrikli Son Isıtıcı	Opsiyonel	3P, 3900W, 5.7/5.7/5.7(A)
Sulu Son Isıtıcı	Opsiyonel	
Sulu Soğutucu	Opsiyonel	
DX Batarya	Opsiyonel	
Kanal Bağlantı Damperi	Opsiyonel	
Dış Ortam Koruma Sacı	Opsiyonel	
Taze Hava Spigotu	Opsiyonel	
Egzoz Spigotu	Opsiyonel	
Drenaj Pompası	-	
Toplu Sifon	Opsiyonel	
Oda Kontrol Paneli Tip1	EVO ECO	
Oda Kontrol Paneli Tip2	EVO TOUCH	
Cloud Bağlantı Hakkı	Opsiyonel	
VOD Sensör CO2	Opsiyonel	
VOD Sensör RH%	Opsiyonel	
VOD Sensör VOC	Opsiyonel	
Sinyal Dönüştürücü	Opsiyonel	
Sabit Basınç Kiti	Opsiyonel	
Egzoz Filtresi ePM10 50%	Standart	
Taze Hava Filtresi (Ön Filtre/ePM10 55%)	Opsiyonel	
Taze Hava Filtresi ePM1 55%	Standart	
Taze Hava Filtresi ePM1 80%	Opsiyonel	

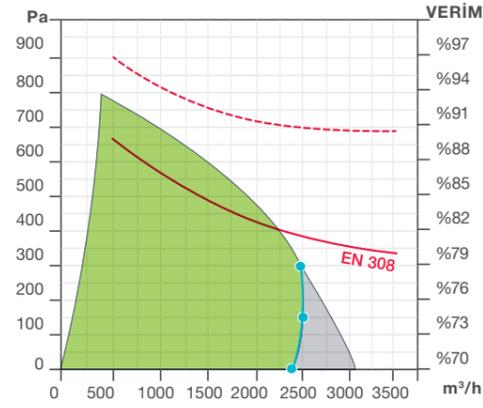
“Aksesuarlar ile ilgili daha geniş bilgiye **AKSESUARLAR** Bölümünde bulabilirsiniz.”



## EVO 25 C



## Performans Eğrisi



## ■ CİHAZ BİLGİLERİ

Eşanjör Tipi	Counterflow Plakalı
Fan Tipi	EC motorlu Plug Fan
ERP Uygunluğu	ERP 2018
Montaj Yeri	Tabana, İç ya da Dış Ortam(1)
Montaj Pozisyonu	Dikey
Servis Yeri	Universal (Ön veya Arkadan)
Gövde Yapısı	50 mm Kaya Yünü İzolasyonlu, Çift Cidarlı, Isı Köprüsüzlük Profilli

## ■ TEKNİK BİLGİLER

Minimum Hava Debisi (m³/h)	520
Nominal Hava Debisi (m³/h)	2510
Kuru Verim (²)	81%
Standart Verim (³)	91%
Ağırlık (kg)	510
EN 1886'ya Göre Gövde Özellikleri	T2/TB2/D2/L1
Taze Hava Filtresi	ISO ePM1 55% (F7)
Egzoz Filtresi	ISO ePM10 50% (M5)
Hava Sıcaklığı(°C)	-20 / +50
Kurulu Ortam Sıcaklığı (°C)	0 / +50
Koruma Sınıfı	IP31

## ■ Ses Bilgileri (2)

Üflemedeki Ses Seviyesi (dBA)	74 @2400 m³/h
Emişteki Ses Seviyesi (dBA)	65 @2400 m³/h
Çevreye Yayılan Ses 1m. Mesafede (dBA)	48 @2400 m³/h
Çevreye Yayılan Ses 3m. Mesafede (dBA)	38 @2400 m³/h
Çevreye Yayılan Ses 5m. Mesafede (dBA)	34 @2400 m³/h

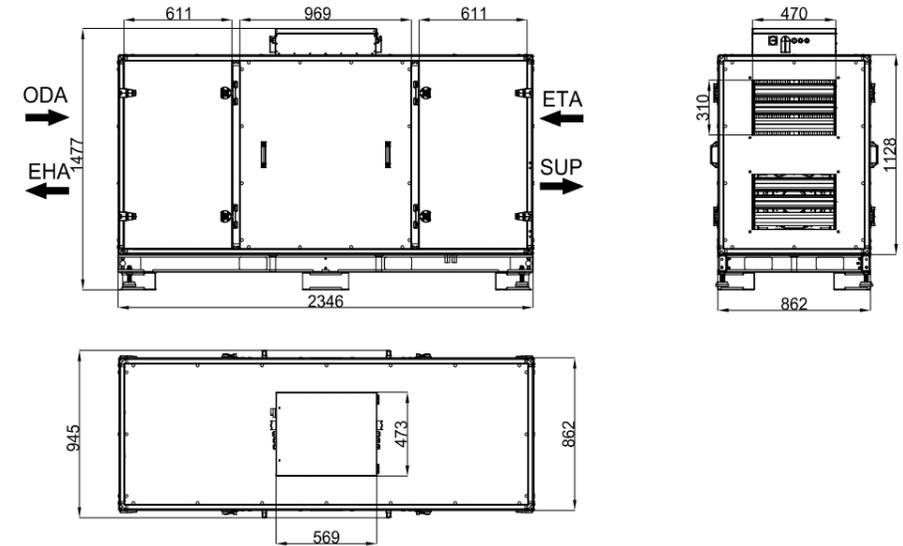
## ■ Elektrik Bilgileri

İletişim Bilgileri	BACnet, Modbus TCP/IP
Besleme Gerilimi	400V 3N ~, 50 Hz
Toplam Fan Gücü (W)	2 x 780 W
Nominal Akım (A)	7.8/7.8/8.6

(²)Nominal Debi, EN 308 Koşulları

(³)Nominal Debi, Gizli Isı dahil edilmiş.

## ■ ÖLÇÜLER



## ■ AKSESUARLAR

Elektrikli Ön Isıtıcı (Güç-W ve Akım-A)	Opsiyonel	3P, 6600W, 9.6/9.6/9.6(A)
Elektrikli Son Isıtıcı	Opsiyonel	3P, 6600W, 9.6/9.6/9.6(A)
Sulu Son Isıtıcı	Opsiyonel	
Sulu Soğutucu	Opsiyonel	
DX Batarya	Opsiyonel	
Kanal Bağlantı Damperi	Opsiyonel	
Dış Ortam Koruma Sacı	Opsiyonel	
Taze Hava Spigotu	Opsiyonel	
Egzoz Spigotu	Opsiyonel	
Drenaj Pompası	-	
Toplu Sifon	Opsiyonel	
Oda Kontrol Paneli Tip1	EVO ECO	
Oda Kontrol Paneli Tip2	EVO TOUCH	
Cloud Bağlantı Hakkı	Opsiyonel	
VOD Sensör CO2	Opsiyonel	
VOD Sensör RH%	Opsiyonel	
VOD Sensör VOC	Opsiyonel	
Sinyal Dönüştürücü	Opsiyonel	
Sabit Basınç Kiti	Opsiyonel	
Egzoz Filtresi ePM10 50%	Standart	
Taze Hava Filtresi (Ön Filtre/ePM10 55%)	Opsiyonel	
Taze Hava Filtresi ePM1 55%	Standart	
Taze Hava Filtresi ePM1 80%	Opsiyonel	

“Aksesuarlar ile ilgili daha geniş bilgiye **AKSESUARLAR** Bölümünde bulabilirsiniz.”

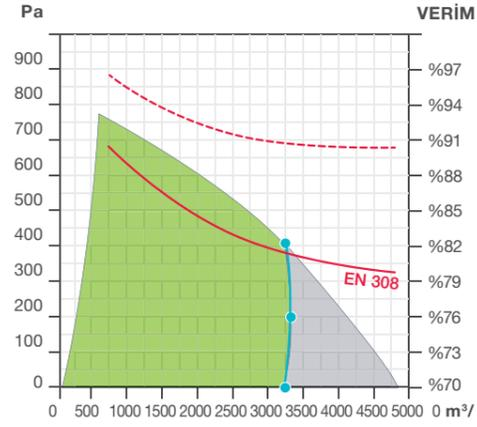


Güncel Tarihli Sertifikalarımız için: [www.aera.com.tr](http://www.aera.com.tr)

## EVO 35 C



### Performans Eğrisi



### ■ CİHAZ BİLGİLERİ

Eşanjör Tipi	Counterflow Plakalı
Fan Tipi	EC motorlu Plug Fan
ERP Uygunluğu	ERP 2018
Montaj Yeri	Tabana, İç ya da Dış Ortam(1)
Montaj Pozisyonu	Dikey
Servis Yeri	Universal (Ön veya Arkadan)
Gövde Yapısı	50 mm Kaya Yünü İzolasyonlu, Çift Cidarlı, Isı Köprüsüzlük Profilli

### ■ TEKNİK BİLGİLER

Minimum Hava Debisi (m³/h)	825
Nominal Hava Debisi (m³/h)	3500
Kuru Verim (²)	81%
Standart Verim (³)	91%
Ağırlık (kg)	687
EN 1886'ya Göre Gövde Özellikleri	T2/TB2/D2/L1
Taze Hava Filtresi	ISO ePM1 55% (F7)
Egzoz Filtresi	ISO ePM10 50% (M5)
Hava Sıcaklığı(°C)	-20 / +50
Kurulu Ortam Sıcaklığı (°C)	0 / +50
Koruma Sınıfı	IP31

### ■ Ses Bilgileri (2)

Üflemedeki Ses Seviyesi (dBA)	85 @3150 m³/h
Emişteki Ses Seviyesi (dBA)	68 @3150 m³/h
Çevreye Yayılan Ses 1m. Mesafede (dBA)	51 @3150 m³/h
Çevreye Yayılan Ses 3m. Mesafede (dBA)	41 @3150 m³/h
Çevreye Yayılan Ses 5m. Mesafede (dBA)	36 @3150 m³/h

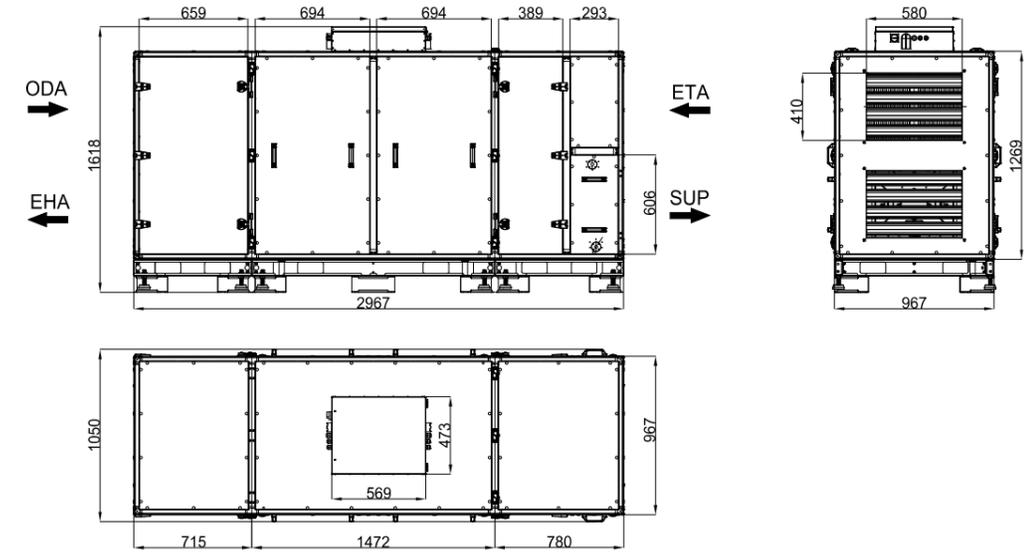
### ■ Elektrik Bilgileri

İletişim Bilgileri	BACnet, Modbus TCP/IP
Besleme Gerilimi	400V 3N ~, 50 Hz
Toplam Fan Gücü (W)	2 x 1500 W
Nominal Akım (A)	4.6/4.6/5.4

(²)Nominal Debi, EN 308 Koşulları

(³)Nominal Debi, Gizli Isı dahil edilmiş.

### ■ ÖLÇÜLER



### ■ AKSESUARLAR

Elektrikli Ön Isıtıcı (Güç-W ve Akım-A)	Opsiyonel	3P, 9600W, 13.9/13.9/13.9(A)
Elektrikli Son Isıtıcı	Opsiyonel	3P, 9600W, 13.9/13.9/13.9(A)
Sulu Son Isıtıcı	Opsiyonel	
Sulu Soğutucu	Opsiyonel	
DX Batarya	Opsiyonel	
Kanal Bağlantı Damperi	Opsiyonel	
Dış Ortam Koruma Sacı	Opsiyonel	
Taze Hava Spigotu	Opsiyonel	
Egzoz Spigotu	Opsiyonel	
Drenaj Pompası	-	
Toplu Sifon	Opsiyonel	
Oda Kontrol Paneli Tip1	EVO ECO	
Oda Kontrol Paneli Tip2	EVO TOUCH	
Cloud Bağlantı Hakkı	Opsiyonel	
VOD Sensör CO2	Opsiyonel	
VOD Sensör RH%	Opsiyonel	
VOD Sensör VOC	Opsiyonel	
Sinyal Dönüştürücü	Opsiyonel	
Sabit Basınç Kiti	Opsiyonel	
Egzoz Filtresi ePM10 50%	Standart	
Taze Hava Filtresi (Ön Filtre/ePM10 55%)	Opsiyonel	
Taze Hava Filtresi ePM1 55%	Standart	
Taze Hava Filtresi ePM1 80%	Opsiyonel	

“Aksesuarlar ile ilgili daha geniş bilgiye **AKSESUARLAR** Bölümünde bulabilirsiniz.”

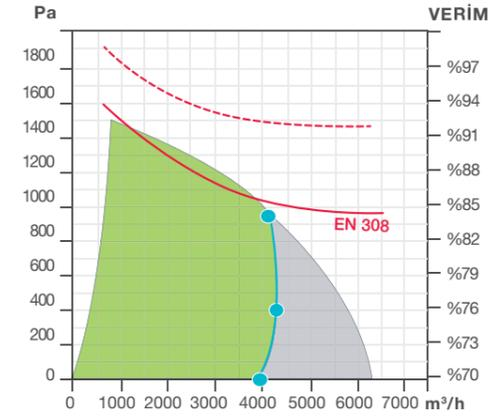


Güncel Tarihli Sertifikalarımız için: [www.aera.com.tr](http://www.aera.com.tr)

## EVO 45 C



## Performans Eğrisi



## ■ CİHAZ BİLGİLERİ

Eşanjör Tipi	Counterflow Plakalı
Fan Tipi	EC motorlu Plug Fan
ERP Uygunluğu	ERP 2018
Montaj Yeri	Tabana, İç ya da Dış Ortam(1)
Montaj Pozisyonu	Dikey
Servis Yeri	Universal (Ön veya Arkadan)
Gövde Yapısı	50 mm Kaya Yünü İzolasyonlu, Çift Cidarlı, Isı Köprüsüzlük Profilli

## ■ TEKNİK BİLGİLER

Minimum Hava Debisi (m³/h)	665
Nominal Hava Debisi (m³/h)	4500
Kuru Verim (²)	84%
Standart Verim (³)	92%
Ağırlık (kg)	750
EN 1886'ya Göre Gövde Özellikleri	T2/TB2/D2/L1
Taze Hava Filtresi	ISO ePM1 55% (F7)
Egzoz Filtresi	ISO ePM10 50% (M5)
Hava Sıcaklığı(°C)	-20 / +50
Kurulu Ortam Sıcaklığı (°C)	0 / +50
Koruma Sınıfı	IP31

## ■ Ses Bilgileri (2)

Üflemedeki Ses Seviyesi (dBA)	83 @4150 m³/h
Emişteki Ses Seviyesi (dBA)	67 @4150 m³/h
Çevreye Yayılan Ses 1m. Mesafede (dBA)	49 @4150 m³/h
Çevreye Yayılan Ses 3m. Mesafede (dBA)	39 @4150 m³/h
Çevreye Yayılan Ses 5m. Mesafede (dBA)	35 @4150 m³/h

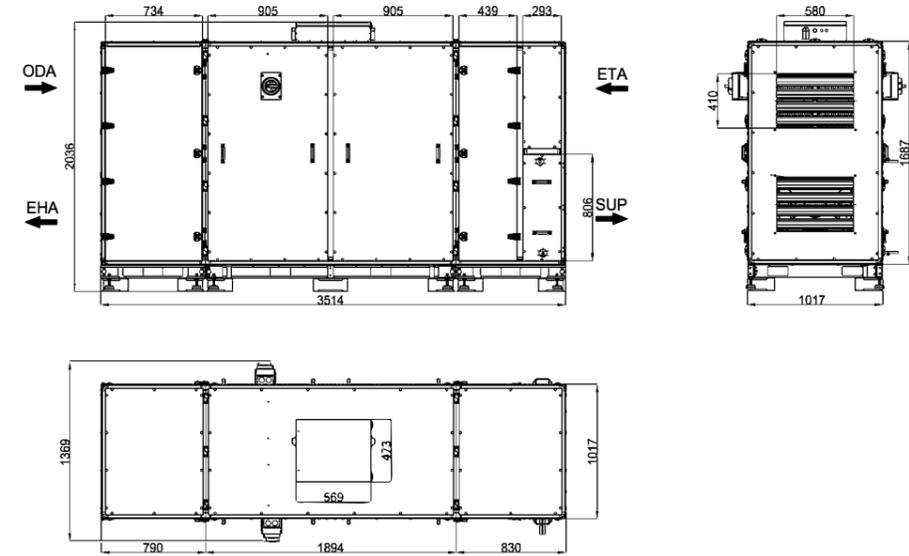
## ■ Elektrik Bilgileri

İletişim Bilgileri	BACnet, Modbus TCP/IP
Besleme Gerilimi	400V 3N ~, 50 Hz
Toplam Fan Gücü (W)	2 x 2500 W
Nominal Akım (A)	7.6/7.6/8.4

(²)Nominal Debi, EN 308 Koşulları

(³)Nominal Debi, Gizli Isı dahil edilmiş.

## ■ ÖLÇÜLER



## ■ AKSESUARLAR

Elektrikli Ön Isıtıcı (Güç-W ve Akım-A)	Opsiyonel	3P, 12900W, 18.6/18.6/18.6(A)
Elektrikli Son Isıtıcı	Opsiyonel	3P, 12900W, 18.6/18.6/18.6(A)
Sulu Son Isıtıcı	Opsiyonel	
Sulu Soğutucu	Opsiyonel	
DX Batarya	Opsiyonel	
Kanal Bağlantı Damperi	Opsiyonel	
Dış Ortam Koruma Sacı	Opsiyonel	
Taze Hava Spigotu	Opsiyonel	
Egzoz Spigotu	Opsiyonel	
Drenaj Pompası	-	
Toplu Sifon	Opsiyonel	
Oda Kontrol Paneli Tip1	EVO ECO	
Oda Kontrol Paneli Tip2	EVO TOUCH	
Cloud Bağlantı Hakkı	Opsiyonel	
VOD Sensör CO2	Opsiyonel	
VOD Sensör RH%	Opsiyonel	
VOD Sensör VOC	Opsiyonel	
Sinyal Dönüştürücü	Opsiyonel	
Sabit Basınç Kiti	Opsiyonel	
Egzoz Filtresi ePM10 50%	Standart	
Taze Hava Filtresi (Ön Filtre/ePM10 55%)	Opsiyonel	
Taze Hava Filtresi ePM1 55%	Standart	
Taze Hava Filtresi ePM1 80%	Opsiyonel	

“Aksesuarlar ile ilgili daha geniş bilgiye **AKSESUARLAR** Bölümünde bulabilirsiniz.”

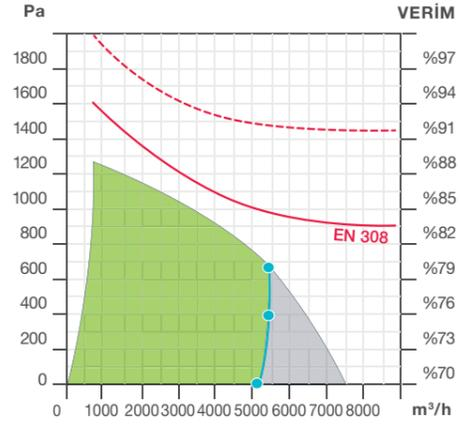


Güncel Tarihli Sertifikalarımız için: [www.aera.com.tr](http://www.aera.com.tr)

## EVO 55 C



## Performans Eğrisi



## ■ CİHAZ BİLGİLERİ

Eşanjör Tipi	Counterflow Plakalı
Fan Tipi	EC motorlu Plug Fan
ERP Uygunluğu	ERP 2018
Montaj Yeri	Tabana, İç ya da Dış Ortam(1)
Montaj Pozisyonu	Dikey
Servis Yeri	Universal (Ön veya Arkadan)
Gövde Yapısı	50 mm Kaya Yünü İzolasyonlu, Çift Cidarlı, Isı Köprüsüzlük Profilli

## ■ TEKNİK BİLGİLER

Minimum Hava Debisi (m³/h)	845
Nominal Hava Debisi (m³/h)	5500
Kuru Verim (²)	84%
Standart Verim (³)	91%
Ağırlık (kg)	873
EN 1886'ya Göre Gövde Özellikleri	T2/TB2/D2/L1
Taze Hava Filtresi	ISO ePM1 55% (F7)
Egzoz Filtresi	ISO ePM10 50% (M5)
Hava Sıcaklığı(°C)	-20 / +50
Kurulu Ortam Sıcaklığı (°C)	0 / +50
Koruma Sınıfı	IP31

## ■ Ses Bilgileri (2)

Üflemedeki Ses Seviyesi (dBA)	84 @5400 m³/h
Emişteki Ses Seviyesi (dBA)	67 @5400 m³/h
Çevreye Yayılan Ses 1m. Mesafede (dBA)	50 @5400 m³/h
Çevreye Yayılan Ses 3m. Mesafede (dBA)	40 @5400 m³/h
Çevreye Yayılan Ses 5m. Mesafede (dBA)	36 @5400 m³/h

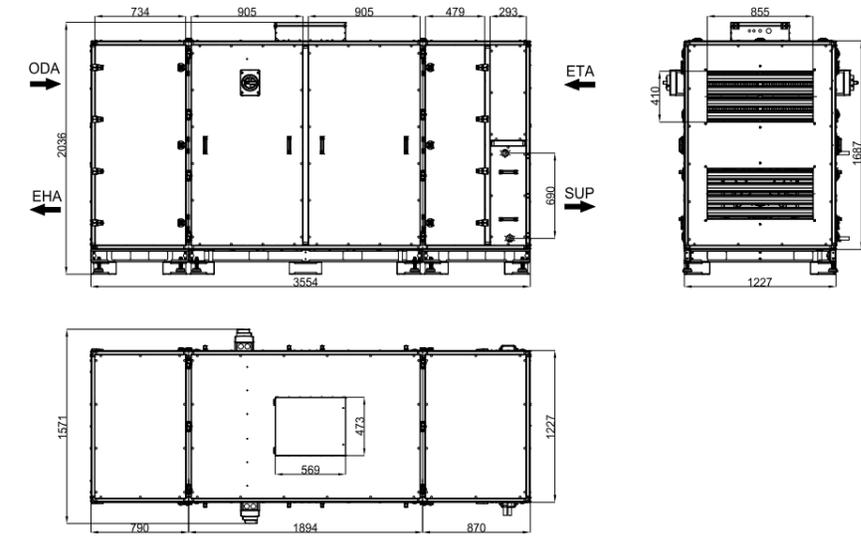
## ■ Elektrik Bilgileri

İletişim Bilgileri	BACnet, Modbus TCP/IP
Besleme Gerilimi	400V 3N ~, 50 Hz
Toplam Fan Gücü (W)	2 x 2400 W
Nominal Akım (A)	7.3/7.3/8.1

(²)Nominal Debi, EN 308 Koşulları

(³)Nominal Debi, Gizli Isı dahil edilmiş.

## ■ ÖLÇÜLER



## ■ AKSESUARLAR

Elektrikli Ön Isıtıcı (Güç-W ve Akım-A)	Opsiyonel	3P, 17700W, 25.5/25.5/25.5(A)
Elektrikli Son Isıtıcı	Opsiyonel	3P, 17700W, 25.5/25.5/25.5(A)
Sulu Son Isıtıcı	Opsiyonel	
Sulu Soğutucu	Opsiyonel	
DX Batarya	Opsiyonel	
Kanal Bağlantı Damperi	Opsiyonel	
Dış Ortam Koruma Sacı	Opsiyonel	
Taze Hava Spigotu	Opsiyonel	
Egzoz Spigotu	Opsiyonel	
Drenaj Pompası	-	
Toplu Sifon	Opsiyonel	
Oda Kontrol Paneli Tip1	EVO ECO	
Oda Kontrol Paneli Tip2	EVO TOUCH	
Cloud Bağlantı Hakkı	Opsiyonel	
VOD Sensör CO2	Opsiyonel	
VOD Sensör RH%	Opsiyonel	
VOD Sensör VOC	Opsiyonel	
Sinyal Dönüştürücü	Opsiyonel	
Sabit Basınç Kiti	Opsiyonel	
Egzoz Filtresi ePM10 50%	Standart	
Taze Hava Filtresi (Ön Filtre/ePM10 55%)	Opsiyonel	
Taze Hava Filtresi ePM1 55%	Standart	
Taze Hava Filtresi ePM1 80%	Opsiyonel	

“Aksesuarlar ile ilgili daha geniş bilgiye **AKSESUARLAR** Bölümünde bulabilirsiniz.”

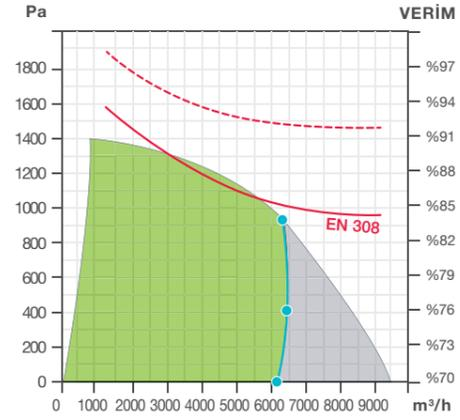


Güncel Tarihli Sertifikalarımız için: [www.aera.com.tr](http://www.aera.com.tr)

## EVO 70 C



## Performans Eğrisi



## ■ CİHAZ BİLGİLERİ

Eşanjör Tipi	Counterflow Plakalı
Fan Tipi	EC motorlu Plug Fan
ERP Uygunluğu	ERP 2018
Montaj Yeri	Tabana, İç ya da Dış Ortam(1)
Montaj Pozisyonu	Dikey
Servis Yeri	Universal (Ön veya Arkadan)
Gövde Yapısı	50 mm Kaya Yünü İzolasyonlu, Çift Cidarlı, Isı Köprüsüzlük Profilli

## ■ TEKNİK BİLGİLER

Minimum Hava Debisi (m³/h)	1080
Nominal Hava Debisi (m³/h)	7000
Kuru Verim (²)	84%
Standart Verim (³)	91%
Ağırlık (kg)	1080
EN 1886'ya Göre Gövde Özellikleri	T2/TB2/D2/L1
Taze Hava Filtresi	ISO ePM1 55% (F7)
Egzoz Filtresi	ISO ePM10 50% (M5)
Hava Sıcaklığı(°C)	-20 / +50
Kurulu Ortam Sıcaklığı (°C)	0 / +50
Koruma Sınıfı	IP31

## ■ Ses Bilgileri (2)

Üflemedeki Ses Seviyesi (dBA)	87 @8300 m³/h
Emişteki Ses Seviyesi (dBA)	71 @8300 m³/h
Çevreye Yayılan Ses 1m. Mesafede (dBA)	54 @8300 m³/h
Çevreye Yayılan Ses 3m. Mesafede (dBA)	45 @8300 m³/h
Çevreye Yayılan Ses 5m. Mesafede (dBA)	40 @8300 m³/h

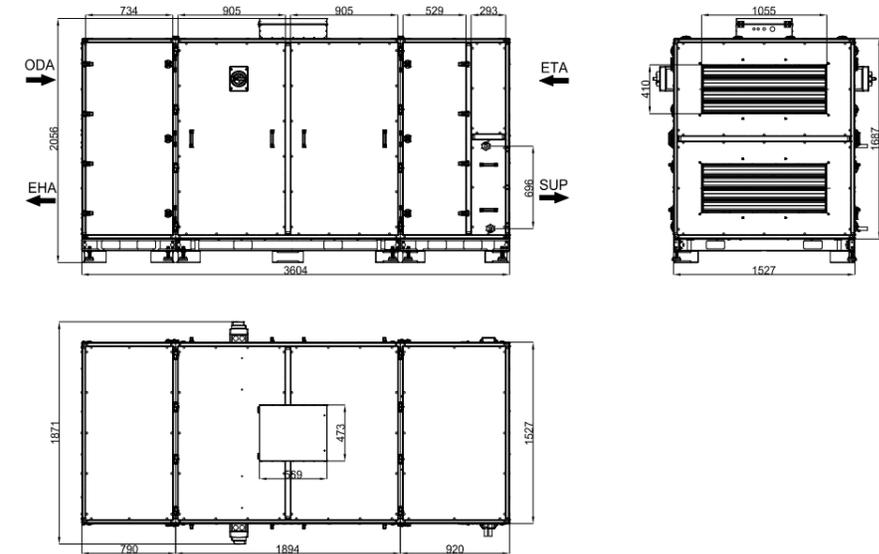
## ■ Elektrik Bilgileri

İletişim Bilgileri	BACnet, Modbus TCP/IP
Besleme Gerilimi	400V 3N ~, 50 Hz
Toplam Fan Gücü (W)	2 x 3600 W
Nominal Akım (A)	10.7/10.7/11.6

(²)Nominal Debi, EN 308 Koşulları

(³)Nominal Debi, Gizli Isı dahil edilmiş.

## ■ ÖLÇÜLER



## ■ AKSESUARLAR

Elektrikli Ön Isıtıcı (Güç-W ve Akım-A)	Opsiyonel	3P, 22000W, 31.8/31.8/31.8(A)
Elektrikli Son Isıtıcı	Opsiyonel	3P, 22000W, 31.8/31.8/31.8(A)
Sulu Son Isıtıcı	Opsiyonel	
Sulu Soğutucu	Opsiyonel	
DX Batarya	Opsiyonel	
Kanal Bağlantı Damperi	Opsiyonel	
Dış Ortam Koruma Sacı	Opsiyonel	
Taze Hava Spigotu	Opsiyonel	
Egzoz Spigotu	Opsiyonel	
Drenaj Pompası	-	
Toplu Sifon	Opsiyonel	
Oda Kontrol Paneli Tip1	EVO ECO	
Oda Kontrol Paneli Tip2	EVO TOUCH	
Cloud Bağlantı Hakkı	Opsiyonel	
VOD Sensör CO2	Opsiyonel	
VOD Sensör RH%	Opsiyonel	
VOD Sensör VOC	Opsiyonel	
Sinyal Dönüştürücü	Opsiyonel	
Sabit Basınç Kiti	Opsiyonel	
Egzoz Filtresi ePM10 50%	Standart	
Taze Hava Filtresi (Ön Filtre/ePM10 55%)	Opsiyonel	
Taze Hava Filtresi ePM1 55%	Standart	
Taze Hava Filtresi ePM1 80%	Opsiyonel	

“Aksesuarlar ile ilgili daha geniş bilgiye **AKSESUARLAR** Bölümünde bulabilirsiniz.”

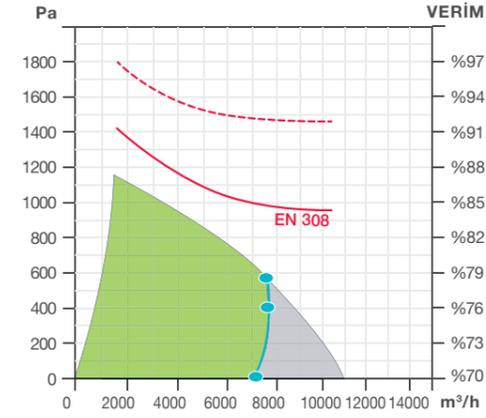


Güncel Tarihli Sertifikalarımız için: [www.aera.com.tr](http://www.aera.com.tr)

## EVO 85 C



## Performans Eğrisi



### ■ CİHAZ BİLGİLERİ

Eşanjör Tipi	Counterflow Plakalı
Fan Tipi	EC motorlu Plug Fan
ERP Uygunluğu	ERP 2018
Montaj Yeri	Tabana, İç ya da Dış Ortam(1)
Montaj Pozisyonu	Dikey
Servis Yeri	Universal (Ön veya Arkadan)
Gövde Yapısı	50 mm Kaya Yünü İzolasyonlu, Çift Cidarlı, Isı Köprüsüzlük Profilli

### ■ TEKNİK BİLGİLER

Minimum Hava Debisi (m³/h)	1380
Nominal Hava Debisi (m³/h)	8500
Kuru Verim (²)	83%
Standart Verim (³)	91%
Ağırlık (kg)	1260
EN 1886'ya Göre Gövde Özellikleri	T2/TB2/D2/L1
Taze Hava Filtresi	ISO ePM1 55% (F7)
Egzoz Filtresi	ISO ePM10 50% (M5)
Hava Sıcaklığı(°C)	-20 / +50
Kurulu Ortam Sıcaklığı (°C)	0 / +50
Koruma Sınıfı	IP31

### ■ Ses Bilgileri (2)

Üflemedeki Ses Seviyesi (dBA)	87 @8300 m³/h
Emişteki Ses Seviyesi (dBA)	71 @8300 m³/h
Çevreye Yayılan Ses 1m. Mesafede (dBA)	54 @8300 m³/h
Çevreye Yayılan Ses 3m. Mesafede (dBA)	45 @8300 m³/h
Çevreye Yayılan Ses 5m. Mesafede (dBA)	40 @8300 m³/h

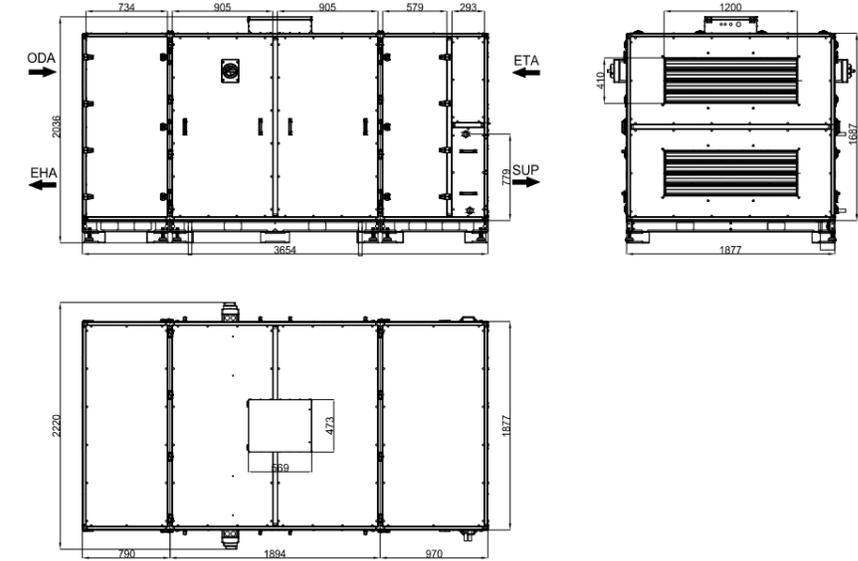
### ■ Elektrik Bilgileri

İletişim Bilgileri	BACnet, Modbus TCP/IP
Besleme Gerilimi	400V 3N ~, 50 Hz
Toplam Fan Gücü (W)	2 x 3600 W
Nominal Akım (A)	10.7/10.7/11.6

(²)Nominal Debi, EN 308 Koşulları

(³)Nominal Debi, Gizli Isı dahil edilmiş.

### ■ ÖLÇÜLER



### ■ AKSESUARLAR

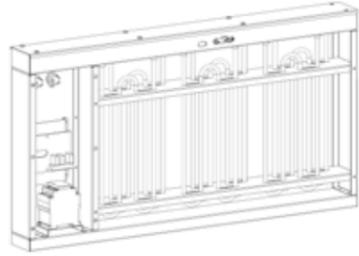
Elektrikli Ön Isıtıcı (Güç-W ve Akım-A)	Opsiyonel	3P, 22000W, 31.8/31.8/31.8(A)
Elektrikli Son Isıtıcı	Opsiyonel	3P, 22000W, 31.8/31.8/31.8(A)
Sulu Son Isıtıcı	Opsiyonel	
Sulu Soğutucu	Opsiyonel	
DX Batarya	Opsiyonel	
Kanal Bağlantı Damperi	Opsiyonel	
Dış Ortam Koruma Sacı	Opsiyonel	
Taze Hava Spigotu	Opsiyonel	
Egzoz Spigotu	Opsiyonel	
Drenaj Pompası	-	
Toplu Sifon	Opsiyonel	
Oda Kontrol Paneli Tip1	EVO ECO	
Oda Kontrol Paneli Tip2	EVO TOUCH	
Cloud Bağlantı Hakkı	Opsiyonel	
VOD Sensör CO2	Opsiyonel	
VOD Sensör RH%	Opsiyonel	
VOD Sensör VOC	Opsiyonel	
Sinyal Dönüştürücü	Opsiyonel	
Sabit Basınç Kiti	Opsiyonel	
Egzoz Filtresi ePM10 50%	Standart	
Taze Hava Filtresi (Ön Filtre/ePM10 55%)	Opsiyonel	
Taze Hava Filtresi ePM1 55%	Standart	
Taze Hava Filtresi ePM1 80%	Opsiyonel	

“Aksesuarlar ile ilgili daha geniş bilgiye **AKSESUARLAR** Bölümünde bulabilirsiniz.”



## ■ Elektrikli Ön Isıtıcı

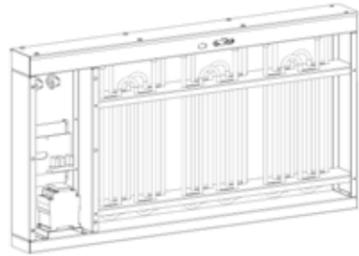
Dış hava sıcaklığının çok düşük olduğu durumlarda eşanjörde donmayı engellemek için kullanılır. SENSO kontrol ile birlikte tek kademe olarak kontrol edilirler. SENSO+ kontrol ile birlikte oransal sinyal ile kontrol edilir enerji tasarrufu sağlar.



Model	Isıtıcı Kapasitesi (kW)	Akım (A)	Kontrol
EC-PREH 1000	2,6	3,8	Oransal
EC-PREH 1500	3,9	5,7	Oransal
EC-PREH 2500	6,6	9,6	Oransal
EC-PREH 3500	9,6	14,0	Oransal
EC-PREH 4500	12,9	18,9	Oransal
EC-PREH 5500	17,7	25,9	Oransal
EC-PREH 7000	21	30,7	Oransal
EC-PREH 8500	22	32,2	Oransal

## ■ Elektrikli Son Isıtıcı

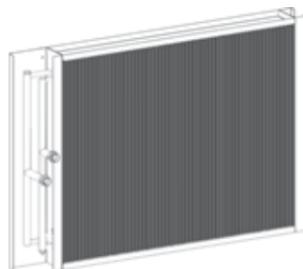
Üfleme sıcaklığının artırılması için kullanılır. İstenen oda sıcaklığı ya da üfleme sıcaklığına göre otomatik olarak çalışır. SENSO kontrol ile birlikte tek kademe olarak kontrol edilir. SENSO+ kontrol ile birlikte oransal sinyal ile kontrol edilir enerji tasarrufu sağlar.



Model	Isıtıcı Kapasitesi (kW)	Akım (A)	Kontrol
EC-POEH 1000	2,6	3,8	Oransal
EC-POEH 1500	3,9	5,7	Oransal
EC-POEH 2500	6,6	9,6	Oransal
EC-POEH 3500	9,6	14,0	Oransal
EC-POEH 4500	12,9	18,9	Oransal
EC-POEH 5500	17,7	25,9	Oransal
EC-POEH 7000	21	30,7	Oransal
EC-POEH 8500	22	32,2	Oransal

## ■ Sulu Son Isıtıcı

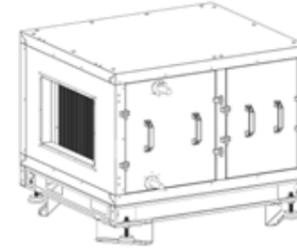
Üfleme sıcaklığının artırılması için kullanılır. İstenen oda sıcaklığı ya da üfleme sıcaklığına göre otomatik olarak çalışır. SENSO kontrol ile birlikte tek kademe olarak kontrol edilir. SENSO+ kontrol ile birlikte oransal sinyal ile kontrol edilir enerji tasarrufu sağlar.



Model	Isıtıcı Kapasitesi (kW)	Su Rejimi (°C)	Kontrol
EC-POWH 1000	2,6	80-60	Oransal
EC-POWH 1500	3,9	80-60	Oransal
EC-POWH 2500	6,6	80-60	Oransal
EC-POWH 3500	9,6	80-60	Oransal
EC-POWH 4500	12,9	80-60	Oransal
EC-POWH 5500	17,7	80-60	Oransal
EC-POWH 7000	21	80-60	Oransal
EC-POWH 8500	22	80-60	Oransal

## ■ Sulu Soğutucu

İç ortamın soğutulması amacı, sulu tip soğutma bataryaları aksesuar olarak bulunmaktadır. SENSO+ kontrol ile istenen üfleme ya da iç ortam sıcaklığına göre oransal kontrol edilir.



Model	Isıtıcı Kapasitesi (kW)	Su Rejimi (°C)	Kontrol
EC-KR 1000	3	7-12	Oransal
EC-KR 1500	4,5	7-12	Oransal
EC-KR 2500	6	7-12	Oransal
EC-KR 3500	9	7-12	Oransal
EC-KR 4500	13,5	7-12	Oransal
EC-KR 5500	13,5	7-12	Oransal
EC-KR 7000	18	7-12	Oransal
EC-KR 8500	21	7-12	Oransal

## ■ Kanal Bağlantı Damperi

Motorlu damper, cihaz kapatıldığında kapanarak, hava kanalı yoluyla olabilecek kaçışı engeller. Cihaz içine ya da dışına yakılabilir. Standart olarak Class 3 sızdırmazlık sınıfına sahiptir.



Model	Operasyon Süresi	Enerji Beslemesi
EC-DAMP 1000	40...75 s	24C DC , yay geri dönüşlü
EC-DAMP 1500	40...75 s	24C DC , yay geri dönüşlü
EC-DAMP 2500	40...75 s	24C DC , yay geri dönüşlü
EC-DAMP 3500	40...75 s	24C DC , yay geri dönüşlü
EC-DAMP 4500	40...75 s	24C DC , yay geri dönüşlü
EC-DAMP 5500	40...75 s	24C DC , yay geri dönüşlü
EC-DAMP 7000	40...75 s	24C DC , yay geri dönüşlü
EC-DAMP 8500	40...75 s	24C DC , yay geri dönüşlü

## ■ Taze Hava Spigotu

Atmosfere açık ortamlara kurulan cihazlarda taze hava kanal tarafına bağlanarak kullanılır ve üzerlerinde bulunana damla tutucu yardımı ile cihazın içerisine su girmesini engeller.



Model
EC-FAS 1000
EC-FAS 1500
EC-FAS 2500
EC-FAS 3500
EC-FAS 4500
EC-FAS 5500
EC-FAS 7000
EC-FAS 8500

## ■ Egzoz Hava Spigotu

Atmosfere açık ortamlara kurulan cihazlarda egzoz kanal tarafına bağlanarak kullanılır ve cihazın içerisine su girmesini engeller.



Model
EC-FAS 1000
EC-FAS 1500
EC-FAS 2500
EC-FAS 3500
EC-FAS 4500
EC-FAS 5500
EC-FAS 7000
EC-FAS 8500

## ■Dış Ortam Koruma Sacı

Cihazların dış ortamda kullanılması halinde, su izolasyonu için kullanılmaktadır. Cihazlar böylelikle IP 54 izolasyon sınıfına ulaşmaktadırlar.



Model
EC-WPC 1000
EC-WPC 1500
EC-WPC 2500
EC-WPC 3500
EC-WPC 4500
EC-WPC 5500
EC-WPC 7000
EC-WPC 8500

## ■TOPLU SIFON

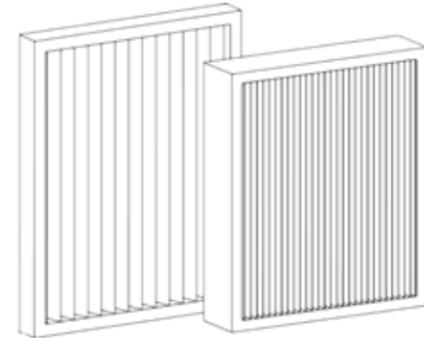
Isı geri kazanım bölümlerinde egzoz havasındaki yoğuşma sonucu ya da soğutma bataryalarındaki yoğuşma sonucu oluşan suyun atılması için kullanılır. Hem negatif hem de pozitif basınç altında çalışabilmektedir.



Model
SIPH

## ■FİLTRE

Mevcut filtrelemeden daha hassas filtreleme istenen projelerde standart olarak tasarlanmıştır.



Model	Kod
Taze Hava filtresi ePM10 50%	EC10FAEPM10-50
	EC15FAEPM10-50
	EC25FAEPM10-50
	EC35FAEPM10-50
	EC45FAEPM10-50
	EC55FAEPM10-50
	EC70FAEPM10-50
EC85FAEPM10-50	
Taze Hava filtresi ePM1 80%	EC10FAEPM1-80
	EC15FAEPM1-80
	EC25FAEPM1-80
	EC35FAEPM1-80
	EC45FAEPM1-80
	EC55FAEPM1-80
	EC70FAEPM1-80
EC85FAEPM1-80	

## ■EVO-ECO

SENSO+ kontrol kartlı cihazlarda kullanıcı ara yüzü olarak kullanılan Kullanıcı panelidir. 4x0.75 kablo ya da RJ-12 Jacki ile ana kontrol paneline bağlanır.



Model
EVO-ECO

## ■EVO-TOUCH

SENSO+ kontrol kartlı cihazlarda kullanıcı ara yüzü olarak kullanılan dokunmatik tipteki kullanıcı panelidir. 4x0.75 kablo ya da RJ-12 Jacki ile ana kontrol paneline bağlanır.



Model
EVO-TOUCH

## VOD

İç ortamdaki kritik hacme ya da dönüş kanalına yerleştirilen, opsiyonel hava kalite sensörü (VOC veya CO<sub>2</sub>) ya da bağıl nem sensörü (RH%) sürekli olarak hava kalitesi ya da bağıl nem ölçümü gerçekleştirir. Bu değer kontrol üzerinde ayarlanan set değeri ile karşılaştırılarak EC fana fan devrini değiştirecek çalışma sinyali üretir. İç hava kalitesi istenen değerden düşük ya da bağıl nem istenen değerden yüksek ise fan devri ve dolayısıyla taze hava miktarı artırılır, istenen iç hava kalitesinden daha yüksek ya da bağıl nem miktarından daha düşük ise fan hızı ve taze hava hızı azaltılarak; taze havadan kaynaklanan ısıtma ya da soğutma yüklerinde önemli miktarlarda enerji tasarrufu sağlanır.



Model	Ölçüm	Montaj Yeri
VOD-VOC-RM	VOC	Oda
VOD-VOC-DUCT	VOC	Kanal
VOD-CO <sub>2</sub> -DUCT	CO <sub>2</sub>	Oda
VOD-CO <sub>2</sub> -RM	CO <sub>2</sub>	Kanal
VOD-RH-DUCT	RH%	Oda
VOD-RH-RM	RH%	Kanal
PS-MW	-	-

## ■CLOUD BAĞLANTISI

SENSO+ üzerindeki web sunucusu, internete bağlanarak, dünyanın herhangi bir yerindeki herhangi bir bilgisayar/tablet ya da cep telefonu üzerinden çalışma durumunu gösterme ve ayarlarda değişiklik yapma imkânı sağlamaktadır. Karmaşık ağ ayarlarına gerek duymadan, sadece internete bağlı bir ağ kablosu yardımı ile bu özellik aktifleştirilebilmektedir.



Model
SENSO+ CLOUD

## ■Sabit Basınç Kiti

Havalandırma sisteminin değişken hava debisi ihtiyacının karşılanması için kullanılır. SENSO+, üfleme hava kanalında yaratılan statik basınç değerini sürekli olarak ölçerek, sisteme tanımlanan değer ile karşılaştırarak EC fana fan devrini değiştirecek çalışma sinyali üretir. Kanal sistemindeki farklı hacimlerde bulunan VAV damperlerinin açılması ya da kısılması, projelendirilen değerden daha yüksek veya daha alçak olarak sonuçlanan cihaz dışı statik basınç ihtiyaçlarına, fanın çalışma eğrisi içerisinde, sabit basınç kontrolü ile cevap verilebilir, kanallarda oluşacak aşırı ses, farklı hacimlerdeki dengesiz hava debisi dağılımı engellenmiş olur.



Model
SENSO-CAP

## ■Sinyal Dönüştürücü

SENSO+ cihazları 3 VOD sensörüne kadar bağlantı imkânı vererek gerek farklı gaz ölçümlerini, gerekse de farklı hacimlerdeki gazın ölçümünü yaparak, klima santralının kapasitesini bu değerlere göre değiştirebilmektedir. Sinyal Dönüştürücü ile, 3 farklı tipte, her tip için 6'ya kadar ölçüm ya da 18 farklı ölçüm hacminden alınan değer ile klima santral kapasitesinin kontrolünü sağlamaktadır.



Model
SENSO+ SK

# EVO-R

## KOMPAKT KLİMA SANTRALİ

Taze hava ihtiyacı yüksek ve kalitesi düşük havanın uzaklaştırılması istenen mekanlarda, **SORPTION** ısı geri kazanım rotoru sayesinde yüksek sıcaklık ve nem verimliliğine sahip, otomasyonu üzerinde, sessiz ve tak-çalıştır mantığıyla tasarlanmış kompakt yapıdaki klima santralleridir.

Bina içindeki küçük mekanik hacimlere yerleştirilebildiği gibi, atmosfere açık ortamlardada kullanıma uygundur.



### GÖVDE

- AZ 150 Aluzinc iç sac,
- RAL boyalı galvaniz dış sac,
- 70 kg/m<sup>3</sup> yoğunlukta kaya yünü izolasyon,
- 50 mm kaya yünü kalınlığı,
- T2 ısıl geçirgenlik, TB2 ısıl köprüleme sınıfı
- Yüksek hava sızdırmazlığı,

### EŞANJÖR

- Nominal debilerde %89 entalpi verimine ulaşabilen **SORPTION** tip ısı geri kazanım rotoru.
- 0-100 oransal rotor hız kontrol birimi
- Free cooling,
- Taze hava ve egzoz hava akışları arasında yüksek sızdırmazlık,

### FAN

- Aerodinamik verimliliği yüksek, ses seviyeleri ve enerji tüketimi düşük, IE4 verim sınıfı EC motorlu plug fanlar,
- ECO-DESIGN kriterlerine uygun fan seçimi
- Frekans kontrolü üzerinde DC motor teknolojisine sahip AC beslemeli,



- 800-15000 m<sup>3</sup>/h debi aralığında optimize edilmiş 9 farklı model,
- Kompakt tasarım
- Bina içi ve atmosfere açık ortamlar için uygun gövde tasarımı,
- Düşük işletme maliyeti uygulamaları için ideal çözüm,
- Düşük iç basınç kaybı,
- Bölünebilir gövde yapısı ile iç mekandaki mekanik hacimlere kolay ulaşım,
- Cihaz gövdesine entegre elektrikli ön ısıtıcı ve elektrikli/sulu son ısıtıcı opsiyonu,
- Cihaz dışı kanal tipi sulu veya DX soğutucu modülü opsiyonu,
- Sorption tip ısı geri kazanım rotoru ile yüksek sıcaklık ve yüksek nem verimi,
- Web tabanlı ve pratik seçim yazılımı, [www.aerselect.com](http://www.aerselect.com)
- Revit ve MagiCad uygulamalar için BIM dosyaları,

### FİLTRE

- ECO-DESIGN gereksinimi olan taze hava tarafında ePM1 55% (F7) sınıfı, egzoz tarafında ise ePM10 50% (M5) filtreler standart,
- Dinamik filtre kirlilik ölçümü,
- Opsiyonel ePM1 %80 (F9) filtre kullanımı,

### PLUG-PLAY

- Entegre otomasyon,
- Basit kurulum,
- Hızlı devreye alma,
- Bölünebilir kasa sayesinde mekanik hacimlere kolay ulaşım imkanı.

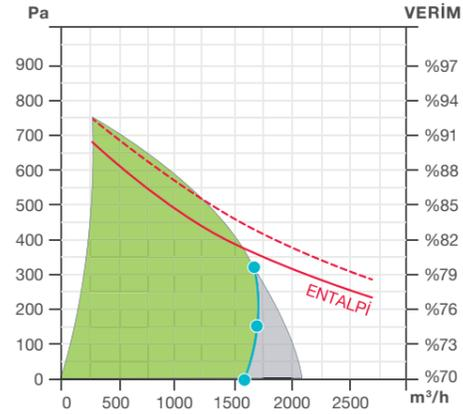
### CONTROL & YAZILIM

- Sabit debi (CAV), Sabit basınç (VAV) ve talep kontrollü (DCV) havalandırma seçenekleri,
- Opsiyonel iç hava kalite kontrolü,
- Sıcaklık kontrolü,
- Opsiyonel nem kontrolü,
- Standart Bacnet IP veya Modbus TCP/IP BMS bağlantı,
- Yangın ihbar panosu ile kuru kontakt haberleşme

## EVO-R 15



## Performans Eğrisi



## ■ CİHAZ BİLGİLERİ

Eşanjör Tipi	Rotorlu	Aluminyum/Adsorption
Fan Tipi	EC motorlu Plug Fan	
ERP Uygunluğu	ERP 2018	
Montaj Yeri	Tabana, İç ya da Dış Ortam(1)	
Montaj Pozisyonu	Dikey	
Servis Yeri	Universal (Ön veya Arkadan)	
Gövde Yapısı	50 mm Kaya Yünü İzolasyonlu, Çift Cidarlı, Isı Köprüsüzlük Profilli	

## ■ TEKNİK BİLGİLER

Minimum Hava Debisi (m³/h)	330	
Nominal Hava Debisi (m³/h)	1500	
Kuru Verim (²)	81%	
Standart Verim (³)	83%	
Ağırlık (kg)	315	320
EN 1886'ya Göre Gövde Özellikleri	T2/TB2/D2/L1	
Taze Hava Filtresi	ISO ePM1 55% (F7)	
Egzoz Filtresi	ISO ePM10 50% (M5)	
Hava Sıcaklığı(°C)	-20 / +50	
Kurulu Ortam Sıcaklığı (°C)	0 / +50	
Koruma Sınıfı	IP31	

## ■ Ses Bilgileri (2)

Üflemedeki Ses Seviyesi (dBA)	77 @1600 m³/h	77 @1520 m³/h
Emişteki Ses Seviyesi (dBA)	62 @1600 m³/h	62 @1520 m³/h
Çevreye Yayılan Ses 1m. Mesafede (dBA)	44 @1600 m³/h	44 @1520 m³/h
Çevreye Yayılan Ses 3m. Mesafede (dBA)	34 @1600 m³/h	34 @1520 m³/h
Çevreye Yayılan Ses 5m. Mesafede (dBA)	30 @1600 m³/h	30 @1520 m³/h

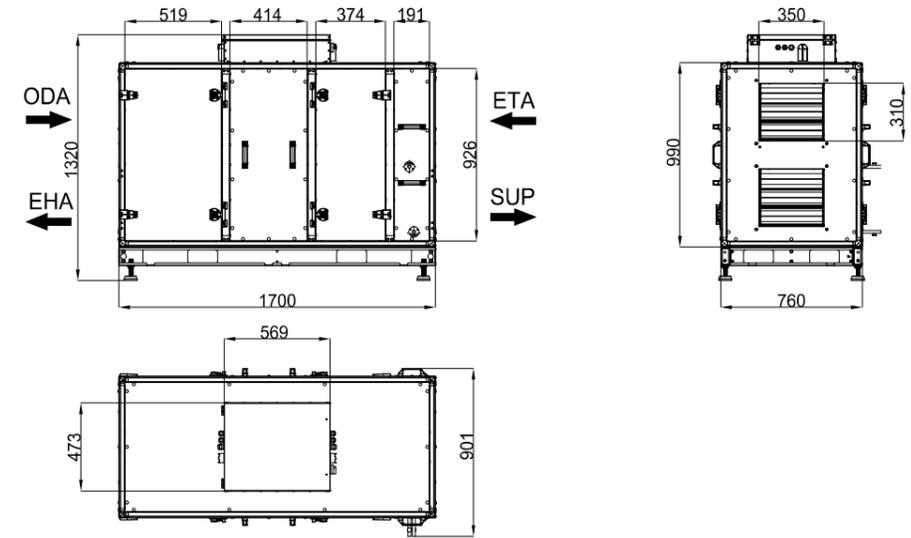
## ■ Elektrik Bilgileri

İletişim Bilgileri	BACnet, Modbus TCP/IP	
Besleme Gerilimi	400V 3N ~, 50 Hz	
Toplam Fan Gücü (W)	2 x 500 W	
Nominal Akım (A)	2.2/2.2/1.3	2.2/2.2/1.3

(²)Nominal Debi, EN 308 Koşulları

(³)Nominal Debi, Gizli Isı dahil edilmiş.

## ■ ÖLÇÜLER



## ■ AKSESUARLAR

Elektrikli Ön Isıtıcı (Güç-W ve Akım-A)	Opsiyonel	3P, 4200W,6.1/6.1/6.1(A)
Elektrikli Son Isıtıcı	Opsiyonel	3P, 4200W,6.1/6.1/6.1(A)
Sulu Son Isıtıcı	Opsiyonel	
Sulu Soğutucu	Opsiyonel	
DX Batarya	Opsiyonel	
Kanal Bağlantı Damperi	Opsiyonel	
Dış Ortam Koruma Sacı	Opsiyonel	
Taze Hava Spigotu	Opsiyonel	
Egzoz Spigotu	Opsiyonel	
Drenaj Pompası	-	
Toplu Sifon	Opsiyonel	
Oda Kontrol Paneli Tip1	EVO ECO	
Oda Kontrol Paneli Tip2	EVO TOUCH	
Cloud Bağlantı Hakkı	Opsiyonel	
VOD Sensör CO2	Opsiyonel	
VOD Sensör RH%	Opsiyonel	
VOD Sensör VOC	Opsiyonel	
Sinyal Dönüştürücü	Opsiyonel	
Sabit Basınç Kiti	Opsiyonel	
Egzoz Filtresi ePM10 50%	Standart	
Taze Hava Filtresi (Ön Filtre/ePM10 55%)	Opsiyonel	
Taze Hava Filtresi ePM1 55%	Standart	
Taze Hava Filtresi ePM1 80%	Opsiyonel	

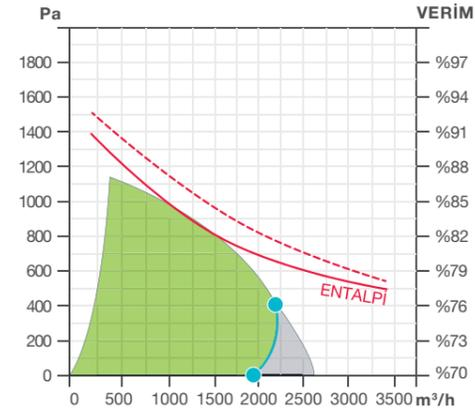
“Aksesuarlar ile ilgili daha geniş bilgiye **AKSESUARLAR** Bölümünde bulabilirsiniz.”



## EVO-R 20



## Performans Eğrisi



## ■ CİHAZ BİLGİLERİ

Eşanjör Tipi	Rotorlu	Aluminyum/Adsorption
Fan Tipi	EC motorlu Plug Fan	
ERP Uygunluğu	ERP 2018	
Montaj Yeri	Tabana, İç ya da Dış Ortam(1)	
Montaj Pozisyonu	Dikey	
Servis Yeri	Universal (Ön veya Arkadan)	
Gövde Yapısı	50 mm Kaya Yünü İzolasyonlu, Çift Cidarlı, Isı Köprüsüzlük Profilli	

## ■ TEKNİK BİLGİLER

Minimum Hava Debisi (m³/h)	330	
Nominal Hava Debisi (m³/h)	2000	
Kuru Verim (²)	80%	
Standart Verim (³)	82%	
Ağırlık (kg)	361	368
EN 1886'ya Göre Gövde Özellikleri	T2/TB2/D2/L1	
Taze Hava Filtresi	ISO ePM1 55% (F7)	
Egzoz Filtresi	ISO ePM10 50% (M5)	
Hava Sıcaklığı(°C)	-20 / +40	
Kurulu Ortam Sıcaklığı (°C)	0 / +50	
Koruma Sınıfı	IP31	

## ■ Ses Bilgileri (2)

Üflemedeki Ses Seviyesi (dBA)	81 @2100 m³/h	81 @2020 m³/h
Emişteki Ses Seviyesi (dBA)	65 @2100 m³/h	64 @2020 m³/h
Çevreye Yayılan Ses 1m. Mesafede (dBA)	46 @2100 m³/h	46 @2020 m³/h
Çevreye Yayılan Ses 3m. Mesafede (dBA)	37 @2100 m³/h	36 @2020 m³/h
Çevreye Yayılan Ses 5m. Mesafede (dBA)	32 @2100 m³/h	32 @2020 m³/h

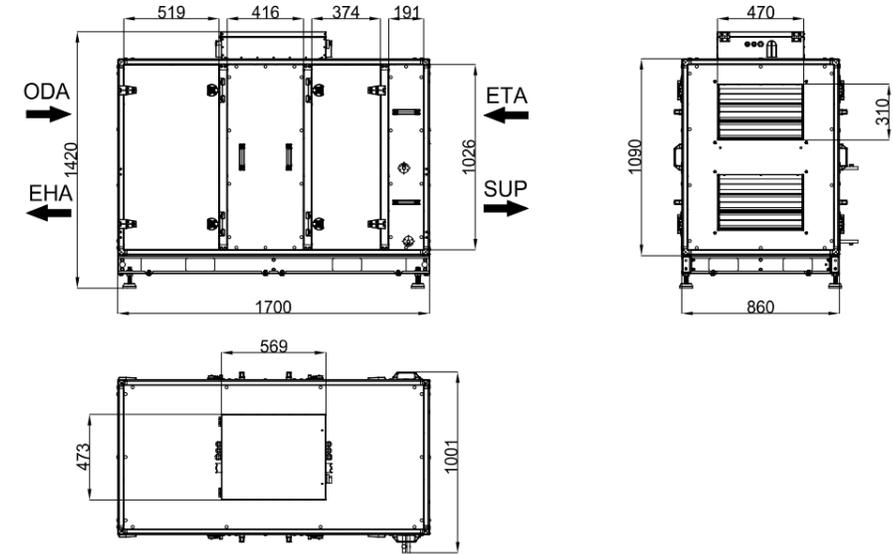
## ■ Elektrik Bilgileri

İletişim Bilgileri	BACnet, Modbus TCP/IP	
Besleme Gerilimi	400V 3N ~, 50 Hz	
Toplam Fan Gücü (W)	2 x 780 W	
Nominal Akım (A)	3.4/3.4/1.3	3.4/3.4/1.3

(²)Nominal Debi, EN 308 Koşulları

(³)Nominal Debi, Gizli Isı dahil edilmiş.

## ■ ÖLÇÜLER



## ■ AKSESUARLAR

Elektrikli Ön Isıtıcı (Güç-W ve Akım-A)	Opsiyonel	3P, 5800W,8.4/8.4/8.4(A)
Elektrikli Son Isıtıcı	Opsiyonel	3P, 5800W,8.4/8.4/8.4(A)
Sulu Son Isıtıcı	Opsiyonel	
Sulu Soğutucu	Opsiyonel	
DX Batarya	Opsiyonel	
Kanal Bağlantı Damperi	Opsiyonel	
Dış Ortam Koruma Sacı	Opsiyonel	
Taze Hava Spigotu	Opsiyonel	
Egzoz Spigotu	Opsiyonel	
Drenaj Pompası	-	
Toplu Sifon	Opsiyonel	
Oda Kontrol Paneli Tip1	EVO ECO	
Oda Kontrol Paneli Tip2	EVO TOUCH	
Cloud Bağlantı Hakkı	Opsiyonel	
VOD Sensör CO2	Opsiyonel	
VOD Sensör RH%	Opsiyonel	
VOD Sensör VOC	Opsiyonel	
Sinyal Dönüştürücü	Opsiyonel	
Sabit Basınç Kiti	Opsiyonel	
Egzoz Filtresi ePM10 50%	Standart	
Taze Hava Filtresi (Ön Filtre/ePM10 55%)	Opsiyonel	
Taze Hava Filtresi ePM1 55%	Standart	
Taze Hava Filtresi ePM1 80%	Opsiyonel	

“Aksesuarlar ile ilgili daha geniş bilgiye **AKSESUARLAR** Bölümünde bulabilirsiniz.”

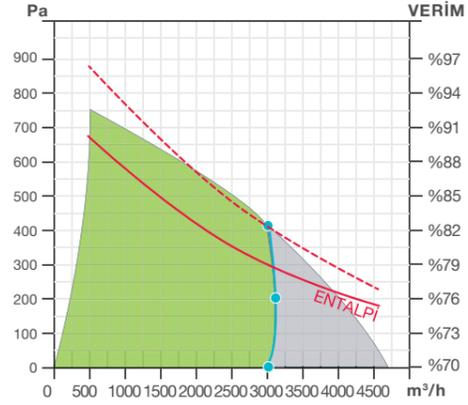


Güncel Tarihli Sertifikalarımız için: [www.aera.com.tr](http://www.aera.com.tr)

## EVO-R 30



## Performans Eğrisi



## ■ CİHAZ BİLGİLERİ

Eşanjör Tipi	Rotorlu	Aluminyum/Adsorption
Fan Tipi	EC motorlu Plug Fan	
ERP Uygunluğu	ERP 2018	
Montaj Yeri	Tabana, İç ya da Dış Ortam(1)	
Montaj Pozisyonu	Dikey	
Servis Yeri	Universal (Ön veya Arkadan)	
Gövde Yapısı	50 mm Kaya Yünü İzolasyonlu, Çift Cidarlı, Isı Köprüsüzlük Profilli	

## ■ TEKNİK BİLGİLER

Minimum Hava Debisi (m³/h)	790	
Nominal Hava Debisi (m³/h)	3000	
Kuru Verim (²)	78%	
Standart Verim (³)	80%	
Ağırlık (kg)	438	450
EN 1886'ya Göre Gövde Özellikleri	T2/TB2/D2/L1	
Taze Hava Filtresi	ISO ePM1 55% (F7)	
Egzoz Filtresi	ISO ePM10 50% (M5)	
Hava Sıcaklığı(°C)	-20 / +50	
Kurulu Ortam Sıcaklığı (°C)	0 / +50	
Koruma Sınıfı	IP31	

## ■ Ses Bilgileri (2)

Üflemedeki Ses Seviyesi (dBA)	84 @3000 m³/h	84 @2770 m³/h
Emişteki Ses Seviyesi (dBA)	68 @3000 m³/h	68 @2770 m³/h
Çevreye Yayılan Ses 1m. Mesafede (dBA)	50 @3000 m³/h	50 @2770 m³/h
Çevreye Yayılan Ses 3m. Mesafede (dBA)	40 @3000 m³/h	41 @2770 m³/h
Çevreye Yayılan Ses 5m. Mesafede (dBA)	36 @3000 m³/h	36 @2770 m³/h

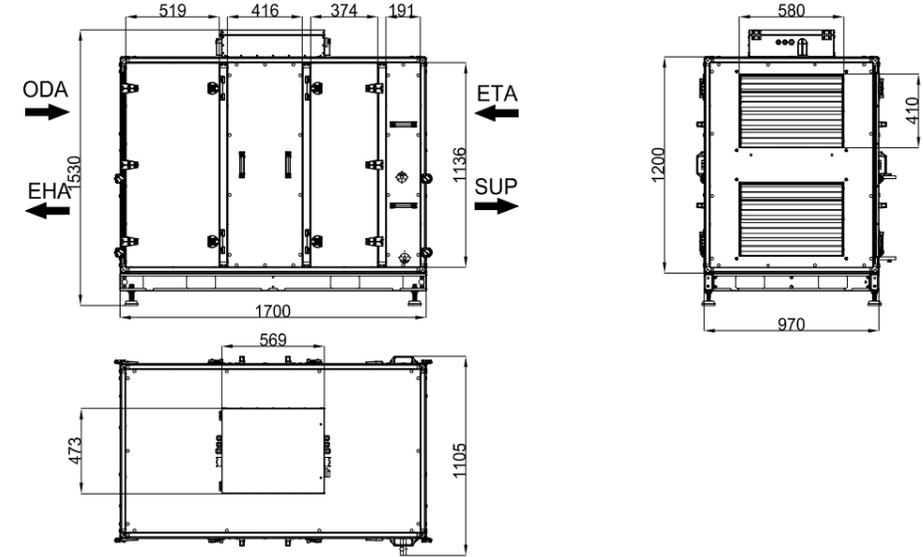
## ■ Elektrik Bilgileri

İletişim Bilgileri	BACnet, Modbus TCP/IP	
Besleme Gerilimi	400V 3N ~, 50 Hz	
Toplam Fan Gücü (W)	2 x 1500 W	
Nominal Akım (A)	4.6/4.6/5.8	4.6/4.6/5.8

(²)Nominal Debi, EN 308 Koşulları

(³)Nominal Debi, Gizli Isı dahil edilmiş.

## ■ ÖLÇÜLER



## ■ AKSESUARLAR

Elektrikli Ön Isıtıcı (Güç-W ve Akım-A)	Opsiyonel	3P, 9100W,13.1/13.1/13.1(A)
Elektrikli Son Isıtıcı	Opsiyonel	3P, 9100W,13.1/13.1/13.1(A)
Sulu Son Isıtıcı	Opsiyonel	
Sulu Soğutucu	Opsiyonel	
DX Batarya	Opsiyonel	
Kanal Bağlantı Damperi	Opsiyonel	
Dış Ortam Koruma Sacı	Opsiyonel	
Taze Hava Spigotu	Opsiyonel	
Egzoz Spigotu	Opsiyonel	
Drenaj Pompası	-	
Toplu Sifon	Opsiyonel	
Oda Kontrol Paneli Tip1	EVO ECO	
Oda Kontrol Paneli Tip2	EVO TOUCH	
Cloud Bağlantı Hakkı	Opsiyonel	
VOD Sensör CO2	Opsiyonel	
VOD Sensör RH%	Opsiyonel	
VOD Sensör VOC	Opsiyonel	
Sinyal Dönüştürücü	Opsiyonel	
Sabit Basınç Kiti	Opsiyonel	
Egzoz Filtresi ePM10 50%	Standart	
Taze Hava Filtresi (Ön Filtre/ePM10 55%)	Opsiyonel	
Taze Hava Filtresi ePM1 55%	Standart	
Taze Hava Filtresi ePM1 80%	Opsiyonel	

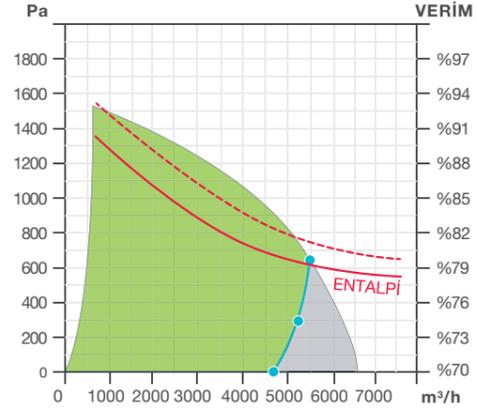
“Aksesuarlar ile ilgili daha geniş bilgiye **AKSESUARLAR** Bölümünde bulabilirsiniz.”



## EVO-R 50



## Performans Eğrisi



### ■ CİHAZ BİLGİLERİ

Eşanjör Tipi	Rotorlu	Aluminyum/Adsorption
Fan Tipi	EC motorlu Plug Fan	
ERP Uygunluğu	ERP 2018	
Montaj Yeri	Tabana, İç ya da Dış Ortam(1)	
Montaj Pozisyonu	Dikey	
Servis Yeri	Universal (Ön veya Arkadan)	
Gövde Yapısı	50 mm Kaya Yünü İzolasyonlu, Çift Cidarlı, Isı Köprüsüzlük Profilli	

### ■ TEKNİK BİLGİLER

Minimum Hava Debisi (m³/h)	665	
Nominal Hava Debisi (m³/h)	5000	
Kuru Verim (²)	79%	
Standart Verim (³)	81%	
Ağırlık (kg)	629	645
EN 1886'ya Göre Gövde Özellikleri	T2/TB2/D2/L1	
Taze Hava Filtresi	ISO ePM1 55% (F7)	
Egzoz Filtresi	ISO ePM10 50% (M5)	
Hava Sıcaklığı(°C)	-20 / +50	
Kurulu Ortam Sıcaklığı (°C)	0 / +50	
Koruma Sınıfı	IP31	

### ■ Ses Bilgileri (2)

Üflemedeki Ses Seviyesi (dBA)	87 @5150 m³/h	86 @4950 m³/h
Emişteki Ses Seviyesi (dBA)	69 @5150 m³/h	69 @4950 m³/h
Çevreye Yayılan Ses 1m. Mesafede (dBA)	52 @5150 m³/h	52 @4950 m³/h
Çevreye Yayılan Ses 3m. Mesafede (dBA)	42 @5150 m³/h	42 @4950 m³/h
Çevreye Yayılan Ses 5m. Mesafede (dBA)	38 @5150 m³/h	38 @4950 m³/h

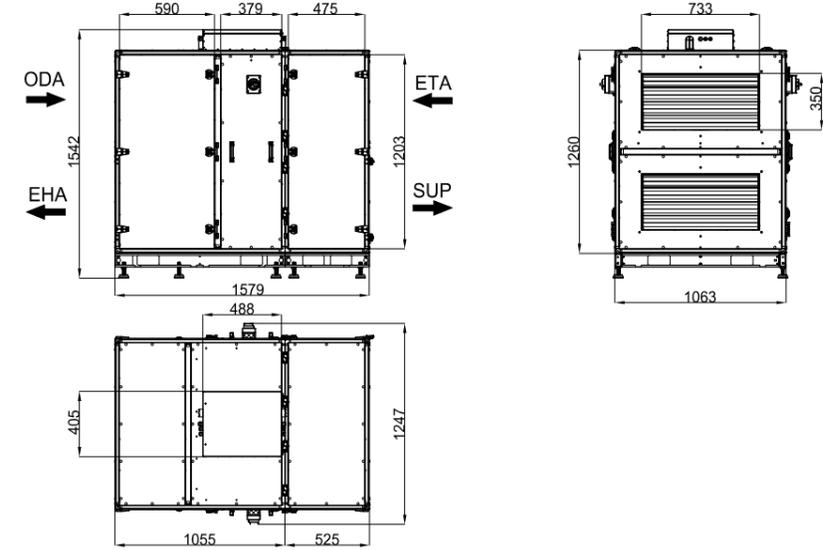
### ■ Elektrik Bilgileri

İletişim Bilgileri	BACnet, Modbus TCP/IP	
Besleme Gerilimi	400V 3N ~, 50 Hz	
Toplam Fan Gücü (W)	2 x 2500 W	
Nominal Akım (A)	7.6/7.6/8.9	7.6/7.6/9.5

(²)Nominal Debi, EN 308 Koşulları

(³)Nominal Debi, Gizli Isı dahil edilmiş.

### ■ ÖLÇÜLER



### ■ AKSESUARLAR

Elektrikli Ön Isıtıcı (Güç-W ve Akım-A)	Opsiyonel	3P, 15600W, 22.5/22.5/22.5(A)
Elektrikli Son Isıtıcı	Opsiyonel	3P, 15600W, 22.5/22.5/22.5(A)
Sulu Son Isıtıcı	Opsiyonel	
Sulu Soğutucu	Opsiyonel	
DX Batarya	Opsiyonel	
Kanal Bağlantı Damperi	Opsiyonel	
Dış Ortam Koruma Sacı	Opsiyonel	
Taze Hava Spigotu	Opsiyonel	
Egzoz Spigotu	Opsiyonel	
Drenaj Pompası	-	
Toplu Sifon	Opsiyonel	
Oda Kontrol Paneli Tip1	EVO ECO	
Oda Kontrol Paneli Tip2	EVO TOUCH	
Cloud Bağlantı Hakkı	Opsiyonel	
VOD Sensör CO2	Opsiyonel	
VOD Sensör RH%	Opsiyonel	
VOD Sensör VOC	Opsiyonel	
Sinyal Dönüştürücü	Opsiyonel	
Sabit Basınç Kiti	Opsiyonel	
Egzoz Filtresi ePM10 50%	Standart	
Taze Hava Filtresi (Ön Filtre/ePM10 55%)	Opsiyonel	
Taze Hava Filtresi ePM1 55%	Standart	
Taze Hava Filtresi ePM1 80%	Opsiyonel	

"Aksesuarlar ile ilgili daha geniş bilgiye **AKSESUARLAR** Bölümünde bulabilirsiniz."

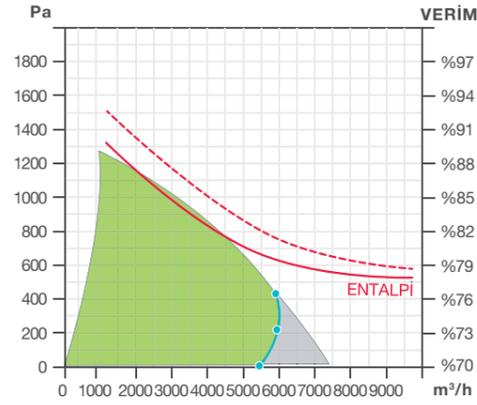


Güncel Tarihli Sertifikalarımız için: [www.aera.com.tr](http://www.aera.com.tr)

## EVO-R 60



## Performans Eğrisi



## ■ CİHAZ BİLGİLERİ

Eşanjör Tipi	Rotorlu	Aluminyum/Adsorption
Fan Tipi	EC motorlu Plug Fan	
ERP Uygunluğu	ERP 2018	
Montaj Yeri	Tabana, İç ya da Dış Ortam(1)	
Montaj Pozisyonu	Dikey	
Servis Yeri	Universal (Ön veya Arkadan)	
Gövde Yapısı	50 mm Kaya Yünü İzolasyonlu, Çift Cidarlı, Isı Köprüsüzlük Profilli	

## ■ TEKNİK BİLGİLER

Minimum Hava Debisi (m³/h)	845	
Nominal Hava Debisi (m³/h)	6000	
Kuru Verim (²)	80%	
Standart Verim (³)	82%	
Ağırlık (kg)	775	787
EN 1886'ya Göre Gövde Özellikleri	T2/TB2/D2/L1	
Taze Hava Filtresi	ISO ePM1 55% (F7)	
Egzoz Filtresi	ISO ePM10 50% (M5)	
Hava Sıcaklığı(°C)	-20 / +40	
Kurulu Ortam Sıcaklığı (°C)	0 / +50	
Koruma Sınıfı	IP31	

## ■ Ses Bilgileri (2)

Üflemedeki Ses Seviyesi (dBA)	86 @6200 m³/h	86 @5950 m³/h
Emişteki Ses Seviyesi (dBA)	69 @6200 m³/h	70 @5950 m³/h
Çevreye Yayılan Ses 1m. Mesafede (dBA)	51 @6200 m³/h	53 @5950 m³/h
Çevreye Yayılan Ses 3m. Mesafede (dBA)	42 @6200 m³/h	43 @5950 m³/h
Çevreye Yayılan Ses 5m. Mesafede (dBA)	37 @6200 m³/h	39 @5950 m³/h

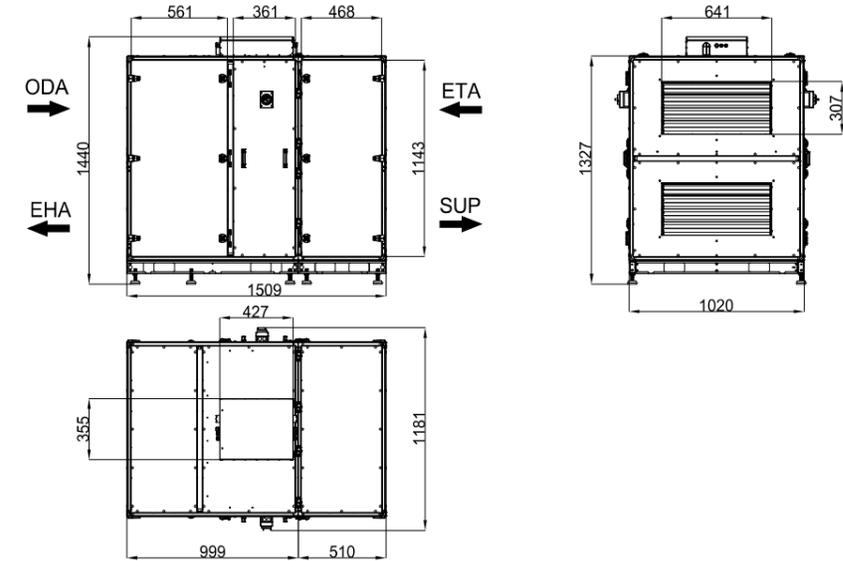
## ■ Elektrik Bilgileri

İletişim Bilgileri	BACnet, Modbus TCP/IP	
Besleme Gerilimi	400V 3N ~, 50 Hz	
Toplam Fan Gücü (W)	2 x 2400 W	
Nominal Akım (A)	7.3/7.3/8.8	7.3/7.3/9.3

(²)Nominal Debi, EN 308 Koşulları

(³)Nominal Debi, Gizli Isı dahil edilmiş.

## ■ ÖLÇÜLER



## ■ AKSESUARLAR

Elektrikli Ön Isıtıcı (Güç-W ve Akım-A)	Opsiyonel	3P, 18100W,26.1/26.1/26.1(A)
Elektrikli Son Isıtıcı	Opsiyonel	3P, 18100W,26.1/26.1/26.1(A)
Sulu Son Isıtıcı	Opsiyonel	
Sulu Soğutucu	Opsiyonel	
DX Batarya	Opsiyonel	
Kanal Bağlantı Damperi	Opsiyonel	
Dış Ortam Koruma Sacı	Opsiyonel	
Taze Hava Spigotu	Opsiyonel	
Egzoz Spigotu	Opsiyonel	
Drenaj Pompası	-	
Toplu Sifon	Opsiyonel	
Oda Kontrol Paneli Tip1	EVO ECO	
Oda Kontrol Paneli Tip2	EVO TOUCH	
Cloud Bağlantı Hakkı	Opsiyonel	
VOD Sensör CO2	Opsiyonel	
VOD Sensör RH%	Opsiyonel	
VOD Sensör VOC	Opsiyonel	
Sinyal Dönüştürücü	Opsiyonel	
Sabit Basınç Kiti	Opsiyonel	
Egzoz Filtresi ePM10 50%	Standart	
Taze Hava Filtresi (Ön Filtre/ePM10 55%)	Opsiyonel	
Taze Hava Filtresi ePM1 55%	Standart	
Taze Hava Filtresi ePM1 80%	Opsiyonel	

“Aksesuarlar ile ilgili daha geniş bilgiye **AKSESUARLAR** Bölümünde bulabilirsiniz.”

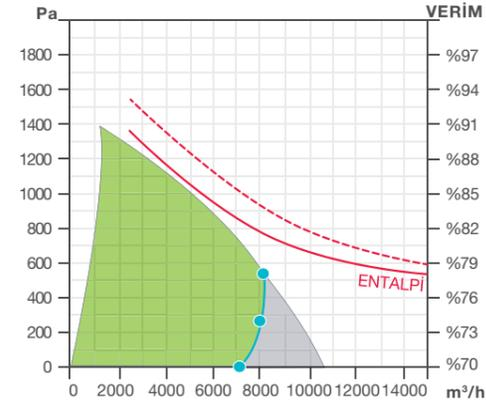


Güncel Tarihli Sertifikalarımız için: [www.aera.com.tr](http://www.aera.com.tr)

## EVO-R 80



## Performans Eğrisi



## ■ CİHAZ BİLGİLERİ

Eşanjör Tipi	Rotorlu	Aluminyum/Adsorption
Fan Tipi	EC motorlu Plug Fan	
ERP Uygunluğu	ERP 2018	
Montaj Yeri	Tabana, İç ya da Dış Ortam(1)	
Montaj Pozisyonu	Dikey	
Servis Yeri	Universal (Ön veya Arkadan)	
Gövde Yapısı	50 mm Kaya Yünü İzolasyonlu, Çift Cidarlı, Isı Köprüsüzlük Profilli	

## ■ TEKNİK BİLGİLER

Minimum Hava Debisi (m³/h)	1080	
Nominal Hava Debisi (m³/h)	8.000,00	
Kuru Verim (²)	79%	
Standart Verim (³)	81%	
Ağırlık (kg)	888	905
EN 1886'ya Göre Gövde Özellikleri	T2/TB2/D2/L1	
Taze Hava Filtresi	ISO ePM1 55% (F7)	
Egzoz Filtresi	ISO ePM10 50% (M5)	
Hava Sıcaklığı(°C)	-20 / +50	
Kurulu Ortam Sıcaklığı (°C)	0 / +50	
Koruma Sınıfı	IP31	

## ■ Ses Bilgileri (2)

Üflemedeki Ses Seviyesi (dBA)	91 @8000 m³/h	91 @7650 m³/h
Emişteki Ses Seviyesi (dBA)	74 @8000 m³/h	74 @7650 m³/h
Çevreye Yayılan Ses 1m. Mesafede (dBA)	57 @8000 m³/h	57 @7650 m³/h
Çevreye Yayılan Ses 3m. Mesafede (dBA)	47 @8000 m³/h	48 @7650 m³/h
Çevreye Yayılan Ses 5m. Mesafede (dBA)	43 @8000 m³/h	43 @7650 m³/h

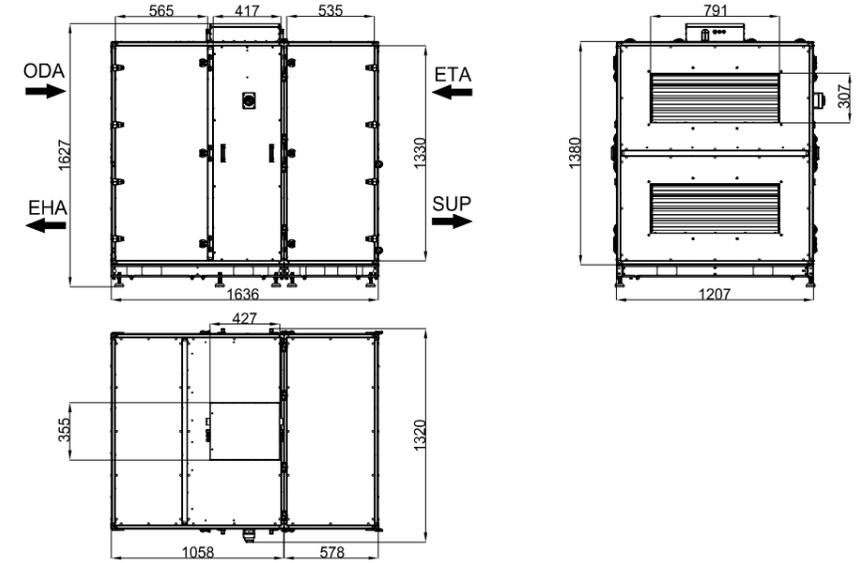
## ■ Elektrik Bilgileri

İletişim Bilgileri	BACnet, Modbus TCP/IP	
Besleme Gerilimi	400V 3N ~, 50 Hz	
Toplam Fan Gücü (W)	2 x 3600 W	
Nominal Akım (A)	11.0/11.0/12.4	11.0/11.0/14.1

(²)Nominal Debi, EN 308 Koşulları

(³)Nominal Debi, Gizli Isı dahil edilmiş.

## ■ ÖLÇÜLER



## ■ AKSESUARLAR

Elektrikli Ön Isıtıcı (Güç-W ve Akım-A)	Opsiyonel	3P, 22000W, 31.8/31.8/31.8(A)
Elektrikli Son Isıtıcı	Opsiyonel	3P, 22000W, 31.8/31.8/31.8(A)
Sulu Son Isıtıcı	Opsiyonel	
Sulu Soğutucu	Opsiyonel	
DX Batarya	Opsiyonel	
Kanal Bağlantı Damperi	Opsiyonel	
Dış Ortam Koruma Sacı	Opsiyonel	
Taze Hava Spigotu	Opsiyonel	
Egzoz Spigotu	Opsiyonel	
Drenaj Pompası	-	
Toplu Sifon	Opsiyonel	
Oda Kontrol Paneli Tip1	EVO ECO	
Oda Kontrol Paneli Tip2	EVO TOUCH	
Cloud Bağlantı Hakkı	Opsiyonel	
VOD Sensör CO2	Opsiyonel	
VOD Sensör RH%	Opsiyonel	
VOD Sensör VOC	Opsiyonel	
Sinyal Dönüştürücü	Opsiyonel	
Sabit Basınç Kiti	Opsiyonel	
Egzoz Filtresi ePM10 50%	Standart	
Taze Hava Filtresi (Ön Filtre/ePM10 55%)	Opsiyonel	
Taze Hava Filtresi ePM1 55%	Standart	
Taze Hava Filtresi ePM1 80%	Opsiyonel	

“Aksesuarlar ile ilgili daha geniş bilgiye **AKSESUARLAR** Bölümünde bulabilirsiniz.”

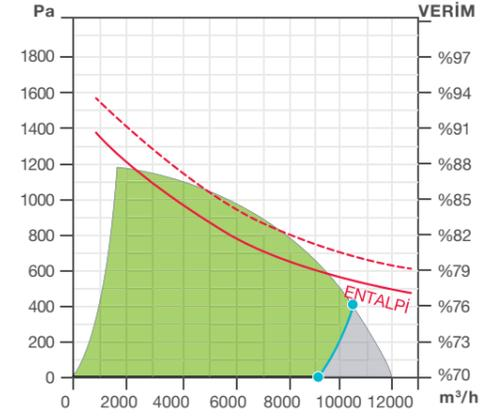


Güncel Tarihli Sertifikalarımız için: [www.aera.com.tr](http://www.aera.com.tr)

## EVO-R 95



## Performans Eğrisi



## ■ CİHAZ BİLGİLERİ

Eşanjör Tipi	Rotorlu	Aluminyum/Adsorption
Fan Tipi	EC motorlu Plug Fan	
ERP Uygunluğu	ERP 2018	
Montaj Yeri	Tabana, İç ya da Dış Ortam(1)	
Montaj Pozisyonu	Dikey	
Servis Yeri	Universal (Ön veya Arkadan)	
Gövde Yapısı	50 mm Kaya Yünü İzolasyonlu, Çift Cidarlı, Isı Köprüsüzlük Profilli	

## ■ TEKNİK BİLGİLER

Minimum Hava Debisi (m³/h)	1380	
Nominal Hava Debisi (m³/h)	9500	
Kuru Verim (²)	78%	
Standart Verim (³)	81%	
Ağırlık (kg)	1085	1106
EN 1886'ya Göre Gövde Özellikleri	T2/TB2/D2/L1	
Taze Hava Filtresi	ISO ePM1 55% (F7)	
Egzoz Filtresi	ISO ePM10 50% (M5)	
Hava Sıcaklığı(°C)	-20 / +50	
Kurulu Ortam Sıcaklığı (°C)	0 / +50	
Koruma Sınıfı	IP31	

## ■ Ses Bilgileri (2)

Üflemedeki Ses Seviyesi (dBA)	89 @9700 m³/h	89 @9400 m³/h
Emişteki Ses Seviyesi (dBA)	73 @9700 m³/h	72 @9400 m³/h
Çevreye Yayılan Ses 1m. Mesafede (dBA)	57 @9700 m³/h	56 @9400 m³/h
Çevreye Yayılan Ses 3m. Mesafede (dBA)	47 @9700 m³/h	47 @9400 m³/h
Çevreye Yayılan Ses 5m. Mesafede (dBA)	43 @9700 m³/h	42 @9400 m³/h

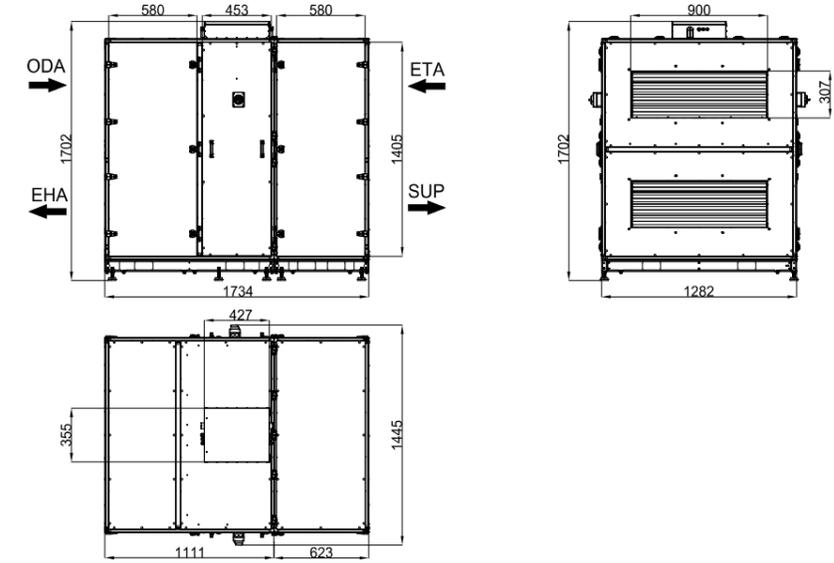
## ■ Elektrik Bilgileri

İletişim Bilgileri	BACnet, Modbus TCP/IP	
Besleme Gerilimi	400V 3N ~, 50 Hz	
Toplam Fan Gücü (W)	2 x 3500 W	
Nominal Akım (A)	10.7/10.7/12.7	10.7/10.7/13.8

(²)Nominal Debi, EN 308 Koşulları

(³)Nominal Debi, Gizli Isı dahil edilmiş.

## ■ ÖLÇÜLER



## ■ AKSESUARLAR

Elektrikli Ön Isıtıcı (Güç-W ve Akım-A)	Opsiyonel	3P, 29000W, 42.1/42.1/42.1(A)
Elektrikli Son Isıtıcı	Opsiyonel	3P, 29000W, 42.1/42.1/42.1(A)
Sulu Son Isıtıcı	Opsiyonel	
Sulu Soğutucu	Opsiyonel	
DX Batarya	Opsiyonel	
Kanal Bağlantı Damperi	Opsiyonel	
Dış Ortam Koruma Sacı	Opsiyonel	
Taze Hava Spigotu	Opsiyonel	
Egzoz Spigotu	Opsiyonel	
Drenaj Pompası	-	
Toplu Sifon	Opsiyonel	
Oda Kontrol Paneli Tip1	EVO ECO	
Oda Kontrol Paneli Tip2	EVO TOUCH	
Cloud Bağlantı Hakkı	Opsiyonel	
VOD Sensör CO2	Opsiyonel	
VOD Sensör RH%	Opsiyonel	
VOD Sensör VOC	Opsiyonel	
Sinyal Dönüştürücü	Opsiyonel	
Sabit Basınç Kiti	Opsiyonel	
Egzoz Filtresi ePM10 50%	Standart	
Taze Hava Filtresi (Ön Filtre/ePM10 55%)	Opsiyonel	
Taze Hava Filtresi ePM1 55%	Standart	
Taze Hava Filtresi ePM1 80%	Opsiyonel	

“Aksesuarlar ile ilgili daha geniş bilgiye **AKSESUARLAR** Bölümünde bulabilirsiniz.”

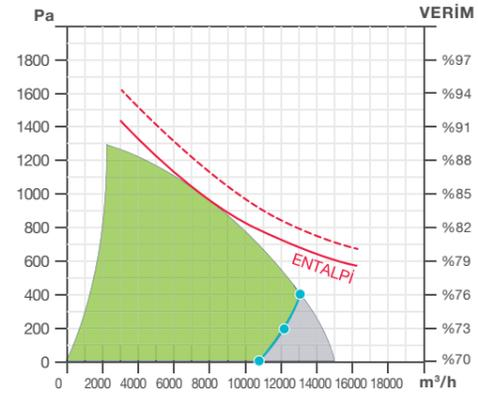


Güncel Tarihli Sertifikalarımız için: [www.aera.com.tr](http://www.aera.com.tr)

## EVO-R 120



## Performans Eğrisi



## ■ CİHAZ BİLGİLERİ

Eşanjör Tipi	Rotorlu	Aluminyum/Adsorption
Fan Tipi	EC motorlu Plug Fan	
ERP Uygunluğu	ERP 2018	
Montaj Yeri	Tabana, İç ya da Dış Ortam(1)	
Montaj Pozisyonu	Dikey	
Servis Yeri	Universal (Ön veya Arkadan)	
Gövde Yapısı	50 mm Kaya Yünü İzolasyonlu, Çift Cidarlı, Isı Köprüsüzlük Profilli	

## ■ TEKNİK BİLGİLER

Minimum Hava Debisi (m³/h)	1690	
Nominal Hava Debisi (m³/h)	12000	
Kuru Verim (²)	79%	
Standart Verim (³)	81%	
Ağırlık (kg)	1160	1184
EN 1886'ya Göre Gövde Özellikleri	T2/TB2/D2/L1	
Taze Hava Filtresi	ISO ePM1 55% (F7)	
Egzoz Filtresi	ISO ePM10 50% (M5)	
Hava Sıcaklığı(°C)	-20 / +40	
Kurulu Ortam Sıcaklığı (°C)	0 / +50	
Koruma Sınıfı	IP31	

## ■ Ses Bilgileri (2)

Üflemedeki Ses Seviyesi (dBA)	90 @13300 m³/h	89 @12800 m³/h
Emişteki Ses Seviyesi (dBA)	75 @13300 m³/h	72 @12800 m³/h
Çevreye Yayılan Ses 1m. Mesafede (dBA)	58 @13300 m³/h	56 @12800 m³/h
Çevreye Yayılan Ses 3m. Mesafede (dBA)	49 @13300 m³/h	46 @12800 m³/h
Çevreye Yayılan Ses 5m. Mesafede (dBA)	44 @13300 m³/h	42 @12800 m³/h

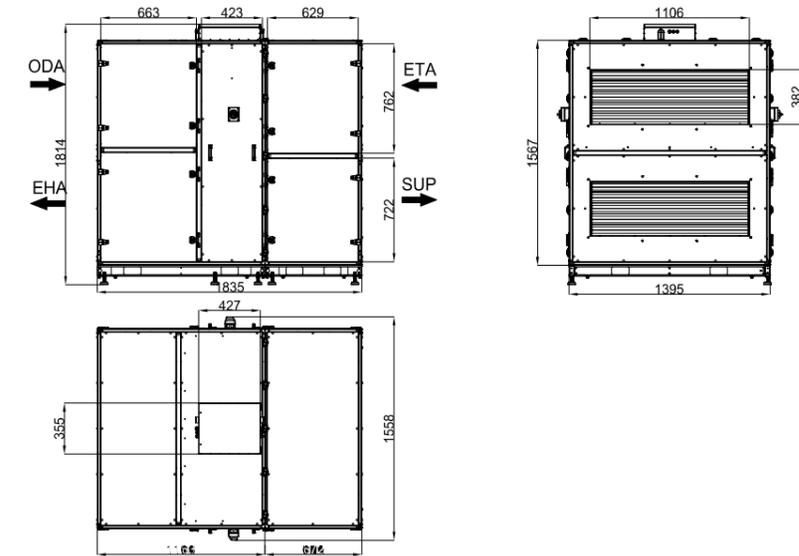
## ■ Elektrik Bilgileri

İletişim Bilgileri	BACnet, Modbus TCP/IP	
Besleme Gerilimi	400V 3N ~, 50 Hz	
Toplam Fan Gücü (W)	2 x 5000 W	
Nominal Akım (A)	15.2/15.2/17.2	15.2/15.2/18.4

(2)Nominal Debi, EN 308 Koşulları

(3)Nominal Debi, Gizli Isı dahil edilmiş.

## ■ ÖLÇÜLER



## ■ AKSESUARLAR

Elektrikli Ön Isıtıcı (Güç-W ve Akım-A)	Opsiyonel	3P, 38900W,56.1/56.1/56.1(A)
Elektrikli Son Isıtıcı	Opsiyonel	3P, 38900W,56.1/56.1/56.1(A)
Sulu Son Isıtıcı	Opsiyonel	
Sulu Soğutucu	Opsiyonel	
DX Batarya	Opsiyonel	
Kanal Bağlantı Damperi	Opsiyonel	
Dış Ortam Koruma Sacı	Opsiyonel	
Taze Hava Spigotu	Opsiyonel	
Egzoz Spigotu	Opsiyonel	
Drenaj Pompası	-	
Toplu Sifon	Opsiyonel	
Oda Kontrol Paneli Tip1	EVO ECO	
Oda Kontrol Paneli Tip2	EVO TOUCH	
Cloud Bağlantı Hakkı	Opsiyonel	
VOD Sensör CO2	Opsiyonel	
VOD Sensör RH%	Opsiyonel	
VOD Sensör VOC	Opsiyonel	
Sinyal Dönüştürücü	Opsiyonel	
Sabit Basınç Kiti	Opsiyonel	
Egzoz Filtresi ePM10 50%	Standart	
Taze Hava Filtresi (Ön Filtre/ePM10 55%)	Opsiyonel	
Taze Hava Filtresi ePM1 55%	Standart	
Taze Hava Filtresi ePM1 80%	Opsiyonel	

"Aksesuarlar ile ilgili daha geniş bilgiye **AKSESUARLAR** Bölümünde bulabilirsiniz."

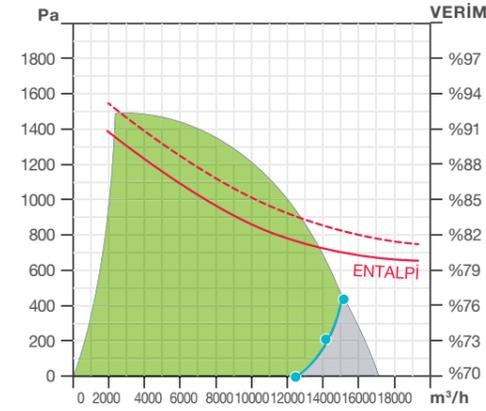


Güncel Tarihli Sertifikalarımız için: [www.aera.com.tr](http://www.aera.com.tr)

## EVO-R 150



## Performans Eğrisi



## ■ CİHAZ BİLGİLERİ

Eşanjör Tipi	Rotorlu	Aluminyum/Adsorption
Fan Tipi	EC motorlu Plug Fan	
ERP Uygunluğu	ERP 2018	
Montaj Yeri	Tabana, İç ya da Dış Ortam(1)	
Montaj Pozisyonu	Dikey	
Servis Yeri	Universal (Ön veya Arkadan)	
Gövde Yapısı	50 mm Kaya Yünü İzolasyonlu, Çift Cidarlı, Isı Köprüsüzlük Profilli	

## ■ TEKNİK BİLGİLER

Minimum Hava Debisi (m³/h)	1690	
Nominal Hava Debisi (m³/h)	15000	
Kuru Verim (²)	80%	
Standart Verim (³)	82%	
Ağırlık (kg)	1500	1531
EN 1886'ya Göre Gövde Özellikleri	T2/TB2/D2/L1	
Taze Hava Filtresi	ISO ePM1 55% (F7)	
Egzoz Filtresi	ISO ePM10 50% (M5)	
Hava Sıcaklığı(°C)	-20 / +40	
Kurulu Ortam Sıcaklığı (°C)	0 / +50	
Koruma Sınıfı	IP31	

## ■ Ses Bilgileri (2)

Üflemedeki Ses Seviyesi (dBA)	93 @15000 m³/h	93 @14700 m³/h
Emişteki Ses Seviyesi (dBA)	78 @15000 m³/h	77 @14700 m³/h
Çevreye Yayılan Ses 1m. Mesafede (dBA)	61 @15000 m³/h	61 @14700 m³/h
Çevreye Yayılan Ses 3m. Mesafede (dBA)	52 @15000 m³/h	51 @14700 m³/h
Çevreye Yayılan Ses 5m. Mesafede (dBA)	47 @15000 m³/h	47 @14700 m³/h

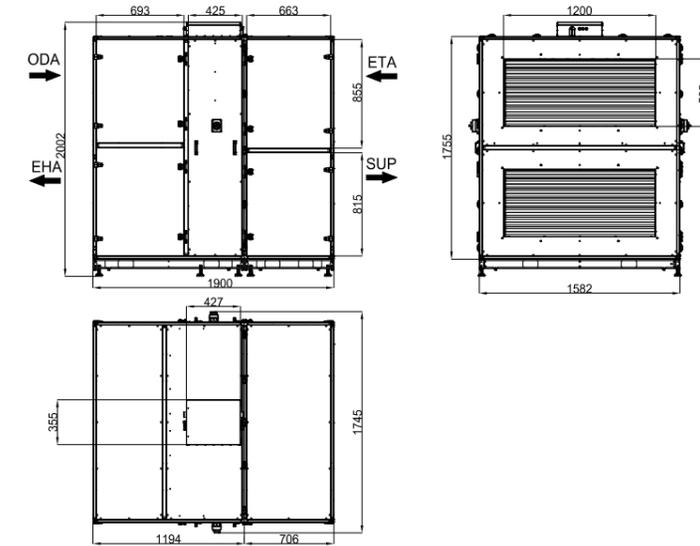
## ■ Elektrik Bilgileri

İletişim Bilgileri	BACnet, Modbus TCP/IP
Besleme Gerilimi	400V 3N ~, 50 Hz
Toplam Fan Gücü (W)	2 x 6000 W
Nominal Akım (A)	18.3/18.3/20.3

(²)Nominal Debi, EN 308 Koşulları

(³)Nominal Debi, Gizli Isı dahil edilmiş.

## ■ ÖLÇÜLER



## ■ AKSESUARLAR

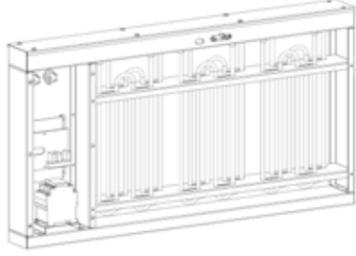
Elektrikli Ön Isıtıcı (Güç-W ve Akım-A)	Opsiyonel	3P, 44000W, 63.5/63.5/63.5(A)
Elektrikli Son Isıtıcı	Opsiyonel	3P, 44000W, 63.5/63.5/63.5(A)
Sulu Son Isıtıcı	Opsiyonel	
Sulu Soğutucu	Opsiyonel	
DX Batarya	Opsiyonel	
Kanal Bağlantı Damperi	Opsiyonel	
Dış Ortam Koruma Sacı	Opsiyonel	
Taze Hava Spigotu	Opsiyonel	
Egzoz Spigotu	Opsiyonel	
Drenaj Pompası	-	
Toplu Sifon	Opsiyonel	
Oda Kontrol Paneli Tip1	EVO ECO	
Oda Kontrol Paneli Tip2	EVO TOUCH	
Cloud Bağlantı Hakkı	Opsiyonel	
VOD Sensör CO2	Opsiyonel	
VOD Sensör RH%	Opsiyonel	
VOD Sensör VOC	Opsiyonel	
Sinyal Dönüştürücü	Opsiyonel	
Sabit Basınç Kiti	Opsiyonel	
Egzoz Filtresi ePM10 50%	Standart	
Taze Hava Filtresi (Ön Filtre/ePM10 55%)	Opsiyonel	
Taze Hava Filtresi ePM1 55%	Standart	
Taze Hava Filtresi ePM1 80%	Opsiyonel	

“Aksesuarlar ile ilgili daha geniş bilgiye **AKSESUARLAR** Bölümünde bulabilirsiniz.”



## ■ Elektrikli Ön Isıtıcı

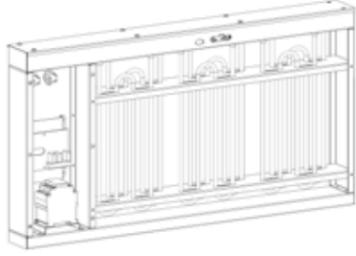
Dış hava sıcaklığının çok düşük olduğu durumlarda eşanjörde donmayı engellemek için kullanılır. SENSO kontrol ile birlikte tek kademe olarak kontrol edilirler. SENSO+ kontrol ile birlikte oransal sinyal ile kontrol edilir enerji tasarrufu sağlar.



Model	Isıtıcı Kapasitesi (kW)	Akım (A)	Kontrol
ER-PREH 1500	4,2	6,1	Oransal
ER-PREH 2000	5,8	8,4	Oransal
ER-PREH 3000	9,1	13,2	Oransal
ER-PREH 5000	15,6	22,7	Oransal
ER-PREH 6000	18,1	26,3	Oransal
ER-PREH 8000	22	32,0	Oransal
ER-PREH 9500	22	32,0	Oransal
ER-PREH 12000	22	32,0	Oransal
ER-PREH 15000	22	32,0	Oransal

## ■ Elektrikli Son Isıtıcı

Üfleme sıcaklığının artırılması için kullanılır. İstenen oda sıcaklığı ya da üfleme sıcaklığına göre otomatik olarak çalışır. SENSO kontrol ile birlikte tek kademe olarak kontrol edilir. SENSO+ kontrol ile birlikte oransal sinyal ile kontrol edilir enerji tasarrufu sağlar.




Model	Isıtıcı Kapasitesi (kW)	Akım (A)	Kontrol
ER-POEH 1500*	4,2	6,1	Oransal
ER-POEH 2000*	5,8	8,4	Oransal
ER-POEH 3000*	9,1	13,2	Oransal
ER-POEH 5000	15,6	22,7	Oransal
ER-POEH 6000	18,1	26,3	Oransal
ER-POEH 8000	22	32,0	Oransal
ER-POEH 9500	22	32,0	Oransal
ER-POEH 12000	22	32,0	Oransal
ER-POEH 15000	22	32,0	Oransal

\* Cihaz içine uygulanabilmektedir.

## ■ Sulu Son Isıtıcı

Üfleme sıcaklığının artırılması için kullanılır. İstenen oda sıcaklığı ya da üfleme sıcaklığına göre otomatik olarak çalışır. SENSO kontrol ile birlikte tek kademe olarak kontrol edilir. SENSO+ kontrol ile birlikte oransal sinyal ile kontrol edilir enerji tasarrufu sağlar.




Model	Isıtıcı Kapasitesi (kW)	Akım (A)	Kontrol
ER-POWH 1500*	4,2	80-60	Oransal
ER-POWH 2000*	5,8	80-60	Oransal
ER-POWH 3000*	9,1	80-60	Oransal
ER-POWH 5000	15,6	80-60	Oransal
ER-POWH 6000	18,1	80-60	Oransal
ER-POWH 8000	22	80-60	Oransal
ER-POWH 9500	22	80-60	Oransal
ER-POWH 12000	22	80-60	Oransal
ER-POWH 15000	22	80-60	Oransal

\* Cihaz içine uygulanabilmektedir.

## ■ Sulu Soğutucu

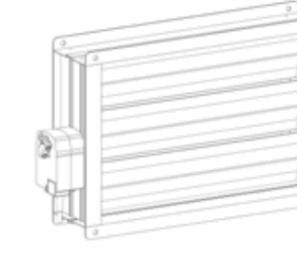
İç ortamın soğutulması amacı, sulu tip soğutma bataryaları aksesuar olarak bulunmaktadır. SENSO+ kontrol ile istenen üfleme ya da iç ortam sıcaklığına göre oransal kontrol edilir.



Model	Isıtıcı Kapasitesi (kW)	Su Rejimi (°C)	Kontrol
ER-KR 1500	4,5	7-12	Oransal
ER-KR 2000	4,5	7-12	Oransal
ER-KR 3000	6	7-12	Oransal
ER-KR 5000	9	7-12	Oransal
ER-KR 6000	15	7-12	Oransal
ER-KR 8000	18	7-12	Oransal
ER-KR 9500	21	7-12	Oransal
ER-KR 12000	24	7-12	Oransal
ER-KR 15000	30	7-12	Oransal

## ■ Kanal Bağlantı Damperi

Motorlu damper, cihaz kapatıldığında kapanarak, hava kanalı yoluyla olabilecek kaçığı engeller. Cihaz içine ya da dışına yakılabilmektedir. Standart olarak Class 3 sızdırmazlık sınıfına sahiptir.

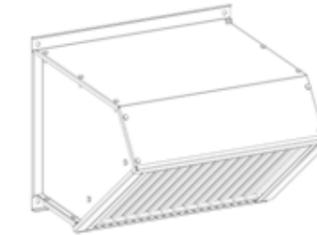


Model	Isıtıcı Kapasitesi (kW)	Akım (A)	Kontrol
ER-DAMP 1500*	40...75 s	24C DC , yay geri dönüşlü	Oransal
ER-DAMP 2000*	40...75 s	24C DC , yay geri dönüşlü	Oransal
ER-DAMP 3000*	40...75 s	24C DC , yay geri dönüşlü	Oransal
ER-DAMP 5000	40...75 s	24C DC , yay geri dönüşlü	Oransal
ER-DAMP 6000	40...75 s	24C DC , yay geri dönüşlü	Oransal
ER-DAMP 8000	40...75 s	24C DC , yay geri dönüşlü	Oransal
ER-DAMP 9500	40...75 s	24C DC , yay geri dönüşlü	Oransal
ER-DAMP 12000	40...75 s	24C DC , yay geri dönüşlü	Oransal
ER-DAMP 15000	40...75 s	24C DC , yay geri dönüşlü	Oransal

\* Cihaz içine uygulanabilmektedir.

## ■ Taze Hava Spigotu

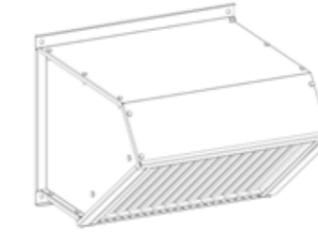
Atmosfere açık ortamlara kurulan cihazlarda taze hava kanal tarafına bağlanarak kullanılır ve üzerlerinde bulunana damla tutucu yardımı ile cihazın içerisine su girmesini engeller.



Model
ER-FAS 1500
ER-FAS 2000
ER-FAS 3000
ER-FAS 5000
ER-FAS 6000
ER-FAS 8000
ER-FAS 9500
ER-FAS 12000
ER-FAS 15000

## ■ Egzoz Hava Spigotu

Atmosfere açık ortamlara kurulan cihazlarda egzoz kanal tarafına bağlanarak kullanılır ve cihazın içerisine su girmesini engeller.



Model
ER-FAS 1500
ER-FAS 2000
ER-FAS 3000
ER-FAS 5000
ER-FAS 6000
ER-FAS 8000
ER-FAS 9500
ER-FAS 12000
ER-FAS 15000

### ■Dış Ortam Koruma Sacı

Cihazların dış ortamda kullanılması halinde, su izolasyonu için kullanılmaktadır. Cihazlar böylelikle IP 54 izolasyon sınıfına ulaşmaktadır.



Model
ER-WPC 1500
ER-WPC 2000
ER-WPC 3000
ER-WPC 5000
ER-WPC 6000
ER-WPC 8000
ER-WPC 9500
ER-WPC 12000
ER-WPC 15000

### ■Toplu Sifon

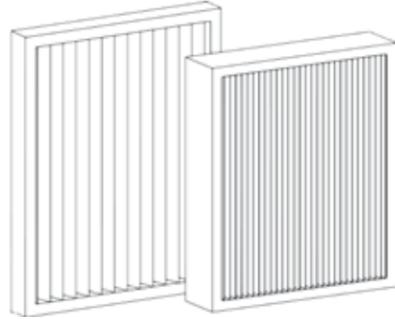
Isı geri kazanım bölümlerinde egzoz havasındaki yoğuşma sonucu ya da soğutma bataryalarındaki yoğuşma sonucu oluşan suyun atılması için kullanılır. Hem negatif hem de pozitif basınç altında çalışabilmektedir.



Model
SIPH

### ■Filtre

Mevcut filtrelemeden daha hassas filtreleme istenen projelerde standart olarak tasarlanmıştır.



Model	Kod
Taze Hava filtresi ePM10 50%	ER15FAEPM10-50
	ER20FAEPM10-50
	ER30FAEPM10-50
	ER50FAEPM10-50
	ER60FAEPM10-50
	ER80FAEPM10-50
	ER95FAEPM10-50
	ER120FAEPM10-50
	ER150FAEPM10-50
	Taze Hava filtresi ePM1 80%
ER20FAEPM1-80	
ER30FAEPM1-80	
ER50FAEPM1-80	
ER60FAEPM1-80	
ER80FAEPM1-80	
ER95FAEPM1-80	
ER120FAEPM1-80	
ER150FAEPM1-80	

### ■EVO-ECO

SENSO+ kontrol kartlı cihazlarda kullanıcı ara yüzü olarak kullanılan Kullanıcı panelidir. 4x0.75 kablo ya da RJ-12 Jacki ile ana kontrol paneline bağlanır.



Model
EVO-ECO

### ■EVO-TOUCH

SENSO+ kontrol kartlı cihazlarda kullanıcı ara yüzü olarak kullanılan dokunmatik tipteki kullanıcı panelidir. 4x0.75 kablo ya da RJ-12 Jacki ile ana kontrol paneline bağlanır.



### VOD

İç ortamdaki kritik hacme ya da dönüş kanalına yerleştirilen, opsiyonel hava kalite sensörü (VOC veya CO<sub>2</sub>) ya da bağıl nem sensörü (RH%) sürekli olarak hava kalitesi ya da bağıl nem ölçümü gerçekleştirir. Bu değer kontrol üzerinde ayarlanan set değeri ile karşılaştırılarak EC fana fan devrini değiştirecek çalışma sinyali üretir. İç hava kalitesi istenen değerden düşük ya da bağıl nem istenen değerden yüksek ise fan devri ve dolayısıyla taze hava miktarı artırılır, istenen iç hava kalitesinden daha yüksek ya da bağıl nem miktarından daha düşük ise fan hızı ve taze hava hızı azaltılarak; taze havadan kaynaklanan ısıtma ya da soğutma yüklerinde önemli miktarlarda enerji tasarrufu sağlanır.



Model	Ölçüm	Montaj Yeri
VOD-VOC-RM	VOC	Oda
VOD-VOC-DUCT	VOC	Kanal
VOD-CO <sub>2</sub> -DUCT	CO <sub>2</sub>	Oda
VOD-CO <sub>2</sub> -RM	CO <sub>2</sub>	Kanal
VOD-RH-DUCT	RH%	Oda
VOD-RH-RM	RH%	Kanal
PS-MW	-	-

### ■CLOUD BAĞLANTISI

SENSO+ üzerindeki web sunucusu, internete bağlanarak, dünyanın herhangi bir yerindeki herhangi bir bilgisayar/tablet ya da cep telefonu üzerinden çalışma durumunu gösterme ve ayarlarda değişiklik yapma imkanı sağlamaktadır. Karmaşık ağ ayarlarına gerek duymadan, sadece internete bağlı bir ağ kablosu yardımı ile bu özellik aktifleştirilebilmektedir.



Model
SENSO+ CLOUD

### ■Sabit Basınç Kiti

Havalandırma sisteminin değişken hava debisi ihtiyacının karşılanması için kullanılır. SENSO+, üfleme hava kanalında yaratılan statik basınç değerini sürekli olarak ölçerek, sisteme tanımlanan değer ile karşılaştırarak EC fana fan devrini değiştirecek çalışma sinyali üretir. Kanal sistemindeki farklı hacimlerde bulunan VAV damperlerinin açılması ya da kısılması, projelendirilen değerden daha yüksek veya daha alçak olarak sonuçlanan cihaz dışı statik basınç ihtiyaçlarına, fanın çalışma eğrisi içerisinde, sabit basınç kontrolü ile cevap verilebilir, kanallarda oluşacak aşırı ses, farklı hacimlerdeki dengesiz hava debisi dağılımı engellenmiş olur.



Model
SENSO-CAP

### ■Sinyal Dönüştürücü

SENSO+ cihazları 3 VOD sensörüne kadar bağlantı imkanı vererek gerek farklı gaz ölçümlerini, gerekse de farklı hacimlerdeki gazın ölçümünü yaparak, klima santralinin kapasitesini bu değerlere göre değiştirebilmektedir. Sinyal Dönüştürücü ile, 3 farklı tipte, her tip için 6'ya kadar ölçüm ya da 18 farklı ölçüm hacminden alınan değer ile klima santral kapasitesinin kontrolünü sağlamaktadır.



Model
SENSO+ SK

# EVO-C TOP

## DİK TİP KOMPAKT KLİMA SANTRALİ

Taze hava ihtiyacını karşılarken kalitesi düşük havanın uzaklaştırılması istenen mekanlar için, yüksek enerji verimliliğine sahip, otomasyonu üzerinde, sessiz ve tak-çalıştır, üstten kanal bağlantıları ile küçük hacimlere sığdırılabilecek şekilde tasarlanmış kompakt yapıdaki klima santralleridir.

Bina içinde iklimlendirme için ayrılan mekanik hacimleri yaklaşık %40 azaltarak ya da dolap içlerine gizlenerek ticari yaşam alanlarının önemli ölçüde arttırılmasına olanak sağlar.



### GÖVDE

- AZ 150 Aluzinc iç sac,
- RAL boyalı galvaniz dış sac,
- 70 kg/m<sup>3</sup> yoğunlukta kaya yünü izolasyon,
- 50 mm kaya yünü kalınlığı,
- T2 ısıl geçirgenlik, TB2 ısıl köprüleme sınıfı
- Yüksek hava sızdırmazlığı,

### EŞANJÖR

- Nominal debilerde %93 seviyelerine ulaşabilen counterflow ısı geri kazanım eşanjörü.
- Standart By-pass damperi,
- Free cooling,
- 4 farklı donma önleme senaryosu,
- Taze hava ve egzoz hava akışları arasında yüksek sızdırmazlık,

### FAN

- Aerodinamik verimliliği yüksek, ses seviyeleri ve enerji tüketimi düşük, IE4 verim sınıfı EC motorlu plug fanlar,
- ECO-DESIGN kriterlerine uygun fan seçimi
- Frekans kontrolü üzerinde DC motor teknolojisine sahip AC beslemeli,



- 300-3500 m<sup>3</sup>/h debi aralığında optimize edilmiş 5 farklı top model,
- Bina içi yerleşime uygun çift cidarlı kompakt dik tip tasarım,
- EVO C TOP 2500 modeline kadar standart kapıdan geçebilecek cihaz derinliği (D<1000),
- Küçük mekanik hacimler veya dolap içi yerleşime uygun,
- Düşük iç basınç kaybı,
- Standart By-pass damperi,
- Cihaz gövdesine entegre elektrikli ön ısıtıcı ve sulu son ısıtıcı opsiyonu,
- Konfigürasyona bağlı 4 farklı donma önleme (de-icing) senaryosu
- Web tabanlı ve pratik seçim yazılımı, [www.aeraselect.com](http://www.aeraselect.com)
- Revit ve MagiCad uygulamalar için BIM dosyaları,

### FİLTRE

- ECO-DESIGN gereksinimi olan taze hava tarafında ePM1 55% (F7) sınıfı, egzoz tarafında ise ePM10 50% (M5) filtreler standart,
- Dinamik filtre kirlilik ölçümü,
- Opsiyonel ePM1 %80 (F9) filtre kullanımı,

### PLUG-PLAY

- Entegre otomasyon,
- Basit kurulum,
- Hızlı devreye alma,
- Hassas dengeleme için ayarlanabilir kaide ayakları,
- Küçük ebatları ile mekanik hacimlere kolay ulaşım.

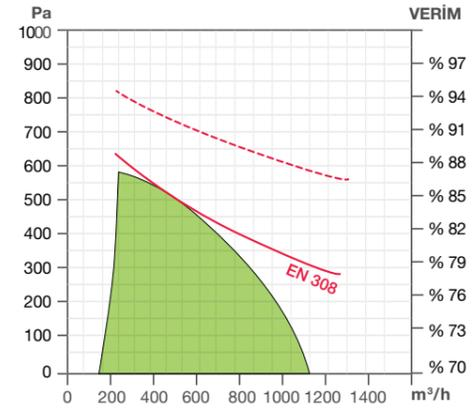
### CONTROL & YAZILIM

- Sabit debi (CAV), Sabit basınç (VAV) ve talep kontrollü (DCV) havalandırma seçenekleri,
- Opsiyonel iç hava kalite kontrolü,
- Sıcaklık kontrolü,
- Opsiyonel nem kontrolü,
- Standart Bacnet IP veya Modbus TCP/IP BMS bağlantı,
- Yangın ihbar panosu ile kuru kontakt haberleşme

## EVO-C TOP 850



## Performans Eğrisi



### ■ CİHAZ BİLGİLERİ

Eşanjör Tipi	Counterflow Plakalı
Fan Tipi	EC motorlu Plug Fan
ERP Uygunluğu	ERP 2018
Montaj Yeri	Tabana, İç Ortam
Montaj Pozisyonu	Dikey
Servis Yeri	Universal (Ön veya Arkadan)
Gövde Yapısı	50 mm Kaya Yünü İzolasyonlu, Çift Cidarlı

### ■ TEKNİK BİLGİLER

Minimum Hava Debisi (m³/h)	362
Nominal Hava Debisi (m³/h)	850
Kuru Verim (²)	79.76%
Standart Verim (³)	79.76%
Ağırlık (kg)	230
EN 1886'ya Göre Gövde Özellikleri	T2/TB2/D2/L1
Taze Hava Filtresi	ISO ePM1 55% (F7)
Egzoz Filtresi	ISO ePM10 50% (M5)
Hava Sıcaklığı(°C)	-20 / +50
Kurulu Ortam Sıcaklığı (°C)	0 / +50
Koruma Sınıfı	IP31

### ■ Ses Bilgileri (2)

Üflemedeki Ses Seviyesi (dBA)	84 @775 m³/h
Emişteki Ses Seviyesi (dBA)	71 @775 m³/h
Çevreye Yayılan Ses 1m. Mesafede (dBA)	57 @775 m³/h
Çevreye Yayılan Ses 3m. Mesafede (dBA)	47 @775 m³/h
Çevreye Yayılan Ses 5m. Mesafede (dBA)	43 @775 m³/h

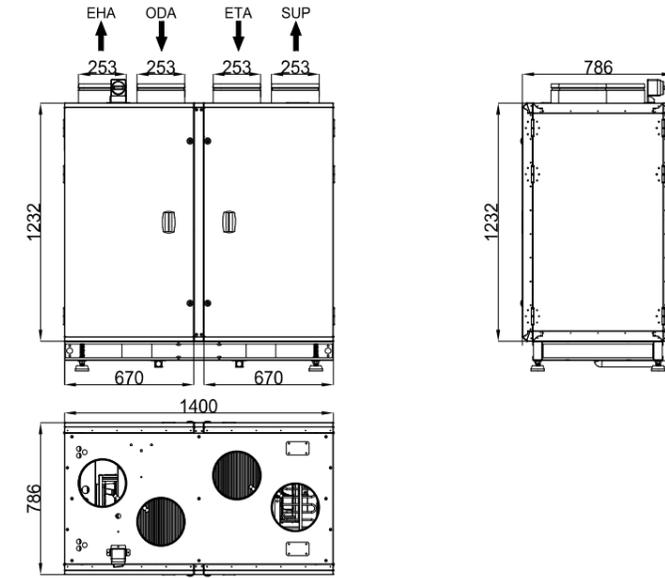
### ■ Elektrik Bilgileri

İletişim Bilgileri	BACnet, Modbus TCP/IP
Besleme Gerilimi	230V 1N ~, 50 Hz
Toplam Fan Gücü (W)	2 x 320 W
Nominal Akım (A)	3.2/0/0

(²)Nominal Debi, EN 308 Koşulları

(³)Nominal Debi, Gizli Isı dahil edilmiş.

### ■ ÖLÇÜLER



### ■ AKSESUARLAR

Elektrikli Ön Isıtıcı (Güç-W ve Akım-A)	Opsiyonel	1P, 2965W, 12.9A
Elektrikli Son Isıtıcı	Opsiyonel	1P, 2965W, 12.9A
Sulu Son Isıtıcı	Opsiyonel	
Sulu Soğutucu	Opsiyonel	
DX Batarya	Opsiyonel	
Kanal Bağlantı Damperi	-	
Dış Ortam Koruma Sacı	-	
Taze Hava Spigotu	-	
Egzoz Spigotu	-	
Drenaj Pompası	-	
Toplu Sifon	Opsiyonel	
Oda Kontrol Paneli Tip1	EVO ECO	
Oda Kontrol Paneli Tip2	EVO TOUCH	
Cloud Bağlantı Hakkı	Opsiyonel	
VOD Sensör CO2	Opsiyonel	
VOD Sensör RH%	Opsiyonel	
VOD Sensör VOC	Opsiyonel	
Sinyal Dönüştürücü	Opsiyonel	
Sabit Basınç Kiti	Opsiyonel	
Egzoz Filtresi ePM10 50%	Standart	
Taze Hava Filtresi (Ön Filtre/ePM10 55%)	Opsiyonel	
Taze Hava Filtresi ePM1 55%	Standart	
Taze Hava Filtresi ePM1 80%	Opsiyonel	

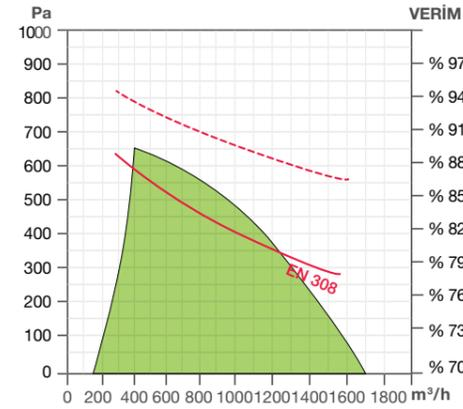
“Aksesuarlar ile ilgili daha geniş bilgiye **AKSESUARLAR** Bölümünde bulabilirsiniz.”



## EVO-C TOP 1250



## Performans Eğrisi



## ■ CİHAZ BİLGİLERİ

Eşanjör Tipi	Counterflow Plakalı
Fan Tipi	EC motorlu Plug Fan
ERP Uygunluğu	ERP 2018
Montaj Yeri	Tabana, İç Ortam
Montaj Pozisyonu	Dikey
Servis Yeri	Universal (Ön veya Arkadan)
Gövde Yapısı	50 mm Kaya Yünü İzolasyonlu, Çift Cidarlı

## ■ TEKNİK BİLGİLER

Minimum Hava Debisi (m³/h)	445
Nominal Hava Debisi (m³/h)	1250
Kuru Verim (²)	83.39%
Standart Verim (³)	83.39%
Ağırlık (kg)	275
EN 1886'ya Göre Gövde Özellikleri	T2/TB2/D2/L1
Taze Hava Filtresi	ISO ePM1 55% (F7)
Egzoz Filtresi	ISO ePM10 50% (M5)
Hava Sıcaklığı(°C)	-20 / +50
Kurulu Ortam Sıcaklığı (°C)	0 / +50
Koruma Sınıfı	IP31

## ■ Ses Bilgileri (2)

Üflemedeki Ses Seviyesi (dBA)	84 @1220 m³/h
Emişteki Ses Seviyesi (dBA)	69 @1220 m³/h
Çevreye Yayılan Ses 1m. Mesafede (dBA)	59 @1220 m³/h
Çevreye Yayılan Ses 3m. Mesafede (dBA)	49 @1220 m³/h
Çevreye Yayılan Ses 5m. Mesafede (dBA)	45 @1220 m³/h

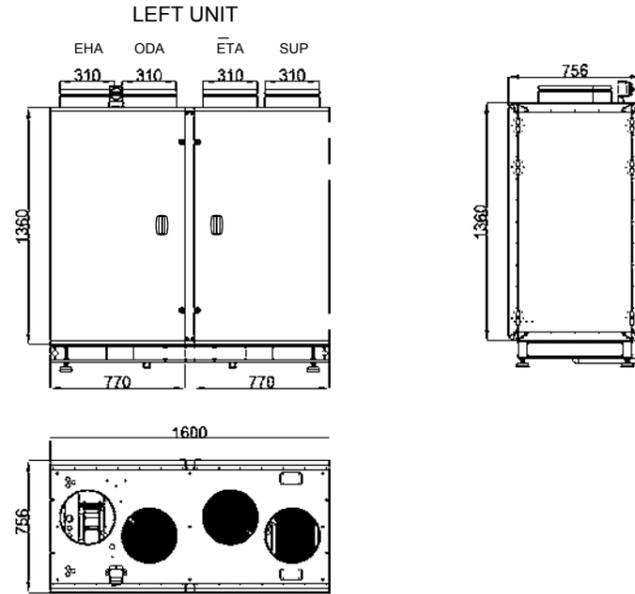
## ■ Elektrik Bilgileri

İletişim Bilgileri	BACnet, Modbus TCP/IP	
Besleme Gerilimi	400V 3N ~, 50 Hz	230V 1N ~, 50 Hz
Toplam Fan Gücü (W)	2 x 500 W	
Nominal Akım (A)	4.7/0/0	

(²)Nominal Debi, EN 308 Koşulları

(³)Nominal Debi, Gizli Isı dahil edilmiş.

## ■ ÖLÇÜLER



## ■ AKSESUARLAR

Elektrikli Ön Isıtıcı (Güç-W ve Akım-A)	Opsiyonel	1P, 2605W, 11.3A	3P, 3600W, 5.2/5.2/5.2(A)
Elektrikli Son Isıtıcı	Opsiyonel		3P, 4520W, 6.5/6.5/6.5(A)
Sulu Son Isıtıcı	Opsiyonel		
Sulu Soğutucu	Opsiyonel		
DX Batarya	Opsiyonel		
Kanal Bağlantı Damperi	-		
Dış Ortam Koruma Sacı	-		
Taze Hava Spigotu	-		
Egzoz Spigotu	-		
Drenaj Pompası	-		
Toplu Sifon	Opsiyonel		
Oda Kontrol Paneli Tip1	EVO ECO		
Oda Kontrol Paneli Tip2	EVO TOUCH		
Cloud Bağlantı Hakkı	Opsiyonel		
VOD Sensör CO2	Opsiyonel		
VOD Sensör RH%	Opsiyonel		
VOD Sensör VOC	Opsiyonel		
Sinyal Dönüştürücü	Opsiyonel		
Sabit Basınç Kiti	Opsiyonel		
Egzoz Filtresi ePM10 50%	Standart		
Taze Hava Filtresi (Ön Filtre/ePM10 55%)	Opsiyonel		
Taze Hava Filtresi ePM1 55%	Standart		
Taze Hava Filtresi ePM1 80%	Opsiyonel		

“Aksesuarlar ile ilgili daha geniş bilgiye **AKSESUARLAR** Bölümünde bulabilirsiniz.”

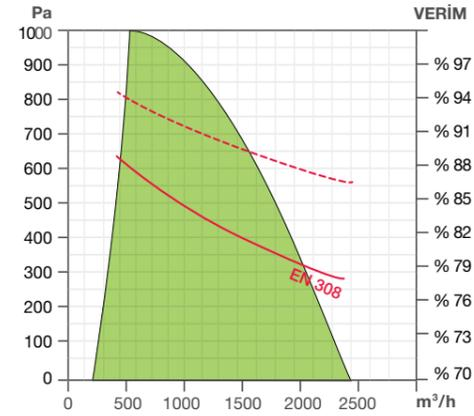


Güncel Tarihli Sertifikalarımız için: [www.aera.com.tr](http://www.aera.com.tr)

## EVO-C TOP 1800



## Performans Eğrisi



### ■ CİHAZ BİLGİLERİ

Eşanjör Tipi	Counterflow Plakalı
Fan Tipi	EC motorlu Plug Fan
ERP Uygunluğu	ERP 2018
Montaj Yeri	Tabana, İç Ortam
Montaj Pozisyonu	Dikey
Servis Yeri	Universal (Ön veya Arkadan)
Gövde Yapısı	50 mm Kaya Yünü İzolasyonlu, Çift Cidarlı

### ■ TEKNİK BİLGİLER

Minimum Hava Debisi (m³/h)	648
Nominal Hava Debisi (m³/h)	1800
Kuru Verim (²)	81%
Standart Verim (³)	81%
Ağırlık (kg)	357
EN 1886'ya Göre Gövde Özellikleri	T2/TB2/D2/L1
Taze Hava Filtresi	ISO ePM1 55% (F7)
Egzoz Filtresi	ISO ePM10 50% (M5)
Hava Sıcaklığı(°C)	-20 / +50
Kurulu Ortam Sıcaklığı (°C)	0 / +50
Koruma Sınıfı	IP31

### ■ Ses Bilgileri (2)

Üflemedeki Ses Seviyesi (dBA)	87 @1560 m³/h
Emişteki Ses Seviyesi (dBA)	68 @1560 m³/h
Çevreye Yayılan Ses 1m. Mesafede (dBA)	62 @1560 m³/h
Çevreye Yayılan Ses 3m. Mesafede (dBA)	52 @1560 m³/h
Çevreye Yayılan Ses 5m. Mesafede (dBA)	48 @1560 m³/h

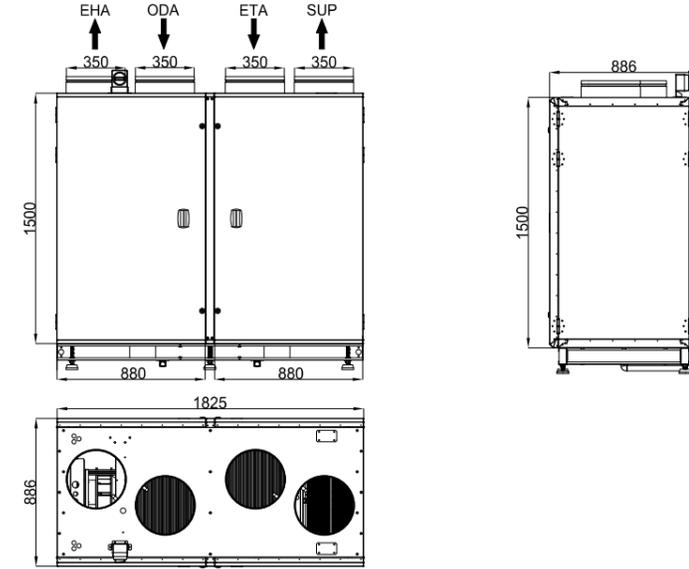
### ■ Elektrik Bilgileri

İletişim Bilgileri	BACnet, Modbus TCP/IP
Besleme Gerilimi	400V 3N ~, 50 Hz
Toplam Fan Gücü (W)	2 x 780 W
Nominal Akım (A)	3.4/3.4/0.8

(²)Nominal Debi, EN 308 Koşulları

(³)Nominal Debi, Gizli Isı dahil edilmiş.

### ■ ÖLÇÜLER



### ■ AKSESUARLAR

Elektrikli Ön Isıtıcı (Güç-W ve Akım-A)	Opsiyonel	3P, 6510W, 9.4/9.4/9.4(A)
Elektrikli Son Isıtıcı	Opsiyonel	3P, 6510W, 9.4/9.4/9.4(A)
Sulu Son Isıtıcı	Opsiyonel	
Sulu Soğutucu	Opsiyonel	
DX Batarya	Opsiyonel	
Kanal Bağlantı Damperi	-	
Dış Ortam Koruma Sacı	-	
Taze Hava Spigotu	-	
Egzoz Spigotu	-	
Drenaj Pompası	-	
Toplu Sifon	Opsiyonel	
Oda Kontrol Paneli Tip1	EVO ECO	
Oda Kontrol Paneli Tip2	EVO TOUCH	
Cloud Bağlantı Hakkı	Opsiyonel	
VOD Sensör CO2	Opsiyonel	
VOD Sensör RH%	Opsiyonel	
VOD Sensör VOC	Opsiyonel	
Sinyal Dönüştürücü	Opsiyonel	
Sabit Basınç Kiti	Opsiyonel	
Egzoz Filtresi ePM10 50%	Standart	
Taze Hava Filtresi (Ön Filtre/ePM10 55%)	Opsiyonel	
Taze Hava Filtresi ePM1 55%	Standart	
Taze Hava Filtresi ePM1 80%	Opsiyonel	

"Aksesuarlar ile ilgili daha geniş bilgiye **AKSESUARLAR** Bölümünde bulabilirsiniz."

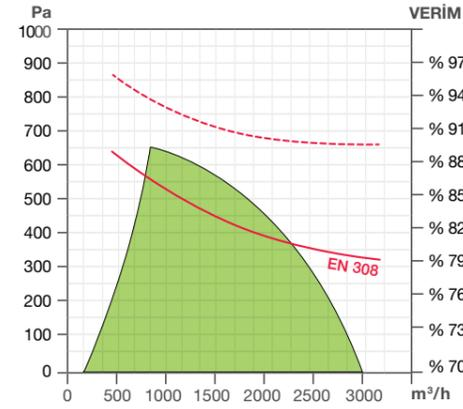


Güncel Tarihli Sertifikalarımız için: [www.aera.com.tr](http://www.aera.com.tr)

## EVO-C TOP 2500



## Performans Eğrisi



## ■ CİHAZ BİLGİLERİ

Eşanjör Tipi	Counterflow Plakalı
Fan Tipi	EC motorlu Plug Fan
ERP Uygunluğu	ERP 2018
Montaj Yeri	Tabana, İç Ortam
Montaj Pozisyonu	Dikey
Servis Yeri	Universal (Ön veya Arkadan)
Gövde Yapısı	50 mm Kaya Yünü İzolasyonlu, Çift Cidarlı

## ■ TEKNİK BİLGİLER

Minimum Hava Debisi (m³/h)	877
Nominal Hava Debisi (m³/h)	2500
Kuru Verim (²)	82.3%
Standart Verim (³)	82.3%
Ağırlık (kg)	427
EN 1886'ya Göre Gövde Özellikleri	T2/TB2/D2/L1
Taze Hava Filtresi	ISO ePM1 55% (F7)
Egzoz Filtresi	ISO ePM10 50% (M5)
Hava Sıcaklığı(°C)	-20 / +50
Kurulu Ortam Sıcaklığı (°C)	0 / +50
Koruma Sınıfı	IP31

## ■ Ses Bilgileri (2)

Üflemedeki Ses Seviyesi (dBA)	88 @2360 m³/h
Emişteki Ses Seviyesi (dBA)	69 @2360 m³/h
Çevreye Yayılan Ses 1m. Mesafede (dBA)	64 @2360 m³/h
Çevreye Yayılan Ses 3m. Mesafede (dBA)	54 @2360 m³/h
Çevreye Yayılan Ses 5m. Mesafede (dBA)	50 @2360 m³/h

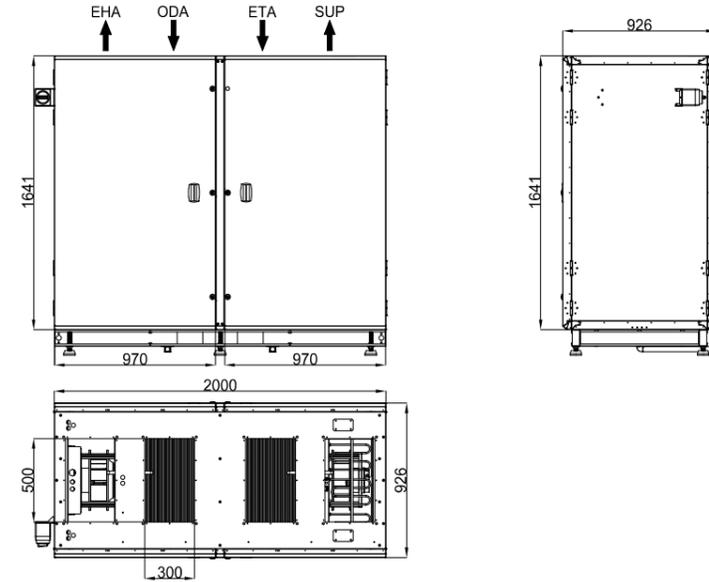
## ■ Elektrik Bilgileri

İletişim Bilgileri	BACnet, Modbus TCP/IP
Besleme Gerilimi	400V 3N ~, 50 Hz
Toplam Fan Gücü (W)	2 x 780 W
Nominal Akım (A)	3.4/3.4/0.8

(²)Nominal Debi, EN 308 Koşulları

(³)Nominal Debi, Gizli Isı dahil edilmiş.

## ■ ÖLÇÜLER



## ■ AKSESUARLAR

Elektrikli Ön Isıtıcı (Güç-W ve Akım-A)	Opsiyonel	3P, 9040W, 13/13/13(A)
Elektrikli Son Isıtıcı	Opsiyonel	3P, 9040W, 13/13/13(A)
Sulu Son Isıtıcı	Opsiyonel	
Sulu Soğutucu	Opsiyonel	
DX Batarya	Opsiyonel	
Kanal Bağlantı Damperi	-	
Dış Ortam Koruma Sacı	-	
Taze Hava Spigotu	-	
Egzoz Spigotu	-	
Drenaj Pompası	-	
Toplu Sifon	Opsiyonel	
Oda Kontrol Paneli Tip1	EVO ECO	
Oda Kontrol Paneli Tip2	EVO TOUCH	
Cloud Bağlantı Hakkı	Opsiyonel	
VOD Sensör CO2	Opsiyonel	
VOD Sensör RH%	Opsiyonel	
VOD Sensör VOC	Opsiyonel	
Sinyal Dönüştürücü	Opsiyonel	
Sabit Basınç Kiti	Opsiyonel	
Egzoz Filtresi ePM10 50%	Standart	
Taze Hava Filtresi (Ön Filtre/ePM10 55%)	Opsiyonel	
Taze Hava Filtresi ePM1 55%	Standart	
Taze Hava Filtresi ePM1 80%	Opsiyonel	

“Aksesuarlar ile ilgili daha geniş bilgiye **AKSESUARLAR** Bölümünde bulabilirsiniz.”

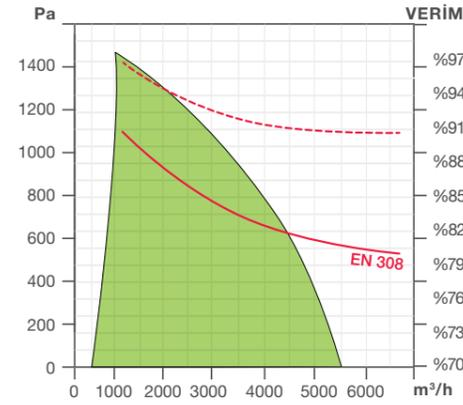


Güncel Tarihli Sertifikalarımız için: [www.aera.com.tr](http://www.aera.com.tr)

## EVO-C TOP 3500



## Performans Eğrisi



## ■ CİHAZ BİLGİLERİ

Eşanjör Tipi	Counterflow Plakalı
Fan Tipi	EC motorlu Plug Fan
ERP Uygunluğu	ERP 2018
Montaj Yeri	Tabana, İç Ortam
Montaj Pozisyonu	Dikey
Servis Yeri	Universal (Ön veya Arkadan)
Gövde Yapısı	50 mm Kaya Yünü İzolasyonlu, Çift Cidarlı

## ■ TEKNİK BİLGİLER

Minimum Hava Debisi (m³/h)	1215
Nominal Hava Debisi (m³/h)	3500
Kuru Verim (²)	82.5%
Standart Verim (³)	82.5%
Ağırlık (kg)	512
EN 1886'ya Göre Gövde Özellikleri	T2/TB2/D2/L1
Taze Hava Filtresi	ISO ePM1 55% (F7)
Egzoz Filtresi	ISO ePM10 50% (M5)
Hava Sıcaklığı(°C)	-20 / +50
Kurulu Ortam Sıcaklığı (°C)	0 / +50
Koruma Sınıfı	IP31

## ■ Ses Bilgileri (2)

Üflemedeki Ses Seviyesi (dBA)	89 @3100 m³/h
Emişteki Ses Seviyesi (dBA)	69 @3100 m³/h
Çevreye Yayılan Ses 1m. Mesafede (dBA)	66 @3100 m³/h
Çevreye Yayılan Ses 3m. Mesafede (dBA)	56 @3100 m³/h
Çevreye Yayılan Ses 5m. Mesafede (dBA)	52 @3100 m³/h

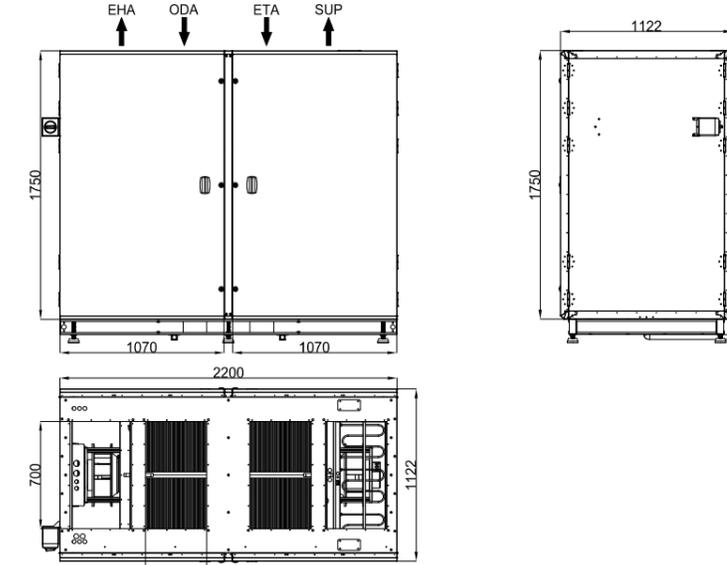
## ■ Elektrik Bilgileri

İletişim Bilgileri	BACnet, Modbus TCP/IP
Besleme Gerilimi	400V 3N ~, 50 Hz
Toplam Fan Gücü (W)	2 x 2500 W
Nominal Akım (A)	7.6/7.6/8

(²)Nominal Debi, EN 308 Koşulları

(³)Nominal Debi, Gizli Isı dahil edilmiş.

## ■ ÖLÇÜLER



## ■ AKSESUARLAR

Elektrikli Ön Isıtıcı (Güç-W ve Akım-A)	Opsiyonel	3P, 12650W, 18.3/18.3/18.3(A)
Elektrikli Son Isıtıcı	Opsiyonel	3P, 12650W, 18.3/18.3/18.3(A)
Sulu Son Isıtıcı	Opsiyonel	
Sulu Soğutucu	Opsiyonel	
DX Batarya	Opsiyonel	
Kanal Bağlantı Damperi	-	
Dış Ortam Koruma Sacı	-	
Taze Hava Spigotu	-	
Egzoz Spigotu	-	
Drenaj Pompası	-	
Toplu Sifon	Opsiyonel	
Oda Kontrol Paneli Tip1	EVO ECO	
Oda Kontrol Paneli Tip2	EVO TOUCH	
Cloud Bağlantı Hakkı	Opsiyonel	
VOD Sensör CO2	Opsiyonel	
VOD Sensör RH%	Opsiyonel	
VOD Sensör VOC	Opsiyonel	
Sinyal Dönüştürücü	Opsiyonel	
Sabit Basınç Kiti	Opsiyonel	
Egzoz Filtresi ePM10 50%	Standart	
Taze Hava Filtresi (Ön Filtre/ePM10 55%)	Opsiyonel	
Taze Hava Filtresi ePM1 55%	Standart	
Taze Hava Filtresi ePM1 80%	Opsiyonel	

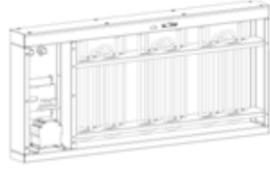
“Aksesuarlar ile ilgili daha geniş bilgiye **AKSESUARLAR** Bölümünde bulabilirsiniz.”



Güncel Tarihli Sertifikalarımız için: [www.aera.com.tr](http://www.aera.com.tr)

## ■ Elektrikli Ön Isıtıcı

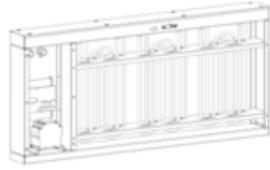
Dış hava sıcaklığının çok düşük olduğu durumlarda eşanjörde donmayı engellemek için kullanılır. SENSO kontrol ile birlikte tek kademe olarak kontrol edilirler. SENSO+ kontrol ile birlikte oransal sinyal ile kontrol edilir enerji tasarrufu sağlar.



Model	Isıtıcı Kapasitesi (kW)	Akım (A)	Kontrol
ET-PREH 850	3	12,9	Oransal
ET-PREH 1250	3,6	5,2	Oransal
ET-PREH 1800	6,5	9,4	Oransal
ET-PREH 2500	9	13	Oransal
ET-PREH 3500	12,5	18,3	Oransal

## ■ Elektrikli Son Isıtıcı


Üfleme sıcaklığının artırılması için kullanılır. İstenen oda sıcaklığı ya da üfleme sıcaklığına göre otomatik olarak çalışır. SENSO kontrol ile birlikte tek kademe olarak kontrol edilir. SENSO+ kontrol ile birlikte oransal sinyal ile kontrol edilir enerji tasarrufu sağlar.



Model	Isıtıcı Kapasitesi (kW)	Akım (A)	Kontrol
ET-POEH 850	3	12,9	Oransal
ET-POEH 1250	4,5	6,5	Oransal
ET-POEH 1800	6,5	9,4	Oransal
ET-POEH 2500	9	13	Oransal
ET-POEH 3500	12,5	18,3	Oransal

## ■ Sulu Son Isıtıcı

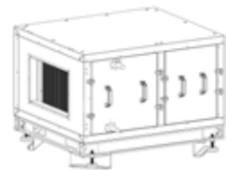
Üfleme sıcaklığının artırılması için kullanılır. İstenen oda sıcaklığı ya da üfleme sıcaklığına göre otomatik olarak çalışır. SENSO kontrol ile birlikte tek kademe olarak kontrol edilir. SENSO+ kontrol ile birlikte oransal sinyal ile kontrol edilir enerji tasarrufu sağlar.



Model	Isıtıcı Kapasitesi (kW)	Su Rejimi (°C)	Kontrol
VT-POWH 850	3	80-60	Oransal
VT-POWH 1250	4,5	80-60	Oransal
VT-POWH 1800	6,5	80-60	Oransal
VT-POWH 2500	9	80-60	Oransal
VT-POWH 3500	12,5	80-60	Oransal

## ■ Sulu Soğutucu

İç ortamın soğutulması amacı, sulu tip soğutma bataryaları aksesuar olarak bulunmaktadır. SENSO+ kontrol ile istenen üfleme ya da iç ortam sıcaklığına göre oransal kontrol edilir.



Model	Soğutucu Kapasitesi (kW)	Su Rejimi (°C)	Kontrol
VT-POWC 850	3,4	7-12	Oransal
VT-POWC 1250	7,3	7-12	Oransal
VT-POWC 1800	10,2	7-12	Oransal
VT-POWC 2500	12,9	7-12	Oransal
VT-POWC 3500	18,3	7-12	Oransal

## ■ Kanal Bağlantı Damperi

Motorlu damper, cihaz kapatıldığında kapanarak, hava kanalı yoluyla olabilecek kaçığı engeller. Cihaz içine ya da dışına yakılabilmektedir. Standart olarak Class 3 sızdırmazlık sınıfına sahiptir.

Model	Operasyon Süresi	Enerji Beslemesi
ET-DAMP 850	40...75 s	24C DC , yay geri dönüşlü
ET-DAMP 1250	40...75 s	24C DC , yay geri dönüşlü
ET-DAMP 1800	40...75 s	24C DC , yay geri dönüşlü
ET-DAMP 2500	40...75 s	24C DC , yay geri dönüşlü
ET-DAMP 3500	40...75 s	24C DC , yay geri dönüşlü

## ■ FİLTRE

Mevcut filtrelemeden daha hassas filtreleme istenen projelerde standart olarak tasarlanmıştır.



Model	Kod
Taze Hava filtresi ePM10 50%	ET850FAEPM10-50
	ET1250FAEPM10-50
	ET1800FAEPM10-50
	ET2500FAEPM10-50
	ET3500FAEPM10-50
Taze Hava filtresi ePM1 80%	ET850FAEPM1-80
	ET1250FAEPM1-80
	ET1800FAEPM1-80
	ET2500FAEPM1-80
	ET3500FAEPM1-80

## ■ EVO-ECO

SENSO+ kontrol kartlı cihazlarda kullanıcı ara yüzü olarak kullanılan Kullanıcı panelidir. 4x0.75 kablo ya da RJ-12 Jackı ile ana kontrol paneline bağlanır.



Model
EVO-ECO

## ■ EVO-TOUCH

SENSO+ kontrol kartlı cihazlarda kullanıcı ara yüzü olarak kullanılan dokunmatik tipteki kullanıcı panelidir. 4x0.75 kablo ya da RJ-12 Jackı ile ana kontrol paneline bağlanır.



Model
EVO-TOUCH

## ■VOD

İç ortamdaki kritik hacme ya da dönüş kanalına yerleştirilen, opsiyonel hava kalite sensörü (VOC veya CO<sub>2</sub>) ya da bağıl nem sensörü (RH%) sürekli olarak hava kalitesi ya da bağıl nem ölçümü gerçekleştirir. Bu değer kontrol üzerinde ayarlanan set değeri ile karşılaştırılarak EC fana fan devrini değiştirecek çalışma sinyali üretir. İç hava kalitesi istenen değerden düşük ya da bağıl nem istenen değerden yüksek ise fan devri ve dolayısıyla taze hava miktarı artırılır, istenen iç hava kalitesinden daha yüksek ya da bağıl nem miktarından daha düşük ise fan hızı ve taze hava hızı azaltılarak; taze havadan kaynaklanan ısıtma ya da soğutma yüklerinde önemli miktarlarda enerji tasarrufu sağlanır.



Model	Ölçüm	Montaj Yeri
VOD-VOC-RM	VOC	Oda
VOD-VOC-DUCT	VOC	Kanal
VOD-CO <sub>2</sub> -DUCT	CO <sub>2</sub>	Oda
VOD-CO <sub>2</sub> -RM	CO <sub>2</sub>	Kanal
VOD-RH-DUCT	RH%	Oda
VOD-RH-RM	RH%	Kanal
PS-MW	-	-

## ■CLOUD BAĞLANTISI

SENSO+ üzerindeki web sunucusu, internete bağlanarak, dünyanın herhangi bir yerindeki herhangi bir bilgisayar/tablet ya da cep telefonu üzerinden çalışma durumunu gösterme ve ayarlarda değişiklik yapma imkânı sağlamaktadır. Karmaşık ağ ayarlarına gerek duymadan, sadece internete bağlı bir ağ kablosu yardımı ile bu özellik aktifleştirilebilmektedir.



Model
SENSO+ CLOUD

## ■Sabit Basınç Kiti

Havalandırma sisteminin değişken hava debisi ihtiyacının karşılanması için kullanılır. SENSO+, üfleme hava kanalında yaratılan statik basınç değerini sürekli olarak ölçerek, sisteme tanımlanan değer ile karşılaştırarak EC fana fan devrini değiştirecek çalışma sinyali üretir. Kanal sistemindeki farklı hacimlerde bulunan VAV damperlerinin açılması ya da kısılması, projelendirilen değerden daha yüksek veya daha alçak olarak sonuçlanan cihaz dışı statik basınç ihtiyaçlarına, fanın çalışma eğrisi içerisinde, sabit basınç kontrolü ile cevap verilebilir, kanallarda oluşacak aşırı ses, farklı hacimlerdeki dengesiz hava debisi dağılımı engellenmiş olur.



Model
SENSO-CAP

## ■Sinyal Dönüştürücü

SENSO+ cihazları 3 VOD sensörüne kadar bağlantı imkanı vererek gerek farklı gaz ölçümlerini, gerekse de farklı hacimlerdeki gazın ölçümünü yaparak, klima santralinin kapasitesini bu değerlere göre değiştirebilmektedir. Sinyal Dönüştürücü ile, 3 farklı tipte, her tip için 6'ya kadar ölçüm ya da 18 farklı ölçüm hacminden alınan değer ile klima santral kapasitesinin kontrolünü sağlamaktadır.



Model
SENSO+ SK

## ■TOPLU SIFON

Isı geri kazanım bölümlerinde egzoz havasındaki yoğuşma sonucu ya da soğutma bataryalarındaki yoğuşma sonucu oluşan suyun atılması için kullanılır. Hem negatif hem de pozitif basınç altında çalışabilmektedir.



Model
SIPH

## ■Drenaj Pompası

Cihazlarda eşanjör ya da batarya hücresinde oluşacak yoğuşmanın doğal eğimle atılmasının mümkün olmadığı durumlarda kullanılır.



Model	Maksimum Debi (l/h)	Maksimum Basma Yüksekliği (m)	Maksimum Emme Yüksekliği (m)	Enerji Beslemesi
DP 01	13	10	1,5	230 V, 50/60 Hz
DP 02	40	10	2	230 V, 50/60 Hz

# EVO-R TOP

## DİK TIP KOMPAKT KLİMA SANTRALI

Taze hava ihtiyacı yüksek ve kalitesi düşük havanın uzaklaştırılması istenen mekanlarda, **SORPTION** ısı geri kazanım rotoru sayesinde yüksek sıcaklık ve nem verimliliğine sahip, otomasyonu üzerinde, sessiz ve tak-çalıştır, üstten kanal bağlantıları ile küçük hacimlere sığdırılabilecek şekilde tasarlanmış kompakt yapıdaki klima santralleridir.

Bina içinde iklimlendirme için ayrılan mekanik hacimleri yaklaşık **%40** azaltarak ya da dolap içlerine gizlenerek ticari yaşam alanlarının önemli ölçüde arttırılmasına olanak sağlar.



### GÖVDE

- AZ 150 Aluzinc iç sac,
- RAL boyalı galvaniz dış sac,
- 70 kg/m<sup>3</sup> yoğunlukta kaya yünü izolasyon,
- 50 mm kaya yünü kalınlığı,
- T2 ısıl geçirgenlik, TB2 ısıl köprüleme sınıfı
- Yüksek hava sızdırmazlığı,

### EŞANJÖR

- Nominal debilerde **%89** entalpi verimine ulaşabilen **SORPTION** tip ısı geri kazanım rotoru.
- 0-100 oransal rotor hız kontrol birimi
- Free cooling,
- Taze hava ve egzoz hava akışları arasında yüksek sızdırmazlık,

### FAN

- Aerodinamik verimliliği yüksek, ses seviyeleri ve enerji tüketimi düşük, IE4 verim sınıfı EC motorlu plug fanlar,
- ECO-DESIGN kriterlerine uygun fan seçimi
- Frekans kontrolü üzerinde DC motor teknolojisine sahip AC beslemeli,



- 480-10000 m<sup>3</sup>/h debi aralığında optimize edilmiş 4 farklı model,
- Bina içi yerleşime uygun çift cidarlı kompakt dik tip tasarım,
- Tüm modeller için standart kapıdan geçebilecek bölünebilir gövde yapısı ile mekanik hacimlere kolay ulaşım.
- Düşük işletme maliyeti uygulamaları için ideal çözüm,
- Düşük iç basınç kaybı,
- Cihaz dışı kanal tipi elektrikli ön ısıtıcı, elektrikli/sulu son ısıtıcı, sulu opsiyonu,
- Cihaz dışı kanal tipi sulu veya DX soğutucu modülü opsiyonu,
- Sorption tip ısı geri kazanım rotoru ile yüksek sıcaklık ve yüksek nem verimi,
- Web tabanlı ve pratik seçim yazılımı, [www.aeraselect.com](http://www.aeraselect.com)
- Revit ve MagiCad uygulamalar için BIM dosyaları,

### FİLTRE

- ECO-DESIGN gereksinimi olan taze hava tarafında ePM1 55% (F7) sınıfı, egzoz tarafında ise ePM10 50% (M5) filtreler standart,
- Dinamik filtre kirlilik ölçümü,
- Opsiyonel ePM1 %80 (F9) filtre kullanımı,

### PLUG-PLAY

- Entegre otomasyon,
- Basit kurulum,
- Hızlı devreye alma,
- Üç parçaya bölünebilir kasa ve mekanik hacimlere kolay ulaşım imkanı

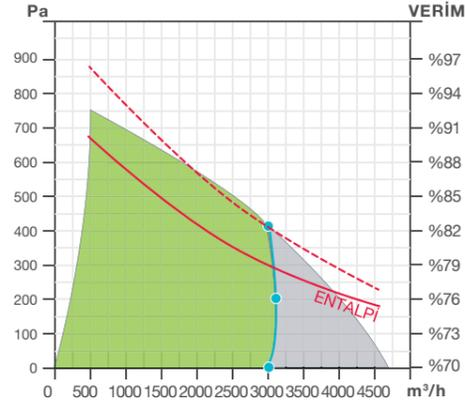
### CONTROL & YAZILIM

- Sabit debi (CAV), Sabit basınç (VAV) ve talep kontrollü (DCV) havalandırma seçenekleri,
- Opsiyonel iç hava kalite kontrolü,
- Sıcaklık kontrolü,
- Opsiyonel nem kontrolü,
- Standart Bacnet IP veya Modbus TCP/IP BMS bağlantı,
- Yangın ihbar panosu ile kuru kontakt haberleşme

## EVO-R TOP 30



## Performans Eğrisi



### ■ CİHAZ BİLGİLERİ

Eşanjör Tipi	Rotorlu, Adsorption (SO)
Fan Tipi	EC motorlu Plug Fan
ERP Uygunluğu	ERP 2018
Montaj Yeri	Tabana, İç Ortam
Montaj Pozisyonu	Dikey
Servis Yeri	Universal (Ön veya Arkadan)
Gövde Yapısı	50 mm Kaya Yünü İzolasyonlu, Çift Cidarlı

### ■ TEKNİK BİLGİLER

Minimum Hava Debisi (m³/h)	480
Nominal Hava Debisi (m³/h)	3000
Kuru Verim (²)	79%
Standart Verim (³)	81%
Ağırlık (kg)	
EN 1886'ya Göre Gövde Özellikleri	T2/TB2/D2/L1
Taze Hava Filtresi	ISO ePM1 55% (F7)
Egzoz Filtresi	ISO ePM10 50% (M5)
Hava Sıcaklığı(°C)	-20 / +50
Kurulu Ortam Sıcaklığı (°C)	0 / +50
Koruma Sınıfı	IP31

### ■ Ses Bilgileri (2)

Üflemedeki Ses Seviyesi (dBA)	74 @3080 m³/h
Emişteki Ses Seviyesi (dBA)	65 @3080 m³/h
Çevreye Yayılan Ses 1m. Mesafede (dBA)	48 @3080 m³/h
Çevreye Yayılan Ses 3m. Mesafede (dBA)	38 @3080 m³/h
Çevreye Yayılan Ses 5m. Mesafede (dBA)	34 @3080 m³/h

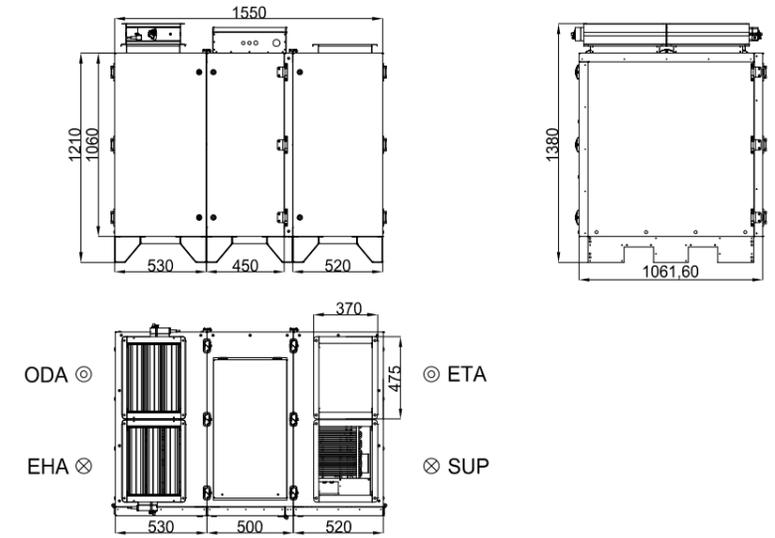
### ■ Elektrik Bilgileri

İletişim Bilgileri	BACnet, Modbus TCP/IP
Besleme Gerilimi	400V 3N ~, 50 Hz
Toplam Fan Gücü (W)	2 x 1500 W
Nominal Akım (A)	4.6/4.6/6.3

(²)Nominal Debi, EN 308 Koşulları

(³)Nominal Debi, Gizli Isı dahil edilmiş.

### ■ ÖLÇÜLER



### ■ AKSESUARLAR

Elektrikli Ön Isıtıcı (Güç-W ve Akım-A)	Opsiyonel	3P, 9000W,13/13/13(A)
Elektrikli Son Isıtıcı	Opsiyonel	3P, 9000W,13/13/13(A)
Sulu Son Isıtıcı	Opsiyonel	
Sulu Soğutucu	Opsiyonel	
DX Batarya	Opsiyonel	
Kanal Bağlantı Damperi	-	
Dış Ortam Koruma Sacı	-	
Taze Hava Spigotu	-	
Egzoz Spigotu	-	
Drenaj Pompası	-	
Toplu Sifon	Opsiyonel	
Oda Kontrol Paneli Tip1	EVO ECO	
Oda Kontrol Paneli Tip2	EVO TOUCH	
Cloud Bağlantı Hakkı	Opsiyonel	
VOD Sensör CO2	Opsiyonel	
VOD Sensör RH%	Opsiyonel	
VOD Sensör VOC	Opsiyonel	
Sinyal Dönüştürücü	Opsiyonel	
Sabit Basınç Kiti	Opsiyonel	
Egzoz Filtresi ePM10 50%	Standart	
Taze Hava Filtresi (Ön Filtre/ePM10 55%)	Opsiyonel	
Taze Hava Filtresi ePM1 55%	Standart	
Taze Hava Filtresi ePM1 80%	Opsiyonel	

"Aksesuarlar ile ilgili daha geniş bilgiye **AKSESUARLAR** Bölümünde bulabilirsiniz."

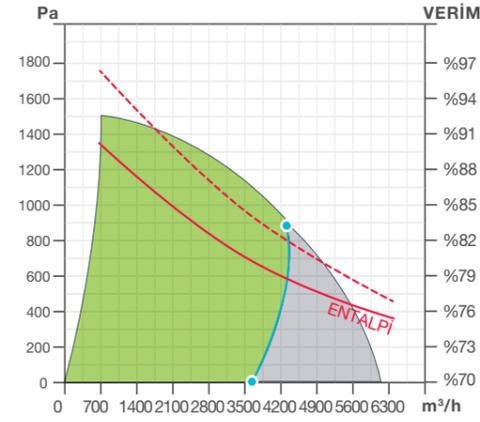


Güncel Tarihli Sertifikalarımız için: [www.aera.com.tr](http://www.aera.com.tr)

## EVO-R TOP 40



## Performans Eğrisi



### ■ CİHAZ BİLGİLERİ

Eşanjör Tipi	Rotorlu, Adsorption (SO)
Fan Tipi	EC motorlu Plug Fan
ERP Uygunluğu	ERP 2018
Montaj Yeri	Tabana, İç Ortam
Montaj Pozisyonu	Dikey
Servis Yeri	Universal (Ön veya Arkadan)
Gövde Yapısı	50 mm Kaya Yünü İzolasyonlu, Çift Cidarlı

### ■ TEKNİK BİLGİLER

Minimum Hava Debisi (m³/h)	670
Nominal Hava Debisi (m³/h)	4000
Kuru Verim (²)	80%
Standart Verim (³)	82%
Ağırlık (kg)	
EN 1886'ya Göre Gövde Özellikleri	T2/TB2/D2/L1
Taze Hava Filtresi	ISO ePM1 55% (F7)
Egzoz Filtresi	ISO ePM10 50% (M5)
Hava Sıcaklığı(°C)	-20 / +50
Kurulu Ortam Sıcaklığı (°C)	0 / +50
Koruma Sınıfı	IP31

### ■ Ses Bilgileri (2)

Üflemedeki Ses Seviyesi (dBA)	81 @4140 m³/h
Emişteki Ses Seviyesi (dBA)	73 @4140 m³/h
Çevreye Yayılan Ses 1m. Mesafede (dBA)	54 @4140 m³/h
Çevreye Yayılan Ses 3m. Mesafede (dBA)	45 @4140 m³/h
Çevreye Yayılan Ses 5m. Mesafede (dBA)	40 @4140 m³/h

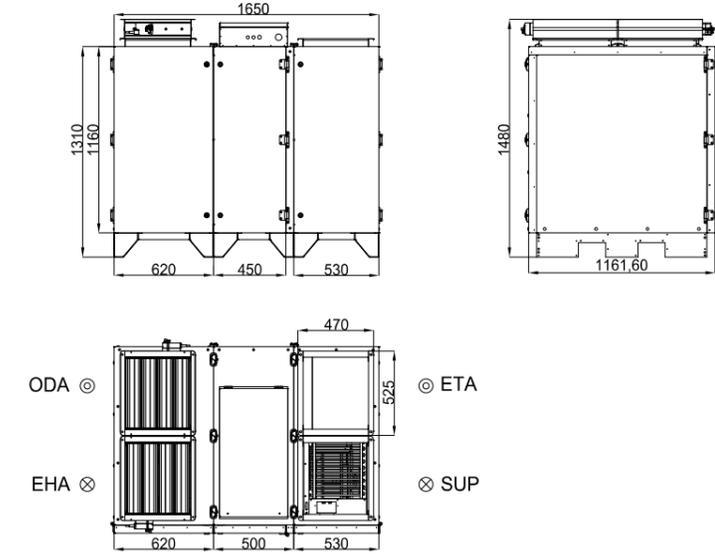
### ■ Elektrik Bilgileri

İletişim Bilgileri	BACnet, Modbus TCP/IP
Besleme Gerilimi	400V 3N ~, 50 Hz
Toplam Fan Gücü (W)	2 x 2500 W
Nominal Akım (A)	7.6/7.6/9.4

(²)Nominal Debi, EN 308 Koşulları

(³)Nominal Debi, Gizli Isı dahil edilmiş.

### ■ ÖLÇÜLER



### ■ AKSESUARLAR

Elektrikli Ön Isıtıcı (Güç-W ve Akım-A)	Opsiyonel	3P, 13500W, 19.5/19.5/19.5(A)
Elektrikli Son Isıtıcı	Opsiyonel	3P, 13500W, 19.5/19.5/19.5(A)
Sulu Son Isıtıcı	Opsiyonel	
Sulu Soğutucu	Opsiyonel	
DX Batarya	Opsiyonel	
Kanal Bağlantı Damperi	Opsiyonel	
Dış Ortam Koruma Sacı	-	
Taze Hava Spigotu	-	
Egzoz Spigotu	-	
Drenaj Pompası	-	
Toplu Sifon	-	
Oda Kontrol Paneli Tip1	EVO ECO	
Oda Kontrol Paneli Tip2	EVO TOUCH	
Cloud Bağlantı Hakkı	Opsiyonel	
VOD Sensör CO2	Opsiyonel	
VOD Sensör RH%	Opsiyonel	
VOD Sensör VOC	Opsiyonel	
Sinyal Dönüştürücü	Opsiyonel	
Sabit Basınç Kiti	Opsiyonel	
Egzoz Filtresi ePM10 50%	Standart	
Taze Hava Filtresi (Ön Filtre/ePM10 55%)	Opsiyonel	
Taze Hava Filtresi ePM1 55%	Standart	
Taze Hava Filtresi ePM1 80%	Opsiyonel	

“Aksesuarlar ile ilgili daha geniş bilgiye **AKSESUARLAR** Bölümünde bulabilirsiniz.”

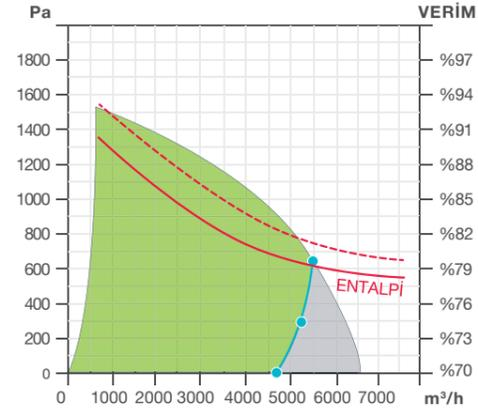


Güncel Tarihli Sertifikalarımız için: [www.aera.com.tr](http://www.aera.com.tr)

## EVO-R TOP 50



## Performans Eğrisi



### ■ CİHAZ BİLGİLERİ

Eşanjör Tipi	Rotorlu, Adsorption (SO)
Fan Tipi	EC motorlu Plug Fan
ERP Uygunluğu	ERP 2018
Montaj Yeri	Tabana, İç Ortam
Montaj Pozisyonu	Dikey
Servis Yeri	Universal (Ön veya Arkadan)
Gövde Yapısı	50 mm Kaya Yünü İzolasyonlu, Çift Cidarlı

### ■ TEKNİK BİLGİLER

Minimum Hava Debisi (m³/h)	730
Nominal Hava Debisi (m³/h)	5000
Kuru Verim (²)	80%
Standart Verim (³)	82%
Ağırlık (kg)	
EN 1886'ya Göre Gövde Özellikleri	T2/TB2/D2/L1
Taze Hava Filtresi	ISO ePM1 55% (F7)
Egzoz Filtresi	ISO ePM10 50% (M5)
Hava Sıcaklığı(°C)	-20 / +50
Kurulu Ortam Sıcaklığı (°C)	0 / +50
Koruma Sınıfı	IP31

### ■ Ses Bilgileri (2)

Üflemedeki Ses Seviyesi (dBA)	75 @5470 m³/h
Emişteki Ses Seviyesi (dBA)	65 @5470 m³/h
Çevreye Yayılan Ses 1m. Mesafede (dBA)	49 @5470 m³/h
Çevreye Yayılan Ses 3m. Mesafede (dBA)	40 @5470 m³/h
Çevreye Yayılan Ses 5m. Mesafede (dBA)	35 @5470 m³/h

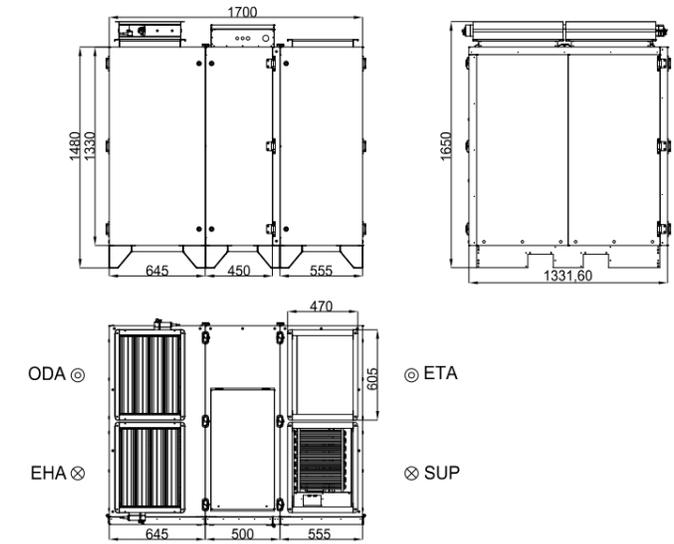
### ■ Elektrik Bilgileri

İletişim Bilgileri	BACnet, Modbus TCP/IP
Besleme Gerilimi	400V 3N ~, 50 Hz
Toplam Fan Gücü (W)	2 x 2500 W
Nominal Akım (A)	7.6/7.6/9.4

(²)Nominal Debi, EN 308 Koşulları

(³)Nominal Debi, Gizli Isı dahil edilmiş.

### ■ ÖLÇÜLER



### ■ AKSESUARLAR

Elektrikli Ön Isıtıcı (Güç-W ve Akım-A)	Opsiyonel	3P, 18000W, 26/26/26(A)
Elektrikli Son Isıtıcı	Opsiyonel	3P, 18000W,26/26/26(A)
Sulu Son Isıtıcı	Opsiyonel	
Sulu Soğutucu	Opsiyonel	
DX Batarya	Opsiyonel	
Kanal Bağlantı Damperi	Opsiyonel	
Dış Ortam Koruma Sacı	-	
Taze Hava Spigotu	-	
Egzoz Spigotu	-	
Drenaj Pompası	-	
Toplu Sifon	-	
Oda Kontrol Paneli Tip1	EVO ECO	
Oda Kontrol Paneli Tip2	EVO TOUCH	
Cloud Bağlantı Hakkı	Opsiyonel	
VOD Sensör CO2	Opsiyonel	
VOD Sensör RH%	Opsiyonel	
VOD Sensör VOC	Opsiyonel	
Sinyal Dönüştürücü	Opsiyonel	
Sabit Basınç Kiti	Opsiyonel	
Egzoz Filtresi ePM10 50%	Standart	
Taze Hava Filtresi (Ön Filtre/ePM10 55%)	Opsiyonel	
Taze Hava Filtresi ePM1 55%	Standart	
Taze Hava Filtresi ePM1 80%	Opsiyonel	

"Aksesuarlar ile ilgili daha geniş bilgiye **AKSESUARLAR** Bölümünde bulabilirsiniz."

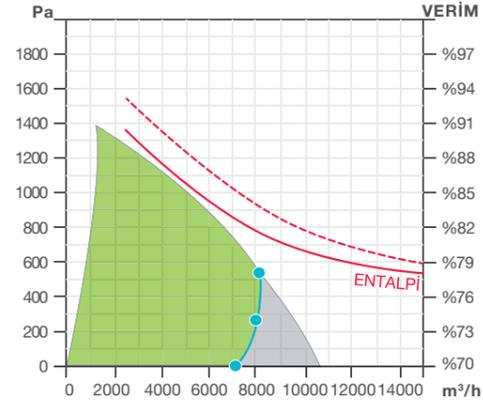


Güncel Tarihli Sertifikalarımız için: [www.aera.com.tr](http://www.aera.com.tr)

## EVO-R TOP 75



## Performans Eğrisi



### ■ CİHAZ BİLGİLERİ

Eşanjör Tipi	Rotorlu, Adsorption (SO)
Fan Tipi	EC motorlu Plug Fan
ERP Uygunluğu	ERP 2018
Montaj Yeri	Tabana, İç Ortam
Montaj Pozisyonu	Dikey
Servis Yeri	Universal (Ön veya Arkadan)
Gövde Yapısı	50 mm Kaya Yünü İzolasyonlu, Çift Cidarlı

### ■ TEKNİK BİLGİLER

Minimum Hava Debisi (m³/h)	1240
Nominal Hava Debisi (m³/h)	7500
Kuru Verim (²)	79%
Standart Verim (³)	81%
Ağırlık (kg)	
EN 1886'ya Göre Gövde Özellikleri	T2/TB2/D2/L1
Taze Hava Filtresi	ISO ePM1 55% (F7)
Egzoz Filtresi	ISO ePM10 50% (M5)
Hava Sıcaklığı(°C)	-20 / +50
Kurulu Ortam Sıcaklığı (°C)	0 / +50
Koruma Sınıfı	IP31

### ■ Ses Bilgileri (2)

Üflemedeki Ses Seviyesi (dBA)	84 @7800 m³/h
Emişteki Ses Seviyesi (dBA)	76 @7800 m³/h
Çevreye Yayılan Ses 1m. Mesafede (dBA)	59 @7800 m³/h
Çevreye Yayılan Ses 3m. Mesafede (dBA)	50 @7800 m³/h
Çevreye Yayılan Ses 5m. Mesafede (dBA)	45 @7800 m³/h

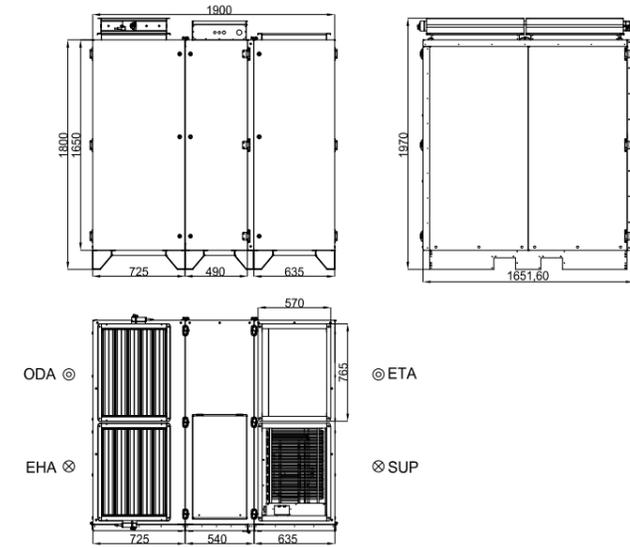
### ■ Elektrik Bilgileri

İletişim Bilgileri	BACnet, Modbus TCP/IP
Besleme Gerilimi	400V 3N ~, 50 Hz
Toplam Fan Gücü (W)	2 x 3600 W
Nominal Akım (A)	11/11/12.9

(²)Nominal Debi, EN 308 Koşulları

(³)Nominal Debi, Gizli Isı dahil edilmiş.

### ■ ÖLÇÜLER



### ■ AKSESUARLAR

Elektrikli Ön Isıtıcı (Güç-W ve Akım-A)	Opsiyonel	3P, 22500W, 32.5/32.5/32.5(A)
Elektrikli Son Isıtıcı	Opsiyonel	3P, 22500W, 32.5/32.5/32.5(A)
Sulu Son Isıtıcı	Opsiyonel	
Sulu Soğutucu	Opsiyonel	
DX Batarya	Opsiyonel	
Kanal Bağlantı Damperi	Opsiyonel	
Dış Ortam Koruma Sacı	-	
Taze Hava Spigotu	-	
Egzoz Spigotu	-	
Drenaj Pompası	-	
Toplu Sifon	-	
Oda Kontrol Paneli Tip1	EVO ECO	
Oda Kontrol Paneli Tip2	EVO TOUCH	
Cloud Bağlantı Hakkı	Opsiyonel	
VOD Sensör CO2	Opsiyonel	
VOD Sensör RH%	Opsiyonel	
VOD Sensör VOC	Opsiyonel	
Sinyal Dönüştürücü	Opsiyonel	
Sabit Basınç Kiti	Opsiyonel	
Egzoz Filtresi ePM10 50%	Standart	
Taze Hava Filtresi (Ön Filtre/ePM10 55%)	Opsiyonel	
Taze Hava Filtresi ePM1 55%	Standart	
Taze Hava Filtresi ePM1 80%	Opsiyonel	

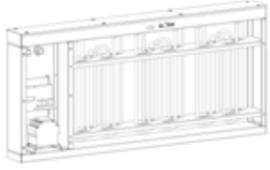
"Aksesuarlar ile ilgili daha geniş bilgiye **AKSESUARLAR** Bölümünde bulabilirsiniz."



Güncel Tarihli Sertifikalarımız için: [www.aera.com.tr](http://www.aera.com.tr)

## ■ Elektrikli Ön Isıtıcı

Dış hava sıcaklığının çok düşük olduğu durumlarda eşanjörde donmayı engellemek için kullanılır. SENSO kontrol ile birlikte tek kademe olarak kontrol edilirler. SENSO+ kontrol ile birlikte oransal sinyal ile kontrol edilir enerji tasarrufu sağlar.



Model	Isıtıcı Kapasitesi (kW)	Akım (A)	Kontrol
ET-PREH 30	7,5	10,5	Oransal
ET-PREH 40	9	12,6	Oransal
ET-PREH 50	9	12,6	Oransal
ET-PREH 75	12	16,8	Oransal

## ■ Elektrikli Son Isıtıcı

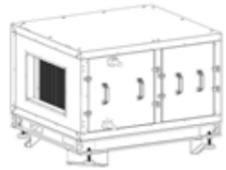
Üfleme sıcaklığının artırılması için kullanılır. İstenen oda sıcaklığı ya da üfleme sıcaklığına göre otomatik olarak çalışır. SENSO kontrol ile birlikte tek kademe olarak kontrol edilir. SENSO+ kontrol ile birlikte oransal sinyal ile kontrol edilir enerji tasarrufu sağlar.



Model	Isıtıcı Kapasitesi (kW)	Akım (A)	Kontrol
ET-PREH 30	7,5	10,5	Oransal
ET-PREH 40	9	12,6	Oransal
ET-PREH 50	9	12,6	Oransal
ET-PREH 75	12	16,8	Oransal

## ■ Sulu Son Isıtıcı

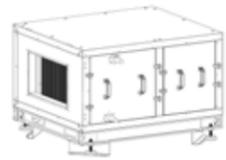
Üfleme sıcaklığının artırılması için kullanılır. İstenen oda sıcaklığı ya da üfleme sıcaklığına göre otomatik olarak çalışır. SENSO kontrol ile birlikte tek kademe olarak kontrol edilir. SENSO+ kontrol ile birlikte oransal sinyal ile kontrol edilir enerji tasarrufu sağlar.



Model	Isıtıcı Kapasitesi (kW)	Su Rejimi (°C)	Kontrol
ET-POWH 30	7,5	80-60	Oransal
ET-POWH 40	9	80-60	Oransal
ET-POWH 50	9	80-60	Oransal
ET-POWH 75	12	80-60	Oransal

## ■ Sulu Soğutucu

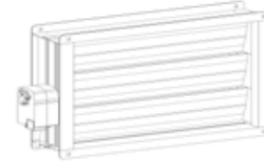
İç ortamın soğutulması amacı, sulu tip soğutma bataryaları aksesuar olarak bulunmaktadır. SENSO+ kontrol ile istenen üfleme ya da iç ortam sıcaklığına göre oransal kontrol edilir.



Model	Isıtıcı Kapasitesi (kW)	Su Rejimi (°C)	Kontrol
ET-KR 30	6	7-12	Oransal
ET-KR 40	6	7-12	Oransal
ET-KR 50	9	7-12	Oransal
ET-KR 75	12	7-12	Oransal

## ■ Kanal Bağlantı Damperi


Motorlu damper, cihaz kapatıldığında kapanarak, hava kanalı yoluyla olabilecek kaçığı engeller. Cihaz içine ya da dışına yakılabilmektedir. Standart olarak Class 3 sızdırmazlık sınıfına sahiptir.



Model	Operasyon Süresi	Enerji Beslemesi
ET-DAMP 30	40...75 s	24C DC , yay geri dönüşlü
ET-DAMP 40	40...75 s	24C DC , yay geri dönüşlü
ET-DAMP 50	40...75 s	24C DC , yay geri dönüşlü
ET-DAMP 75	40...75 s	24C DC , yay geri dönüşlü

## ■ FİLTRE

Mevcut filtrelemeden daha hassas filtreleme istenen projelerde standart olarak tasarlanmıştır.



Model	Kod
Taze Hava filtresi ePM10 50%	ET30FAEPM10-50
	ET40FAEPM10-50
	ET50FAEPM10-50
	ET70FAEPM10-50
Taze Hava filtresi ePM1 80%	ET30FAEPM1-80
	ET40FAEPM1-80
	ET50FAEPM1-80
	ET70FAEPM1-80

## ■ EVO-ECO

SENSO+ kontrol kartlı cihazlarda kullanıcı ara yüzü olarak kullanılan Kullanıcı panelidir. 4x0.75 kablo ya da RJ-12 Jackı ile ana kontrol paneline bağlanır.



Model
EVO-ECO

## ■ EVO-TOUCH

SENSO+ kontrol kartlı cihazlarda kullanıcı ara yüzü olarak kullanılan dokunmatik tipteki kullanıcı panelidir. 4x0.75 kablo ya da RJ-12 Jackı ile ana kontrol paneline bağlanır.



Model
EVO-TOUCH

## ■VOD

İç ortamdaki kritik hacme ya da dönüş kanalına yerleştirilen, opsiyonel hava kalite sensörü (VOC veya CO<sub>2</sub>) ya da bağıl nem sensörü (RH%) sürekli olarak hava kalitesi ya da bağıl nem ölçümü gerçekleştirir. Bu değer kontrol üzerinde ayarlanan set değeri ile karşılaştırılarak EC fana fan devrini değiştirecek çalışma sinyali üretir. İç hava kalitesi istenen değerden düşük ya da bağıl nem istenen değerden yüksek ise fan devri ve dolayısıyla taze hava miktarı artırılır, istenen iç hava kalitesinden daha yüksek ya da bağıl nem miktarından daha düşük ise fan hızı ve taze hava hızı azaltılarak; taze havadan kaynaklanan ısıtma ya da soğutma yüklerinde önemli miktarlarda enerji tasarrufu sağlanır.



Model	Ölçüm	Montaj Yeri
VOD-VOC-RM	VOC	Oda
VOD-VOC-DUCT	VOC	Kanal
VOD-CO <sub>2</sub> -DUCT	CO <sub>2</sub>	Oda
VOD-CO <sub>2</sub> -RM	CO <sub>2</sub>	Kanal
VOD-RH-DUCT	RH%	Oda
VOD-RH-RM	RH%	Kanal
PS-MW	-	-

## ■CLOUD BAĞLANTISI

SENSO+ üzerindeki web sunucusu, internete bağlanarak, dünyanın herhangi bir yerindeki herhangi bir bilgisayar/tablet ya da cep telefonu üzerinden çalışma durumunu gösterme ve ayarlarda değişiklik yapma imkânı sağlamaktadır. Karmaşık ağ ayarlarına gerek duymadan, sadece internete bağlı bir ağ kablosu yardımı ile bu özellik aktifleştirilebilmektedir.



Model
SENSO+ CLOUD

## ■Sabit Basınç Kiti

Havalandırma sisteminin değişken hava debisi ihtiyacının karşılanması için kullanılır. SENSO+, üfleme hava kanalında yaratılan statik basınç değerini sürekli olarak ölçerek, sisteme tanımlanan değer ile karşılaştırarak EC fana fan devrini değiştirecek çalışma sinyali üretir. Kanal sistemindeki farklı hacimlerde bulunan VAV damperlerinin açılması ya da kısılması, projelendirilen değerden daha yüksek veya daha alçak olarak sonuçlanan cihaz dışı statik basınç ihtiyaçlarına, fanın çalışma eğrisi içerisinde, sabit basınç kontrolü ile cevap verilebilir, kanallarda oluşacak aşırı ses, farklı hacimlerdeki dengesiz hava debisi dağılımı engellenmiş olur.



Model
SENSO-CAP

## ■Sinyal Dönüştürücü

SENSO+ cihazları 3 VOD sensörüne kadar bağlantı imkanı vererek gerek farklı gaz ölçümlerini, gerekse de farklı hacimlerdeki gazın ölçümünü yaparak, klima santralinin kapasitesini bu değerlere göre değiştirebilmektedir. Sinyal Dönüştürücü ile, 3 farklı tipte, her tip için 6'ya kadar ölçüm ya da 18 farklı ölçüm hacminden alınan değer ile klima santral kapasitesinin kontrolünü sağlamaktadır.



Model
SENSO+ SK

## ■TOPLU SIFON

Isı geri kazanım bölümlerinde egzoz havasındaki yoğuşma sonucu ya da soğutma bataryalarındaki yoğuşma sonucu oluşan suyun atılması için kullanılır. Hem negatif hem de pozitif basınç altında çalışabilmektedir.



Model
SIPH

## ■Drenaj Pompası

Cihazlarda eşanjör ya da batarya hücresinde oluşacak yoğuşmanın doğal eğimle atılmasının mümkün olmadığı durumlarda kullanılır.



Model	Maksimum Debi (l/h)	Maksimum Basma Yüksekliği (m)	Maksimum Emme Yüksekliği (m)	Enerji Beslemesi
DP 01	13	10	1,5	230 V, 50/60 Hz
DP 02	40	10	2	230 V, 50/60 Hz





**AERA Air Conditioning Ventilation  
Technologies Corporation**

**Factory I:** 14. Cadde, No:13, Pancar OSB

**Factory II:** 3. Cadde, No:13, Pancar OSB

Torbali/İzmir-Türkiye, +90 232 799 01 11

**E-mail:** sales@aera.com.tr

**Sales Headoffice:** Özdemir Sok. Kurtuluş Apt. No: 5  
Kadıköy/İstanbul-Türkiye, +90 216 504 76 86



aera.com.tr